



Πανεπιστήμιο Δυτικής Αττικής

Σχολή Διοίκησης και Οικονομίας

Τμήμα: Λογιστικής και Χρηματοοικονομικής

ΠΤΥΧΙΑΚΗ ΕΡΓΑΣΙΑ

Ανάλυση Χρηματοοικονομικών Καταστάσεων της
Αεροπορικής Εταιρείας <<Aegean Airlines>>

Για τα έτη 2005 έως 2016

Bachelor Thesis

Financial Analysis of Aegean Airlines from 2005 till 2016

Φοιτητής : Δημήτριος Γαϊτανίδης

Επιβλέπων Καθηγήτρια: Ευαγγελία Κοσσιέρη

ΔΗΛΩΣΗ ΣΥΓΓΡΑΦΕΑ ΠΤΥΧΙΑΚΗΣ ΕΡΓΑΣΙΑΣ

Ο/Η κάτωθι υπογεγραμμένος/η Δημήτριος Γαϊτανίδης, του Ευφραίου, φοιτητής του Τμήματος Σ.Α.Ο. Ποσοτικής και Χρηματοοικονομικής του Πανεπιστημίου Δυτικής Αττικής, πριν αναλάβω την εκπόνηση της Πτυχιακής Εργασίας μου, δηλώνω ότι ενημερώθηκα για τα παρακάτω:

«Η Πτυχιακή Εργασία (Π.Ε) αποτελεί προϊόν πνευματικής ιδιοκτησίας τόσο του συγγραφέα, όσο και του Ιδρύματος και θα πρέπει να έχει μοναδικό χαρακτήρα και πρωτότυπο περιεχόμενο.

Απαγορεύεται αυστηρά οποιοδήποτε κομμάτι κειμένου της να εμφανίζεται αυτούσιο ή μεταφρασμένο από κάποια άλλη δημοσιευμένη πηγή. Κάθε τέτοια πράξη αποτελεί προϊόν λογοκλοπής και εγείρει θέμα Ηθικής Τάξης για τα πνευματικά δικαιώματα του άλλου συγγραφέα. Αποκλειστικός υπεύθυνος είναι ο συγγραφέας της Π.Ε, ο οποίος φέρει και την ευθύνη των συνεπειών, ποινικών και άλλων, αυτής της πράξης.

Πέραν των όποιων ποινικών ευθυνών του συγγραφέα, σε περίπτωση που το Ίδρυμα του έχει απονείμει Πτυχίο, αυτό ανακαλείται με απόφαση της Συνέλευσης του Τμήματος. Η Συνέλευση του Τμήματος με νέα απόφασή της, μετά από αίτηση του ενδιαφερόμενου, του αναθέτει εκ νέου την εκπόνηση Π.Ε με άλλο θέμα και διαφορετικό επιβλέποντα καθηγητή. Η εκπόνηση της εν λόγω Π.Ε πρέπει να ολοκληρώσει εντός τουλάχιστον ενός ημερολογιακού βμήνου από την ημερομηνία ανάθεσής της. Κατά τα λοιπά εφαρμόζονται τα προβλεπόμενα στο άρθρο 18. παρ.5 του ισχύοντος Εσωτερικού Κανονισμού».

Ο Δηλών**Ημερομηνία**10/11/2018

Περίληψη

Η εν λόγω εργασία σχετίζεται με στοιχεία της γνωστής αεροπορικής εταιρείας Aegean Airlines και παραθέτονται καινούργια αλλά και παλιά στοιχεία της έτσι ώστε να γίνει μια πλήρης οικονομική ανάλυση με την βοήθεια βέβαια συγκεκριμένων αριθμοδεικτών. Η εταιρεία όσον αφορά την επέκταση της τα τελευταία χρόνια έχει γίνει μια πολύ δυνατή εταιρεία στον κλάδο της αεροπορίας, με αποτέλεσμα να υπάρχει έντονος ανταγωνισμός από τις υπόλοιπες εταιρείες του κλάδου. Υπάρχουν ανταγωνίστριες εταιρείες που είναι καλά εδραιωμένες στο χώρο και παρέχουν στους επιβάτες πολύ καλές υπηρεσίες για να ταξιδέψουν με άνεση και ασφάλεια στον προορισμό που θέλουν. Επίσης όσον αφορά τον 3^ο κεφάλαιο που είναι το μέρος που παραθέτονται οι αριθμοδείκτες, τα στοιχεία λήφθηκαν από τους ισολογισμούς των συγκεκριμένων ετών (από 2005 έως 2016) της εταιρείας, αλλά για να έχει ο αναγνώστης μια πιο πλήρη και ξεκάθαρη εικόνα, στο 2^ο κεφάλαιο γίνεται παράθεση των στοιχείων της εταιρείας από το προφίλ της έως τις στρατηγικές που ακολουθεί και έχει χτίσει μια πανίσχυρη δύναμη εντός και εκτός συνόρων. Ένα μικρό δείγμα μας δείχνει ότι ο αεροπορικός κλάδος έχει καλή και σταδιακή πορεία χρόνο με τον χρόνο όπου εταιρείες με κερδοφορία καλύπτουν το κενό που δίνουν οι εταιρείες που δεν τα πήγαν καλά κάποια χρονική περίοδο. Επομένως, σκοπός της εν λόγω εργασίας είναι να παρατεθούν όλα αυτά τα διαχρονικά στοιχεία για τα προαναφερθέντα έτη έτσι ώστε να καταλήξουμε σε συγκεκριμένο συμπέρασμα κατά πόσο είναι ανοδικός ή καθοδικός ο αεροπορικός κλάδος σε πρώτη φάση αλλά και η εταιρεία της Aegean Airlines, πόσο έχει συμβάλει σε αυτό και πόσο βοηθάει κάθε χρόνο στην ανάπτυξη και την βελτίωση των στοιχείων του κλάδου.

Περιεχόμενα

Περίληψη	3
Περιεχόμενα.....	5
Περιεχόμενα πινάκων	8
Περιεχόμενα διαγραμμάτων	9
Εισαγωγή	11
Κεφάλαιο 1ο : Η έννοια και ο σκοπος της Χρηματοοικονομικής ανάλυσης	13
1.1 Η έννοια της χρηματοοικονομικής ανάλυσης.....	13
1.2 Σκοπός της χρηματοοικονομικής ανάλυσης	15
1.3 Λογιστικά πρότυπα	16
1.4 Μέθοδοι ανάλυσης χρηματοοικονομικών καταστάσεων ή Μέσα ανάλυσης χρηματοοικονομικών καταστάσεων.....	18
1.4.1 Κάθετη ή Διαστρωματική Μέθοδος.....	19
1.4.2 Οριζόντια η Συγκριτική Μέθοδος	20
1.4.3 Ανάλυση με δείκτες τάσεις.....	21
Κεφάλαιο 2ο : Τα χαρακτηριστικά της Aegean Airlines.....	23
2.1 Προφίλ.....	23
2.2 Ιστορική Αναδρομή.....	25
2.3 Υπηρεσίες εταιρίας	30
2.4 Οικονομικά στοιχεία	32
2.5 Πορεία μετοχής	34
2.6 Η προσέγγισή της Aegean Airlines στη βιώσιμη ανάπτυξη	36
2.7 Τεχνική βάση.....	38
Κεφάλαιο 3 ^ο : Ανάλυση χρηματοοικονομικών καταστάσεων της Aegean Airlines με την βοήθεια των αριθμοδεικτών	41
3.1 Αριθμοδείκτες Ρευστότητας.....	41
3.2 Αριθμοδείκτες Αποδοτικότητας.....	44

3.3 Αριθμοδείκτες Δραστηριότητας.....	54
Σχόλια-Συμπεράσματα.....	61
Βιβλιογραφία	63
Παραρτήματα.....	65

Περιεχόμενα πινάκων

Πίνακας 1 : Αποτελέσματα της Aegean Airlines τα έτη 2005-2016 για τον αριθμοδείκτη γενικής ρευστότητας.....	41
Πίνακας 2 : Αποτελέσματα της Aegean Airlines τα έτη 2005-2016 για τον αριθμοδείκτη ειδικής ρευστότητας	43
Πίνακας 3 : Αποτελέσματα της Aegean Airlines τα έτη 2005-2016 για τον αριθμοδείκτη του καθαρού περιθωρίου κέρδους.....	44
Πίνακας 4 : Αποτελέσματα της Aegean Airlines τα έτη 2005-2016 για τον αριθμοδείκτη μικτού περιθωρίου κέρδους.....	46
Πίνακας 5 : Αποτελέσματα της Aegean Airlines τα έτη 2005-2016 για τον αριθμοδείκτη αποδοτικότητας πάγιου ενεργητικού.....	48
Πίνακας 6 : Αποτελέσματα της Aegean Airlines τα έτη 2005-2016 για τον αριθμοδείκτη αποδοτικότητας κυκλοφορούντος ενεργητικού	50
Πίνακας 7 : Αποτελέσματα της Aegean Airlines τα έτη 2005-2016 για τον αριθμοδείκτη αποδοτικότητας ιδίων κεφαλαίων	52
Πίνακας 8 : Αποτελέσματα της Aegean Airlines τα έτη 2005-2016 για τον αριθμοδείκτη του Μ.Ο είσπραξης απαιτήσεων	54
Πίνακας 9 : Αποτελέσματα της Aegean Airlines τα έτη 2005-2016 για τον αριθμοδείκτη ταχύτητας κυκλοφορίας του ενεργητικού	56
Πίνακας 10 : Αποτελέσματα της Aegean Airlines τα έτη 2005-2016 για τον αριθμοδείκτη ταχύτητας κυκλοφορίας των ιδίων κεφαλαίων	58

Περιεχόμενα διαγραμμάτων

Διάγραμμα 1 : Διάγραμμα αποτελεσμάτων της Aegean Airlines τα έτη 2005-2016 για τον αριθμοδείκτη γενικής ρευστότητας	42
Διάγραμμα 2 : Διάγραμμα αποτελεσμάτων της Aegean Airlines τα έτη 2005-2016 για τον αριθμοδείκτη ειδικής ρευστότητας.....	43
Διάγραμμα 3 : Διάγραμμα αποτελεσμάτων της Aegean Airlines τα έτη 2005-2016 για τον αριθμοδείκτη του καθαρού περιθωρίου κέρδους	45
Διάγραμμα 4 : Διάγραμμα αποτελεσμάτων της Aegean Airlines τα έτη 2005-2016 για τον αριθμοδείκτη μικτού περιθωρίου κέρδους	47
Διάγραμμα 5 : Διάγραμμα αποτελεσμάτων της Aegean Airlines τα έτη 2005-2016 για τον αριθμοδείκτη αποδοτικότητας πάγιου ενεργητικού	49
Διάγραμμα 6 : Διάγραμμα αποτελεσμάτων της Aegean Airlines τα έτη 2005-2016 για τον αριθμοδείκτη αποδοτικότητας κυκλοφορούντος ενεργητικού	51
Διάγραμμα 7 : Διάγραμμα αποτελεσμάτων της Aegean Airlines τα έτη 2005-2016 για τον αριθμοδείκτη αποδοτικότητας ιδίων κεφαλαίων.....	53
Διάγραμμα 8 : Διάγραμμα αποτελεσμάτων της Aegean Airlines τα έτη 2005-2016 για τον αριθμοδείκτη του Μ.Ο είσπραξης απαιτήσεων.....	55
Διάγραμμα 9 : Διάγραμμα αποτελεσμάτων της Aegean Airlines τα έτη 2005-2016 για τον αριθμοδείκτη ταχύτητας κυκλοφορίας του ενεργητικού.....	57
Διάγραμμα 10 : Διάγραμμα αποτελεσμάτων της Aegean Airlines τα έτη 2005-2016 για τον αριθμοδείκτη ταχύτητας κυκλοφορίας των ιδίων κεφαλαίων	58

Εισαγωγή

Η εν λόγω εργασία πραγματοποιήθηκε έτσι ώστε να ενημερώσει τους αναγνώστες για την οικονομική ανάλυση που θα γίνει όσον αφορά την αεροπορική εταιρεία Aegean Airlines τα έτη από το 2005 έως το 2016. Στα παρακάτω κεφάλαια γίνεται λεπτομερέστατη ανάλυση έτσι ώστε ο αναγνώστης να καταλάβει όσον τον δυνατόν περισσότερα πράγματα και να έχει όσον το δυνατόν λιγότερες απορίες.

Στο πρώτο κεφάλαιο το οποίο είναι και εισαγωγικό γίνεται λόγος για την διάκριση των εταιρειών. Αρχικά παραθέτονται τα είδη των εταιρειών που υπάρχουν στο εσωτερικό και στο εξωτερικό κάθε χώρας. Αρχικά γίνεται λόγος για την Ατομική Εταιρεία, έπειτα για την Ομόρρυθμη Εταιρεία, έπειτα για την Ετερόρρυθμη Εταιρεία, για την Ιδιωτική Κεφαλαιουχική Εταιρεία και κλείνοντας γίνεται λόγος για την Ανώνυμη Εταιρεία. Επιπλέον, γίνεται αναφορά για την έννοια της χρηματοοικονομικής ανάλυσης όπως και για τον σκοπό τον οποίον πραγματοποιείται μια χρηματοοικονομική ανάλυση. Επίσης, παρουσιάζονται τα λογιστικά πρότυπα ελληνικά και διεθνή έτσι ώστε να καταλάβει ο αναγνώστης με ποια πρότυπα πορεύεται κάθε χώρα, αλλά και η δική μας. Κλείνοντας γίνεται λόγος για τις μεθόδους ανάλυσης χρηματοοικονομικών καταστάσεων ή τα μέσα ανάλυσης χρηματοοικονομικών καταστάσεων, το συγκεκριμένο υποκεφάλαιο κατηγοριοποιείται σε τρία μέρη όπου είναι οι μέθοδοι ανάλυσης που είναι η κάθετη μέθοδος, η οριζόντια μέθοδος και τέλος αναφέρεται η ανάλυση με δείκτες τάσης, έτσι ολοκληρώνεται το παρόν κεφάλαιο.

Στο επόμενο κεφάλαιο γίνεται εισαγωγή στοιχείων για την αεροπορική εταιρεία που μας ενδιαφέρει δηλαδή την Aegean Airlines. Αρχικά, παρουσιάζεται το προφίλ της εταιρείας όπως και μια ιστορική αναδρομή για το τι έχει παρουσιάσει από το έτος ίδρυσης της έως σήμερα. Έπειτα, παραθέτονται οι υπηρεσίες που προσφέρει η εταιρεία στους πελάτες της. Από την άλλη παρουσιάζονται κάποια οικονομικά στοιχεία όσον αφορά την πορεία της εταιρείας μέχρι τώρα, όπως επίσης και την πορεία της μετοχής από το 2013 έως και το 2017. Για να κλείσει ιδανικά το παρόν

κεφάλαιο γίνεται μια προσέγγιση της Aegean Airlines στην βιώσιμη ανάπτυξη όπως και σε τεχνική βάση τι στρατηγικές ακολουθεί έτσι ώστε να συνεχιστεί η λαμπρή πορεία που χαράζει.

Στο τρίτο και τελευταίο υποκεφάλαιο γίνεται λόγος για την ανάλυση χρηματοοικονομικών καταστάσεων της εταιρείας Aegean Airlines με την βοήθεια αριθμοδεικτών. Εδώ πρέπει να αναφερθεί ότι οι αριθμοδείκτες χωρίζονται σε 3 κατηγορίες όπου είναι αριθμοδείκτες ρευστότητας, αποδοτικότητας και δραστηριότητας. Σε κάθε κατηγορία αριθμοδεικτών περιλαμβάνονται τα στοιχεία των τύπων όπου διαδραματίζουν τον κάθε αριθμοδείκτη, πινακάκια ξεχωριστά για το κάθε ένα έτος (τα στοιχεία που λήφθηκαν υπόψη είναι για τα έτη από το 2005 έως το 2016) όπως και το αντίστοιχο διάγραμμα που δείχνει την θετική ή αρνητική τάση των στοιχείων του κάθε αριθμοδείκτη.

Παρακάτω γίνεται μια πλήρη ανάλυση των κεφαλαίων έτσι ώστε ο αναγνώστης να καταλάβει καλύτερα τα στοιχεία για τα οποία γίνονται αναφορά, όπως επίσης και διαγραμματική απεικόνιση έτσι ώστε να έχει μία καλύτερη εικόνα για τους εν λόγω αριθμοδείκτες.

Κεφάλαιο 1ο :

1.1 Η έννοια της χρηματοοικονομικής ανάλυσης

Η χρηματοοικονομική ανάλυση (ονομάζεται επίσης ως ανάλυση οικονομικών καταστάσεων ή λογιστική ανάλυση ή ανάλυση οικονομικών) αναφέρεται στην αξιολόγηση της βιωσιμότητας, της σταθερότητας και της κερδοφορίας μιας επιχείρησης, μιας υποεπιχείρησης ή ενός έργου.

Εκτελείται από επαγγελματίες που εκπονούν αναφορές χρησιμοποιώντας δείκτες που χρησιμοποιούν πληροφορίες που προέρχονται από οικονομικές καταστάσεις και άλλες εκθέσεις. Αυτές οι αναφορές παρουσιάζονται συνήθως στην ανώτατη διεύθυνση ως μία από τις βάσεις τους στη λήψη επιχειρηματικών αποφάσεων.

Η οικονομική ανάλυση μπορεί να καθορίσει εάν μια επιχείρηση:

- Θέλει να συνεχίσει ή να διακόψει τη λειτουργία της ή μέρος της επιχείρησής της.
- Θέλει να κατασκευάσει ή να αγοράσει ορισμένα υλικά για την κατασκευή του προϊόντος του.
- Αγορά ή μίσθωση / εκμίσθωση ορισμένων μηχανημάτων και εξοπλισμού για την παραγωγή των αγαθών του.
- Να εκδώσει μετοχές ή να διαπραγματευτεί τραπεζικό δάνειο για την αύξηση του κεφαλαίου κίνησης.
- Λήψη αποφάσεων σχετικά με το κεφάλαιο επένδυσης ή δανεισμού.

- Να ληφθούν άλλες αποφάσεις που επιτρέπουν στη διοίκηση να επιλέξει με συνειδητή επιλογή για διάφορες εναλλακτικές λύσεις κατά την άσκηση των δραστηριοτήτων της.

1.2 Σκοπός της χρηματοοικονομικής ανάλυσης

Οι οικονομικοί αναλυτές συχνά αξιολογούν τα ακόλουθα στοιχεία μιας επιχείρησης :

Κερδοφορία : Η ικανότητά της επιχείρησης να κερδίζει εισόδημα και να διατηρεί την ανάπτυξη τόσο βραχυπρόθεσμα όσο και μακροπρόθεσμα. Ο βαθμός κερδοφορίας μιας επιχείρησης βασίζεται συνήθως στην κατάσταση αποτελεσμάτων, η οποία αναφέρει τα αποτελέσματα των εργασιών της.

Φερεγγυότητα : Η ικανότητά της να εκπληρώνει μακροπρόθεσμα την υποχρέωσή της επιχείρησης έναντι των πιστωτών και άλλων τρίτων.

Ρευστότητα : Η ικανότητά της να διατηρεί θετικές ταμειακές ροές, ενώ ικανοποιεί άμεσες υποχρεώσεις.

Τόσο το 2 όσο και το 3 βασίζονται στον ισολογισμό της επιχείρησης, ο οποίος υποδεικνύει την οικονομική κατάσταση μιας επιχείρησης από ένα συγκεκριμένο χρονικό σημείο.

Σταθερότητα : Η ικανότητά της επιχείρησης να παραμείνει σε συγκεκριμένο επίπεδο, χωρίς να χρειάζεται να υποστεί σημαντικές απώλειες στην άσκηση των δραστηριοτήτων της. Η αξιολόγηση της σταθερότητας μιας εταιρείας απαιτεί τη χρήση τόσο της κατάστασης λογαριασμού αποτελεσμάτων όσο και του ισολογισμού, καθώς και άλλων οικονομικών και μη χρηματοοικονομικών δεικτών.

1.3 Λογιστικά πρότυπα

Οι οικονομικές καταστάσεις που καταρτίζονται και παρουσιάζονται από μια εταιρεία συνήθως ακολουθούν ένα εσωτερικό ή εξωτερικό πρότυπο που καθοδηγεί ειδικά την προετοιμασία τους. Αυτά τα πρότυπα ποικίλλουν σε ολόκληρο τον κόσμο και κατά κανόνα εποπτεύονται από κάποιο συνδυασμό ιδιωτικού λογιστικού επαγγέλματος σε αυτό το συγκεκριμένο έθνος και τις διάφορες κυβερνητικές ρυθμιστικές αρχές. Οι αποκλίσεις μεταξύ των χωρών μπορεί να είναι σημαντικές, καθιστώντας την αμφισβήτηση της εκτίμησης των οικονομικών δεδομένων σε κάθε χώρα .

Οι εταιρείες που αποτελούν αντικείμενο δημόσιας διαπραγμάτευσης υπόκεινται συνήθως στα αυστηρότερα πρότυπα. Οι μικρές και μεσαίες επιχειρήσεις συχνά ακολουθούν πιο απλουστευμένα πρότυπα, καθώς και κάθε συγκεκριμένη γνωστοποίηση που απαιτείται από τους συγκεκριμένους δανειστές και μετόχους τους.

Ορισμένες επιχειρήσεις λειτουργούν με τη μέθοδο της ταμειακής λογιστικής, η οποία μπορεί συχνά να είναι απλή. Οι μεγαλύτερες επιχειρήσεις συνήθως λειτουργούν βάσει της αυτοτέλειας των χρήσεων. Τα λογιστικά πρότυπα περιγράφουν με μεγάλη λεπτομέρεια τι πρέπει να γίνει η συσσώρευση εσόδων, πώς πρέπει να παρουσιάζονται οι οικονομικές καταστάσεις και ποιες επιπλέον γνωστοποιήσεις απαιτούνται.

Ορισμένα σημαντικά στοιχεία που καλύπτουν τα λογιστικά πρότυπα περιλαμβάνουν :

- Τον προσδιορισμό της ακριβούς οντότητας που υποβάλλει εκθέσεις.
- Τη συζήτηση οποιωνδήποτε ερωτήσεων σχετικά με τη συνεχιζόμενη δραστηριότητα.
- Τον προσδιορισμό νομισματικών μονάδων και την αναφορά χρονικών πλαισίων.

Πολλές χώρες χρησιμοποιούν ή συγκλίνουν στα Διεθνή Πρότυπα Χρηματοοικονομικής Πληροφόρησης (Δ.Π.Χ.Α.) που έχουν θεσπιστεί και τηρούνται από το Συμβούλιο Διεθνών Λογιστικών Προτύπων. Σε ορισμένες χώρες, οι τοπικές λογιστικές αρχές εφαρμόζονται για τις τακτικές εταιρείες, αλλά οι εισηγμένες ή οι μεγάλες εταιρείες πρέπει να συμμορφώνονται με τα ΔΠΧΑ, οπότε η υποχρεωτική αναφορά είναι διεθνώς συγκρίσιμη.

Όλες οι εισηγμένες και ομαδοποιημένες εταιρείες της ΕΕ έχουν υποχρεωθεί να χρησιμοποιούν τα ΔΠΧΠ από το 2005, ο Καναδάς τα εφάρμοσε το 2009, η Ταϊβάν το 2013 και κάποιες άλλες χώρες υιοθετούν τις τοπικές εκδόσεις τους.

1.4 Μέθοδοι ανάλυσης χρηματοοικονομικών καταστάσεων ή Μέσα ανάλυσης χρηματοοικονομικών καταστάσεων

Η χρηματοοικονομική ανάλυση έχει ως αντικείμενο τη μελέτη των σχέσεων των οικονομικών στοιχείων που εμφανίζονται την δεδομένη χρονική στιγμή και των τάσεων διαχρονικά. Στην ουσία μελετά το τι πραγματικά συμβαίνει με το τι θα έπρεπε να συμβεί λαμβάνοντας ως μέτρο σύγκρισης κάποιο αντιπροσωπευτικό ή πρότυπο μέγεθος.

Η μέθοδοι ανάλυσης είναι τρεις διαδικασίες :

- Η πρώτη διαδικασία, αφορά τον υπολογισμό των σχέσεων προκειμένου να υλοποιηθεί ο σκοπός της διοίκησης.
- Η δεύτερη διαδικασία, αφορά την ταξινόμηση των δεδομένων έτσι ώστε να πραγματοποιηθούν οι σχετικοί υπολογισμοί.
- Η τρίτη διαδικασία, αφορά την αξιολόγηση, τη μελέτη και την ερμηνεία των αποτελεσμάτων.

Οι κυριότεροι μέθοδοι ανάλυσης είναι η εξής :

- Η κάθετη ή διαστρωματική μέθοδος.
- Η Οριζόντια ή Συγκριτική μέθοδος.
- Η Μέθοδος ανάλυσης των χρονολογικών σειρών με δείκτες τάσης.
- Η ανάλυση με αριθμοδείκτες.

1.4.1 Κάθετη ή Διαστρωματική Μέθοδος

Η κάθετη ή διαστρωματική ανάλυση είναι μία μέθοδος ανάλυσης όπου οι χρηματοοικονομικές καταστάσεις μετατρέπονται σε καταστάσεις «κοινού μεγέθους». Παρουσιάζουν τα στοιχεία σε απόλυτους αριθμούς και σε ποσοστά ή μόνο σε ποσοστά τα οποία παριστάνονται με το 100%. Στον ισολογισμό, είναι κάθε οικονομικό μέγεθος των στοιχείων του Ενεργητικού και του Παθητικού. Στα Αποτελέσματα Χρήσης είναι το σύνολο των καθαρών πωλήσεων.

1.4.2 Οριζόντια η Συγκριτική Μέθοδος

Αυτό ο είδος ανάλυσης των οικονομικών καταστάσεων απαρτίζει την κατάταξη των περιουσιακών στοιχείων μίας χρηματοοικονομικής μονάδας. Σ' αυτήν ανταγωνίζονται τα κονδύλια διαδοχικών ισολογισμών ή αποτελεσμάτων χρήσης όπου παρακολουθείται και μελετάται η διαχρονική εξέλιξη τους, διότι οι πληροφορίες που προκύπτουν απ' αυτές είναι οι πιο αποκαλυπτικές για τον αναλυτή.

1.4.3 Ανάλυση με δείκτες τάσεις

Η ανάλυση με δείκτες τάσεις αποτελείται από ένα κομμάτι της οριζόντιας ανάλυσης. Αυτό προκύπτει από την χρονική περίοδο για την εξέταση των οικονομικών καταστάσεων από μια σειρά ετών από την παλαιότερη προς την τρέχουσα. Ωστόσο τα πράγματα γίνονται δυσκολότερα κατά την εφαρμογή. Επιλέγεται ένα έτος βάσης υπολογισμού στην συνέχεια λαμβάνονται τα στοιχεία των ετών και πολλαπλασιάζονται επί 100.

Κεφάλαιο 2ο : Τα χαρακτηριστικά της Aegean Airlines

2.1 Προφίλ

Η Aegean Airlines A.E. είναι η μεγαλύτερη ελληνική αεροπορική εταιρεία με βάση τον συνολικό αριθμό επιβατών που μεταφέρονται, τον αριθμό προορισμών που εξυπηρετούνται και το μέγεθος του στόλου.

Είναι μέλος της Star Alliance από τον Ιούνιο του 2010, λειτουργεί προγραμματισμένες και charter υπηρεσίες από την Αθήνα και τη Θεσσαλονίκη σε άλλους σημαντικούς προορισμούς της Ελλάδας καθώς και σε ορισμένους προορισμούς της Ευρώπης και της Μέσης Ανατολής.

Οι κύριοι κόμβοι του είναι ο Διεθνής Αερολιμένας Αθηνών, ο Διεθνής Αερολιμένας Θεσσαλονίκης και ο Διεθνής Αερολιμένας Λάρνακας στην Κύπρο. Χρησιμοποιεί επίσης και άλλους ελληνικούς αερολιμένες ως βάσεις, μερικές από τις οποίες είναι εποχιακές (Cambanis, 2006).

Έχει την έδρα της στην Κηφισιά, όπου ένα προάστιο της Αθήνας. Παρόλο που είναι η μεγαλύτερη αεροπορική εταιρεία στην Ελλάδα, δεν αποτελεί φορέα σημαίας.

Στις 21 Οκτωβρίου 2012, η Aegean Airlines ανακοίνωσε ότι είχε συνάψει συμφωνία για την απόκτηση της Olympic Air και η εξαγορά εγκρίθηκε από την Ευρωπαϊκή Επιτροπή ένα χρόνο αργότερα, στις 9 Οκτωβρίου 2013. Και οι δύο αερομεταφορείς συνεχίζουν να λειτουργούν υπό ξεχωριστές μάρκες. Επιπλέον, η Aegean Airlines συμμετείχε στα τελικά στάδια του διαγωνισμού για την ιδιωτικοποίηση των Κυπριακών Αερογραμμών, του εθνικού αερομεταφορέα της Κύπρου.

Μετά την πτώχευση των Κυπριακών Αερογραμμών, η Aegean Airways δημιούργησε ένα αεροδρόμιο στο αεροδρόμιο της Λάρνακας, δρομολογώντας έτσι τακτικές πτήσεις προς και από το νησί προς διάφορους προορισμούς και γεφυρώνοντας το

χάσμα των υπηρεσιών που δημιουργήθηκε από τον τερματισμό των υπηρεσιών των
Κυπριακών Αερογραμμών (Cambanis, 2016).

2.2 Ιστορική Αναδρομή

Πιο αναλυτικά από τα έτη 1992 μέχρι το 2014 περιγράφονται ως εξής :

Μάιος 2014	Η AEGEAN και η Etihad Airways ανακοινώνουν τη συνεργασία τους και γιορτάζουν την έναρξη των νέων απευθείας πτήσεων της Aegean στην πρωτεύουσα των ΗΑΕ.
Μάρτιος 2014	<ul style="list-style-type: none">• Η AEGEAN παρουσιάζει τη στρατηγική ανάπτυξής της για το 2014. Στο πλαίσιο αυτό ανακοινώνει 13.000.000 θέσεις στις πτήσεις της προς 87 προορισμούς εξωτερικού σε 32 χώρες και 33 προορισμούς εσωτερικού από 8 ελληνικές βάσεις, ενίσχυση του στόλου με 5 Airbus και 17 νέους προορισμούς εξωτερικού.• Η AEGEAN μετά από ψηφοφορία αναδείχτηκε «Περιφερειακή Αεροπορική Εταιρεία της Χρονιάς» (Regional Airline of the Year 2014) στα Air Transport News Awards 2014.
Οκτώβριος 2013	<ul style="list-style-type: none">• Ολοκληρώνεται η εξαγορά του 100% των μετοχών της Olympic Air από την AEGEAN και η μεταβίβαση του συνόλου των

	<p>μετοχών, με την υπογραφή της οριστικής συμφωνίας ανάμεσα στην AEGEAN και την Marfin Investment Group ΑΕ. Με την ολοκλήρωση και του τυπικού αυτού σκέλους της διαδικασίας, η Olympic Air καθίσταται θυγατρική της AEGEAN.</p> <ul style="list-style-type: none"> • Η Ευρωπαϊκή Επιτροπή ανακοινώνει την απόφασή της να εγκρίνει την εξαγορά της Olympic Air από την AEGEAN. • Η AEGEAN εισάγει δυο νέες κατηγορίες εισιτηρίων στην οικονομική θέση, τις GoLight και Flex.
Αύγουστος 2013	Ο αριθμός των δρομολογίων εξωτερικού φθάνει τα 160, από 28 χώρες, προς 12 ελληνικά αεροδρόμια (τακτικές και ναυλωμένες πτήσεις).
Ιούνιος 2013	Η Aegean βραβεύεται για τρίτη συνεχόμενη χρονιά και 4 φορές συνολικά, ως η καλύτερη περιφερειακή αεροπορική εταιρία από τα διεθνή βραβεία SKYTRAX.
Μάρτιος 2013	Η AEGEAN ανακοινώνει το Πρόγραμμα Στήριξης Φοιτητών «κοντά στους νέους» και δίνει τη δυνατότητα σε 500 φοιτητές να ταξιδεύουν δωρεάν από και προς το σπίτι τους από τον τόπο σπουδών.
Ιούνιος 2010	Η Aegean Airlines μέλος του δικτύου

	Star Alliance. Σύνδεση της Ελλάδας με τον κόσμο. Ευκολότερη πρόσβαση σε δημοφιλείς προορισμούς διακοπών στην Ελλάδα.
Φεβρουάριος 2010	Οι μέτοχοι Aegean Airlines και Olympic Air συμφώνησαν στην συγχώνευση των δραστηριοτήτων των δύο εταιρειών.
Ιανουάριος 2010	Έναρξη προγράμματος «Aegean – Κοντά στους Νέους». Η Aegean μεταφέρει περισσότερους από 10.000 μαθητές για να επισκεφθούν το νέο Μουσείο της Ακρόπολης.
Οκτώβριος 2009	Εθνική πρωτοβουλία της Aegean. 2 Νέα Airbus, ο «Κλεισθένης» και ο «Φειδίας» ταξιδεύουν το Νέο Μουσείο της Ακρόπολης και την Ελλάδα σε όλο τον κόσμο.
Σεπτέμβριος 2008	Η Aegean έλαβε πιστοποίηση ISO 14001:2004. Η Aegean εφαρμόζει Σύστημα Περιβαλλοντικής Διαχείρισης για Εξυπηρέτηση Επιβατών – Εξυπηρέτηση Αεροσκαφών και Συντήρηση Αεροσκαφών.
Ιανουάριος 2008	Αύξηση της συνολικής παραγγελίας αεροσκαφών Airbus A320/A321 από 25 σε 27. Η συνολική παραγγελία ανέρχεται σε 23 Airbus A320 και 4 Airbus A321
Ιούνιος 2007	Εισαγωγή της Aegean στο Χρηματιστήριο Αθηνών.
Μάρτιος 2007	Παραλαβή των τριών πρώτων Airbus A320.
Δεκέμβριος 2005	Παραγγελία 8 Airbus A320 από την Aegean Airlines με προοπτική

	<p>παραγγελίας 12 επιπλέον αεροσκαφών της ίδιας οικογένειας.</p>
<p>Νοέμβριος 2005</p>	<p>Η Aegean γίνεται partner της Lufthansa. Οι δύο εταιρείες στα πλαίσια της συνεργασίας προσφέρουν στους επιβάτες τους ενιαίους κωδικούς πτήσεων και πολλά πλεονεκτήματα.</p>
<p>Μάιος 2004</p>	<ul style="list-style-type: none"> • Νέος προορισμός: Λάρνακα. Η Aegean ξεκινά τακτικές πτήσεις προς την Κύπρο. • Ομογενοποίηση του στόλου αποκλειστικά με αεροσκάφη τύπου JET (13 Boeing 737 300/400 και 6 AVRO RJ100).
<p>Οκτώβριος 2003</p>	<p>Η Aegean λανσάρει το e-ticket (άυλο εισιτήριο) μια πρωτοποριακή υπηρεσία η οποία παρέχει τη δυνατότητα ταυτόχρονης κράτησης και έκδοσης εισιτηρίου. Η Aegean είναι η πρώτη ελληνική αεροπορική εταιρεία που παρέχει e-ticket.</p>
<p>Νοέμβριος 2001</p>	<p>Η Aegean εγκαινιάζει την παροχή της υπηρεσίας Business Class και στις πτήσεις εξωτερικού.</p>
<p>Απρίλιος 2001</p>	<p>Η Aegean Airlines ενώνει τις δυνάμεις της με την Cronus Airlines, εξυπηρετώντας 11 προορισμούς στην Ελλάδα και 7 στο εξωτερικό.</p>
<p>Ιούλιος 2000</p>	<p>Παραλαβή δύο ολοκαίνουργιων AVRO RJ 100. Τώρα η Aegean πετάει σε 11 προορισμούς σε όλη την Ελλάδα με περισσότερες από 80 πτήσεις</p>

	καθημερινά, με 6 ολοκαίνουργια τετρακινητήρια JET AVRO RJ 100 και 3 ATR 72.
Μάιος 2000	Η Aegean επεκτείνεται και πάλι αποκτώντας τον 11ο προορισμό της, τη Σαντορίνη.
Δεκέμβριος 1999	Εξαγορά της Air Greece. Ο στόλος αυξάνεται με την παραλαβή ενός τέταρτου RJ και 3 ATR 72. Νέος προορισμός η Μυτιλήνη.
Οκτώβριος 1999	Παραλαβή ενός τρίτου RJ και η Aegean μεγαλώνει πετώντας τώρα σε 2 νέους προορισμούς: Αλεξανδρούπολη και Κέρκυρα.
Ιούνιος 1999	Η Aegean πλέον πραγματοποιεί πτήσεις σε 2 νέους προορισμούς, τη Ρόδο και τα Χανιά.
Μάιος 1999	Πραγματοποιούνται οι πρώτες πτήσεις από Αθήνα, προς Ηράκλειο και Θεσσαλονίκη με 2 ολοκαίνουργια ιδιόκτητα αεροσκάφη JET AVRO RJ 100 της BAE Systems (British Aerospace). Κάθε αεροσκάφος έχει τέσσερις αθόρυβους κινητήρες που εξασφαλίζουν άνεση και ταχύτητα μεταφοράς.
Μάρτιος 1999	Ίδρυση της Aegean Airlines.
Ιανουάριος 1994	Είσοδος της Aegean Aviation στον Όμιλο Εταιριών Βασιλάκη. Επένδυση σε ιδιόκτητα Learjet για πτήσεις VIP από την Ελλάδα προς όλο τον κόσμο.
Ιανουάριος 1992	Η Aegean Aviation γίνεται η πρώτη ιδιωτική αεροπορική εταιρία που αποκτά άδεια αερομεταφορών.

2.3 Υπηρεσίες εταιρίας

Airline

Η κύρια εμπορική δραστηριότητα της Aegean Airlines είναι οι τακτικές πτήσεις σε Ευρώπη και Μέση Ανατολή, το δίκτυο της αεροπορίας Αιγαίου εκτείνεται σε 134 προορισμούς εσωτερικού και εξωτερικού και απαριθμεί 43 χώρες (για το 2018). Ο στόλος αποτελείται από 58 αεροσκάφη εκ των οποίων τα περισσότερα είναι Airbus και η επιβατική κίνηση είναι πάνω από 12.500.000 επιβάτες (Cambanis, 2006).

Cargo

Η Aegean Airlines εγγυάται στους πελάτες της την ποιοτική και ασφαλή μεταφορά των εμπορευμάτων τους έως και τον τελικό προορισμό ακόμα και για αυτούς που αναζητούν εξειδικευμένη μεταφορά του εμπορεύματος τους, με 14 χρόνια εμπειρίας στην υπηρεσία Cargo, η Aegean Airlines έχει πλέον την ειδίκευση και μπορεί να την εμπιστευτεί και ο πιο δύσπιστος πελάτης.

Η Aegean Airlines η οποία έχει και πελατοκεντρικό χαρακτήρα, παρέχει την υπηρεσία μεταφοράς εμπορευμάτων (Cargo) από το 2001. Έως τώρα, η λειτουργία του καλύπτει μεταφορικά το σύνολο σχεδόν του δικτύου της σε 145 προορισμούς εσωτερικού και εξωτερικού, προσφέροντας υπηρεσίες Airport-to-Airport σε πρακτορεία μεταφορών, γραφεία εκτελωνιστών, ταχυδρομικές υπηρεσίες, καθώς και σε ιδιώτες που έχουν ανάγκη άμεσης μεταφοράς.

Τα παραπάνω αποδεικνύονται από τα άριστα ποσοστά στο on- time performance του δικτύου της Aegean Airlines και την δυνατότητα που έχει να εξυπηρετεί άμεσα τις μεταφορικές ανάγκες των πελατών της (Fly As Booked), είναι σημαντικό να αναφερθεί πως η Aegean Airlines πετυχαίνει ποσοστό μεγαλύτερο από 95% σε καθημερινή βάση.

Στους πελάτες της Aegean Airlines δίνεται η δυνατότητα, από τον Μάρτιο του 2006, να ενημερώνονται μέσω του live tracking για την πορεία της αποστολής τους, από την στιγμή που θα παραδώσουν τα προϊόντα τους έως ότου φτάσουν στο τελικό προορισμό τους.

Η υπηρεσία Cargo είναι διαθέσιμη 24 ώρες, 7 μέρες, 365 ημέρες τον χρόνο.

Υπηρεσίες Charter

Η Aegean Airlines παράλληλα με της τακτικές πτήσεις της παρέχει και πτήσεις charter, οι οποίες εξυπηρετούνται από τα αεροσκάφη του στόλου της Aegean Airlines και της Ολυμπιακής Αεροπορίας, τα αεροσκάφη αυτά έχουν χωρητικότητα από 37 έως 201 θέσεις. Η ναύλωση πτήσεων charter γίνεται από ταξιδιωτικά πρακτορεία, tour operators και εταιρείες κύρους για επαγγελματικά ταξίδια τόσο στην Ελλάδα όσο και στο εξωτερικό, καθ' όλη τη διάρκεια του έτους.

Τα αεροσκάφη AIRBUS 320-200 τα οποία έχουν χωρητικότητα 174 θέσεις εκτελούν πτήσεις charter, κυρίως σε εβδομαδιαία βάση από/προς Ιταλία, Σουηδία, Δανία, Φινλανδία, Νορβηγία, Ουγγαρία, Σλοβενία, Ρουμανία, Σερβία, Ισραήλ, Ρωσία, Αρμενία και Μολδαβία σε συνεργασία με τους σημαντικότερους Tour Operators των χωρών αυτών.

Οι πτήσεις charter πραγματοποιούνται ανάλογα με τη διαθεσιμότητα των αεροπλάνων. Όλα τα αιτήματα για ναύλωση αεροσκαφών υποβάλλονται μέσω e-mail και απαντώνται εντός τριών εργάσιμων ημερών από την παραλαβή τους.

Για την ανάπτυξη της Aegean Airlines των ναυλωμένων πτήσεων αλλά και την επέκταση του δικτύου της εταιρείας σε νέους προορισμούς, έχουν συνδράμει τα μέγιστα η παροχή υπηρεσιών υψηλής ποιότητας στο επιβατικό κοινό και η γρήγορη αλλά και συνεχόμενη ανάπτυξη της εταιρείας.

2.4 Οικονομικά στοιχεία

Η Aegean Airlines για πρώτη φορά το 2009 μετέφερε 6.600.000 επιβάτες με αποτέλεσμα να ξεπεράσει την αντίπαλη εταιρεία, τις Ολυμπιακές Αερογραμμές, όπου μετέφερε 5.200.000 επιβάτες αντίστοιχα. Για το έτος 2010 η Aegean Airlines μετέφερε λιγότερους επιβάτες σε σχέση με το προηγούμενο έτος κατά 500.000, δηλαδή 6.100.000 επιβάτες από τους οποίους το 50% ήταν από το εξωτερικό.

Η Aegean Airlines το 2011 αύξησε τους επιβάτες της σε σχέση με το προηγούμενο έτος (2010) κατά 400.000 δηλαδή σε 6.500.000 επιβάτες, από τους οποίους το 54% προερχόταν από το εξωτερικό.

Κατά την διάρκεια της οικονομικής κρίσης στον Ελληνικό τουρισμό και την οικονομία, αναφορά στο έτος 2012, η Aegean Airlines είχε πτώση στο επιβατικό κοινό της κατά 500.000 από το προηγούμενο έτος, αλλά παρουσίασε μικρή αύξηση του επιβατικού κοινού της από τους διεθνείς προορισμούς της προς τα περιφερειακά αεροδρόμια (Ηράκλειο, Ρόδος, Κέρκυρα, Χανιά) αλλά και στο αεροδρόμιο της Θεσσαλονίκης (Ρόκας, 2013).

Παρουσιάστηκε μείωση της τάξης του 6% συγκριτικά με το έτος 2011 στον διεθνή αερολιμένα Αθηνών (Ελευθέριος Βενιζέλος). Παρόλα αυτά η Aegean Airlines κατάφερε να αυξήσει σημαντικά τον αριθμό των επιβατών της στις προγραμματισμένες πτήσεις από 68,9% στο 74,3% .

Το έτος 2013, οι επιβάτες της εταιρείας αυξήθηκαν σημαντικά, με αποτέλεσμα να μεταφέρει 6.900.000 επιβάτες, το οποίο σημαίνει μια ποσοστιαία αύξηση της τάξης του 12% από την προηγούμενη χρονιά (2012).

Είναι αναγκαίο να αναφερθεί ότι η χρονιά 2013 για την Aegean Airlines ήταν ζωτικής σημασίας διότι είναι η χρονιά που επέστρεψε στα κέρδη και μάλιστα της τάξης των 66,3 εκατομμυρίων ευρώ με φόρους, τα ανακοινωθέντα έσοδα της εταιρείας ήταν 682,7 εκατομμύρια ευρώ.

Όμως η ανάπτυξη της εταιρείας δεν σταματάει εδώ, το 2014 αυξήθηκαν τα έσοδα της και σημείωσε έσοδα της τάξης των 911,8 εκατομμύρια ευρώ επίσης σημείωσε τα υψηλότερα καθαρά κέρδη στην ιστορία της που φτάνουν τα 80,2 εκατομμύρια ευρώ.

Το οικονομικό έτος 2014 ήταν το πιο ολοκληρωμένο έτος για την Aegean Airlines μετά την απόκτηση των Ολυμπιακών αερογραμμών, όπως αναφέρθηκε και παραπάνω τα συνολικά έσοδα της εταιρείας ανέρχονται στα 911,8 εκατομμύρια ευρώ, αυξημένα κατά 7%, αυτό που έχει μείζων σημασία είναι ότι τα καθαρά έσοδα της Aegean Airlines ήταν 80,2 εκατομμύρια ευρώ, αυξημένα τα 53%.

Το 2014 ο όμιλος μετέφερε 10,1 εκατομμύρια επιβάτες έχοντας μια αύξηση της τάξης του 14%, σε σύγκριση με το έτος 2013 πριν την συγχώνευση των εταιρειών Aegean Airlines και των Ολυμπιακών Αερογραμμών.

Το οικονομικό έτος 2015 παρατηρήθηκε ακόμα μία αύξηση των συνολικών εσόδων της εταιρείας σε ποσοστό της τάξης του 8% σε σύγκριση με το έτος 2014, με συνολικά έσοδα 983 εκατομμύρια ευρώ.

Παρατηρήθηκε μια μικρή πτώση στα καθαρά κέρδη της εταιρείας, σημειώνοντας καθαρά κέρδη 68,4 εκατομμύρια ευρώ σε σύγκριση με το έτος 2014. Η Aegean Airlines μετέφερε συνολικά 11,6 εκατομμύρια επιβάτες.

Τέλος το μακροχρόνιο σχέδιο της Aegean Airlines είναι να μεταφέρει 15 εκατομμύρια επιβάτες μέχρι το 2023.

2.5 Πορεία μετοχής



Εικόνα 1 : Η πορεία της μετοχής της Aegean Airlines από το 2013 έως το 2017

Στην παραπάνω εικόνα είναι η πορεία της μετοχής της εταιρείας Aegean Airlines. Αυτό που παρατηρήθηκε είναι ότι έχει μια συνεχόμενη ανοδική πορεία από τις 27 Ιουλίου του έτους 2012, που η μετοχή της κυμαίνονταν στα 1,310 ευρώ ανά μετοχή, ένα χρόνο μετά δηλαδή στις 26 Ιουλίου του έτους 2013 η μετοχή της Aegean Airlines αυξήθηκε κατά 140 ποσοστιαίες μονάδες (140%) και κυμαίνονταν ανά ημέρα με 3,090 ευρώ ανά μετοχή.

Αξίζει να αναφερθεί πως υπήρξε μια τεράστια αύξηση για ένα έτος, όμως η αύξηση της μετοχής δεν σταμάτησε εκεί και συνεχίζει με γρήγορους ρυθμούς όπως φαίνετε από το διάγραμμα στις 28 Ιουλίου του 2014 διπλασιάζεται και πάλι η μετοχή με αποτέλεσμα να έχει κλείσιμο ημέρας στα 6,290 ευρώ ανά μετοχή, από το έτος 2014 παρατηρούμε μια πιο μικρής κλίμακας αύξηση της μετοχής.

Για παράδειγμα λαμβάνοντας υπόψη την 11η Αυγούστου του 2015 έχει αύξηση στις 9,6 ποσοστιαίες μονάδες (9,6%), και παρατηρείται για τον επόμενο χρόνο η διακύμανση της μετοχής δεν είναι πολύ μεγάλη αλλά η τιμή της ανεβαίνει συνεχόμενα έως και σήμερα όπου στις 23/7/2017 που έχει κλείσιμο ημέρας 8,400 ευρώ ανά μετοχή.

Η πορεία της μετοχής της Aegean Airlines μας δείχνει πως από το 2012 μέχρι και σήμερα είναι μια σταθερά αναπτυσσόμενη εταιρεία που επενδύει συνεχώς στην ανάπτυξη της (Σακέλλης, 2013).

2.6 Η προσέγγισή της Aegean Airlines στη βιώσιμη ανάπτυξη

Η Aegean από το 1999 που ξεκίνησε την επιχειρησιακή της δραστηριότητα στην Ελλάδα, έχει ως στρατηγική επιλογή την υπεύθυνη συμπεριφορά, απέναντι σε όλα τα ενδιαφερόμενα μέρη στα οποία απευθύνεται και επηρεάζει, με τις αποφάσεις και τον τρόπο λειτουργίας της.

Στο πλαίσιο αυτό, υλοποιείται συστηματικά, μια σειρά από δράσεις, με στόχο :

- Τη λειτουργία με σεβασμό, στους επιβάτες, τους εργαζόμενους, τις τοπικές κοινωνίες, τους προμηθευτές, τις κρατικές αρχές και το περιβάλλον, καθώς και το ισχύον Νομικό και Κανονιστικό πλαίσιο (σε εθνικό και διεθνές επίπεδο).
- Την ανάδειξη της πολιτιστικής κληρονομιάς της χώρας.
- Την ανάπτυξη του τουρισμού.
- Τη στήριξη της παιδείας.
- Την προώθηση και την ενίσχυση του αθλητισμού.
- Τη στήριξη κοινωνικά ευπαθών ομάδων.

Στόχοι βιώσιμης ανάπτυξης

Θεωρείται ιδιαίτερα σημαντική η αναγνώριση και η σύνδεση των οικονομικών, κοινωνικών και περιβαλλοντικών επιδράσεων με ευρύτερα θέματα βιώσιμης ανάπτυξης. Στο πλαίσιο αυτό χρησιμοποιείται ως εργαλείο αναφοράς και στρατηγικής η πρωτοβουλία των Παγκόσμιων Στόχων Βιώσιμης Ανάπτυξης του ΟΗΕ.

Η «Ατζέντα 2030» του ΟΗΕ, ακολουθούμενη από 17 Στόχους Βιώσιμης Ανάπτυξης (SDGs), που υιοθετήθηκε τον Σεπτέμβριο του 2015 από τα 193 κράτη-μέλη του ΟΗΕ, μεταξύ των οποίων και η Ελλάδα, αποτελεί μία φιλόδοξη δέσμευση που μπορεί να αποτελέσει τον οδικό χάρτη για τον σύγχρονο τρόπο άσκησης της

επιχειρηματικότητα.

Η επίτευξη των στόχων της Βιώσιμης Ανάπτυξης αποτελεί μια παγκόσμια πρόκληση, αλλά και ευκαιρία για την ελληνική επιχειρηματική κοινότητα και την κοινωνία, προκειμένου η έξοδος από την κρίση και η πολυπόθητη ανάπτυξη να μην είναι αυτοσκοπός ανεξαρτήτως επιπτώσεων, αλλά να επιτευχθεί, λαμβάνοντας υπόψη τους ευρύτερους περιβαλλοντικούς και κοινωνικούς περιορισμούς και προκλήσεις.

2.7 Τεχνική βάση

Η εταιρεία διαθέτει τρεις τεχνικές βάσεις στην Ελλάδα όπου είναι σε Αθήνα, Θεσσαλονίκη και Ηράκλειο.

Ο κεντρικός σταθμός της τεχνικής βάσης βρίσκεται στο αεροδρόμιο Ελευθέριος Βενιζέλος στην Αθήνα και διαθέτει δύο υπόστεγα και το μεγαλύτερο αριθμό τεχνικών.

Στο κτίριο 57 του αεροδρομίου Ελευθέριος Βενιζέλος λειτουργεί και δεύτερο υπόστεγο το οποίο καλύπτει τις ανάγκες συντήρησης του στόλου της Olympic Air, ο οποίος αποτελείται από το DASH 8 Q400 και το DASH 8-100.

Κατά τη θερινή περίοδο, λειτουργούν πέντε επιπλέον σταθμοί σε Ρόδο, Κέρκυρα, Κω, Καλαμάτα και Χανιά, με μηχανικούς από το σταθμό της Αθήνας, προκειμένου να εξυπηρετήσουν την αυξημένη επιβατική κίνηση.

Η τεχνική βάση-υπόστεγο της Aegean στο αεροδρόμιο Ελευθέριος Βενιζέλος στην Αθήνα, εγκαινιάστηκε τον Ιανουάριο του 2009 και αποτελεί ένα φιλόδοξο έργο, έκτασης 4.800 τ.μ. και χωρητικότητας δυο Airbus A-321 (τα μεγαλύτερα που διαθέτει στον στόλο της η εταιρεία).

- Έκταση 4.800 τ.μ.
- Χωρητικότητα 2 Airbus A-321
- Αυτόματο σύστημα πυρόσβεσης
- Εφεδρική γεννήτρια ηλεκτρικού ρεύματος

Η τεχνική βάση έχει κατασκευαστεί με τις πλέον σύγχρονες προδιαγραφές και τον εξοπλισμό. Οι σαφώς κατανοημένοι χώροι εργασιών (αποθήκευσης εργαλείων, εργαστηρίων, γραφείων διοίκησης, τεχνικής ηλεκτρονικής βιβλιοθήκης, χρήσης Η/Υ) αλλά και οι απαραίτητοι χώροι ανάπαυσης για τους εργαζόμενους, προσφέρουν τις κατάλληλες συνθήκες για την τεχνική επιμέλεια των αεροσκαφών.

Η συντήρηση των αεροσκαφών πραγματοποιείται πάντα με βάση τη νομοθεσία και τις οδηγίες του κατασκευαστή, και λαμβάνοντας υπόψη την προστασία του περιβάλλοντος.

Το τεχνικό τμήμα διασφαλίζει την άρτια συντήρηση των αεροσκαφών, σύμφωνα με τις οδηγίες της κατασκευάστριας εταιρείας και την ευρωπαϊκή νομοθεσία, η οποία εμπλέκει και την Ελληνική Υπηρεσία Πολιτικής Αεροπορίας και τις διαδικασίες της εταιρείας.

Μηχανικοί εκπαιδευμένοι σύμφωνα με τα ευρωπαϊκά πρότυπα και εφοδιασμένοι με ευρωπαϊκά πτυχία είναι υπεύθυνοι για τη συντήρηση των αεροσκαφών και την ασφαλή λειτουργία τους, με τελικό αποδέκτη τον επιβάτη.

Η βάση της φιλοσοφίας της συντήρησης και οι προτεραιότητες του τεχνικού τμήματος μιας αεροπορικής εταιρείας είναι η ασφάλεια, η συνέπεια στους χρόνους αναχώρησης, η άνεση των επιβατών, η προστασία του περιβάλλοντος, η ανάλυση και ο έλεγχος κόστους.

Η συντήρηση χωρίζεται σε δύο μέρη. Η «βαριά» συντήρηση (heavy or base maintenance) περιλαμβάνει τις μεγάλες επιθεωρήσεις – ελέγχους, για τις οποίες απαιτούνται ειδικές εγκαταστάσεις και εξειδικευμένο προσωπικό. Η διάρκεια αυτού του είδους της συντήρησης (9-10 μήνες) πραγματοποιείται με το πέρας της καλοκαιρινής σαιζόν και πριν ξεκινήσει η νέα καλοκαιρινή σαιζόν του επόμενου έτους.

Το δεύτερο μέρος ονομάζεται γραμμή συντήρησης (line maintenance) και λειτουργεί 12 μήνες το χρόνο, όλο το 24ωρο (24/7). Στις εργασίες της γραμμής συντήρησης περιλαμβάνονται προγραμματισμένες συντηρήσεις-επιθεωρήσεις σε σκάφος, κινητήρες και συστήματα αεροσκάφους, αλλαγές κινητήρων και αποκαταστάσεις βλαβών.

Επίσης δίνεται η δυνατότητα παροχής τεχνικής υποστήριξης προς τρίτους, εφόσον υπάρξει ανάγκη.

Το τεχνικό προσωπικό εκπαιδεύεται ανά τακτά χρονικά διαστήματα σύμφωνα με τη νομοθεσία, αλλά και με περαιτέρω εκπαιδεύσεις όσον αφορά τη βελτίωση της επικοινωνίας, της ομαδικότητας, εταιρικών στόχων και το maintenance efficiency.

Επιπλέον, το υπόστεγο διαθέτει τελευταίου τύπου αυτόματο σύστημα πυρόσβεσης, ικανό να ανιχνεύσει και να αντιμετωπίσει έγκαιρα πιθανή εστία φωτιάς. Ταυτόχρονα, στα υπό συντήρηση αεροσκάφη εφαρμόζεται το σύστημα COMBI, το οποίο τροφοδοτεί με ηλεκτρική ενέργεια, πεπιεσμένο αέρα και νερό σε περίπτωση ανάφλεξης ή πυρκαγιάς. Σε περίπτωση διακοπής της ηλεκτροδότησης, ενεργοποιείται η εφεδρική γεννήτρια.

Από τον Σεπτέμβριο του 2008, η Aegean έχει πιστοποιηθεί κατά ISO 14001:2004 για το Σύστημα Περιβαλλοντικής Διαχείρισης, την Εξυπηρέτηση Επιβατών, την Εξυπηρέτηση Αεροσκαφών, καθώς και για τον Έλεγχο Απορριμμάτων.

Έτσι, η τεχνική βάση, εκτός από λειτουργική, αποτελεί πρότυπο σε θέματα ανακύκλωσης και περιβαλλοντικής διαχείρισης. Συγκεκριμένα, στο υπόστεγο λειτουργεί ένα ειδικό σύστημα συγκέντρωσης αποβλήτων σε ειδικά βυτία, ώστε να μη ρυπαίνεται ο υδροφόρος ορίζοντας.

Τα δύο τελευταία χρόνια, το τεχνικό τμήμα προσφέρει σε νέους μαθητευομένους των ΤΕΙ Χαλκίδος την ευκαιρία να πραγματοποιήσουν πρακτική τους άσκηση.

Επίσης προσφέρει θέσεις εργασίας σε εκείνους που, μετά το πέρας της πρακτικής άσκησης, έχουν ξεχωρίσει για την εργατικότητά τους, το χαρακτήρα τους, τις ικανότητες τους και την ισχυρή θέληση να συνεχίσουν ένα δύσκολο επάγγελμα, το οποίο απαιτεί συνεχή αύξηση τεχνικής γνώσης, δύσκολο ωράριο εργασίας και πολλές φορές δύσκολο περιβάλλον εργασίας, με προτεραιότητα την ασφάλεια των ιδίων, του αεροσκάφους και κατά συνέπεια και των επιβατών.

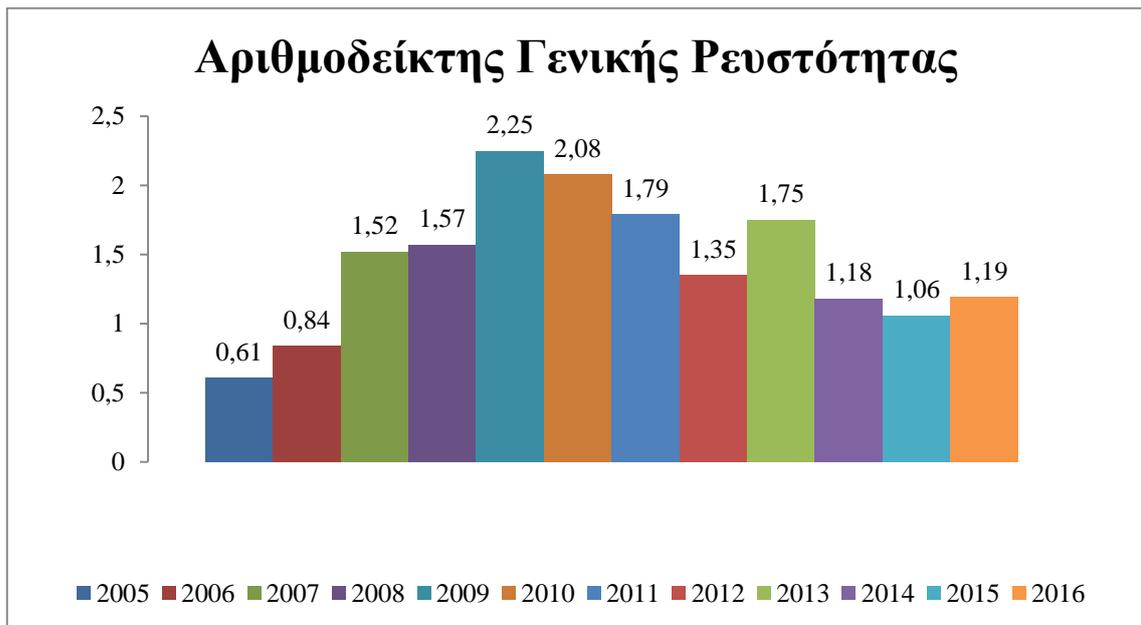
Κεφάλαιο 3^ο : Ανάλυση χρηματοοικονομικών καταστάσεων της Aegean Airlines με την βοήθεια των αριθμοδεικτών

3.1 Αριθμοδείκτες Ρευστότητας

Αριθμοδείκτης Γενικής Ρευστότητας = Κυκλοφορούν Ενεργητικό/Βραχυπρόθεσμες Υποχρεώσεις

Έτος	Αριθμοδείκτης Γενικής Ρευστότητας
2005	46.608/76.584=0.61
2006	94.906/ 112.843=0.84
2007	228.837/ 150.820=1.52
2008	268.842/ 171.053=1.57
2009	300.051/ 133.469=2.25
2010	286.072/137.192=2.08
2011	247.349/137.750=1.79
2012	181.768/134.191=1.35
2013	299.789/171.438=1.75
2014	317.987/269.623=1.18
2015	348.824/326.480=1.06
2016	346.553/289.143=1.19

Πίνακας 1 : Αποτελέσματα της Aegean Airlines τα έτη 2005-2016 για τον αριθμοδείκτη γενικής ρευστότητας

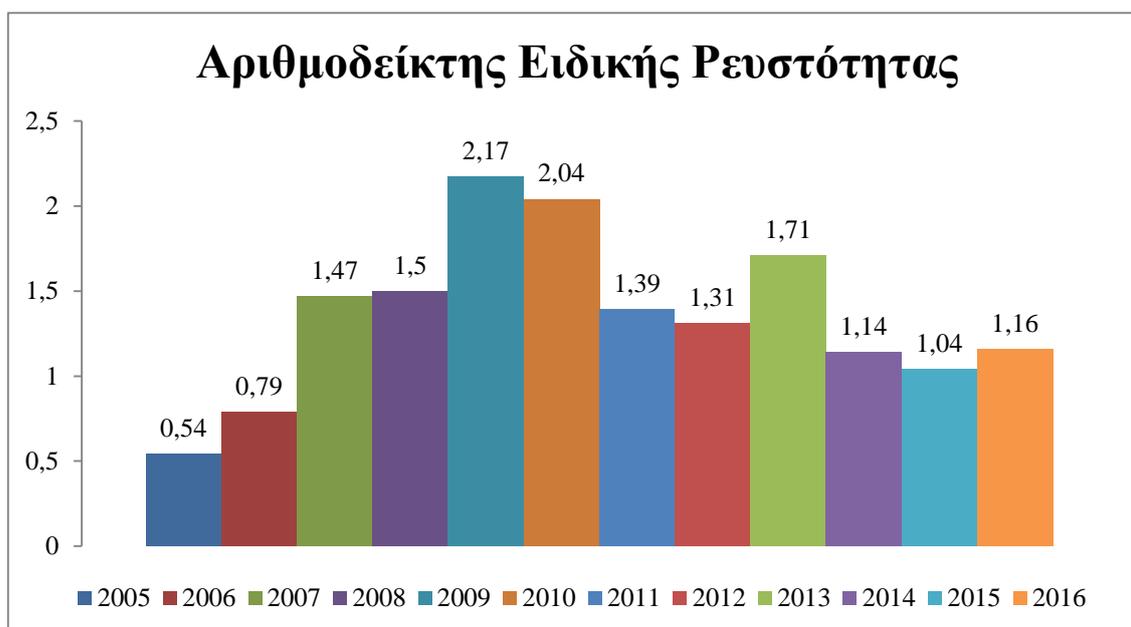


Διάγραμμα 1 : Διάγραμμα αποτελεσμάτων της Aegean Airlines τα έτη 2005-2016 για τον αριθμοδείκτη γενικής ρευστότητας

Αριθμοδείκτης Ειδικής Ρευστότητας = Κυκλοφορούν Ενεργητικό – Αποθέματα
/Βραχυπρόθεσμες Υποχρεώσεις

Έτος	Αριθμοδείκτης Ειδικής Ρευστότητας
2005	(46.608-5.284)/76.584=0.54
2006	(94.906-5.873)/112.843=0.79
2007	(228.837-7.469)/150.820=1.47
2008	(268.842-11.164)/171.053=1.50
2009	(300.051-9.232)/133.469=2.17
2010	(286.072-5.986)/137.192=2.04
2011	(247.349-5.975)/137.750=1.39
2012	(181.768-5.331)/134.191=1.31
2013	(299.789-5.961)/171.438=1.71
2014	(317.987-8.272)/269.623=1.14
2015	(348.824-8.616)/326.480=1.04
2016	(346.553-8.975)/289.143=1.16

Πίνακας 2 : Αποτελέσματα της Aegean Airlines τα έτη 2005-2016 για τον αριθμοδείκτη ειδικής ρευστότητας



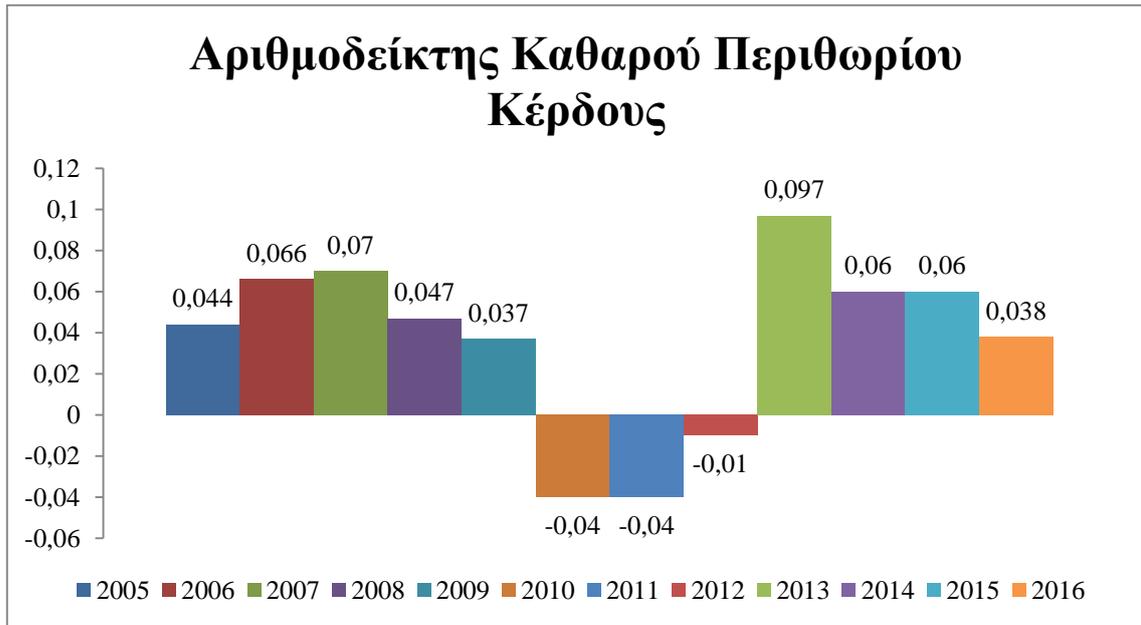
Διάγραμμα 2 : Διάγραμμα αποτελεσμάτων της Aegean Airlines τα έτη 2005-2016 για τον αριθμοδείκτη ειδικής ρευστότητας

3.2 Αριθμοδείκτες Αποδοτικότητας

Αριθμοδείκτης Καθαρού Περιθωρίου Κέρδους = Καθαρά κέρδη χρήσης / Κύκλος εργασιών

Έτος	Αριθμοδείκτης Καθαρού Περιθωρίου Κέρδους
2005	15.034/340.619=0,044
2006	26.673/401.063=0,066
2007	35.766/482.737=0,07
2008	29.465/622.713=0,047
2009	23.037/611.693=0,037
2010	(23.292)/591.004=-0,04
2011	(27.176)/668.218=-0,04
2012	(10.496)/562.858=-0,01
2013	66.330/682.683=0,097
2014	56.866/850.891=0,06
2015	54.247/921.710=0,06
2016	34.253/891.534=0,038

Πίνακας 3 : Αποτελέσματα της Aegean Airlines τα έτη 2005-2016 για τον αριθμοδείκτη του καθαρού περιθωρίου κέρδους



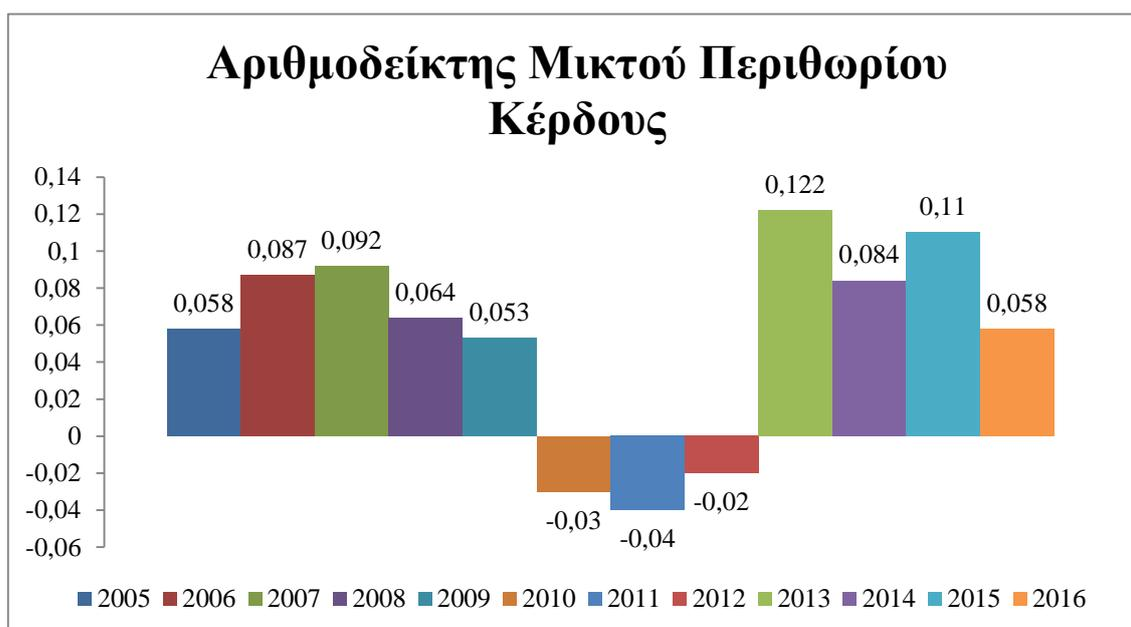
Διάγραμμα 3 : Διάγραμμα αποτελεσμάτων της Aegean Airlines τα έτη 2005-2016 για τον αριθμοδείκτη του καθαρού περιθωρίου κέρδους

Ο αριθμοδείκτης καθαρού περιθωρίου κέρδους μας δείχνει το ποσοστό καθαρού κέρδους που επιτυγχάνει μια επιχείρηση από τις λειτουργικές της δραστηριότητες. Τα αποτελέσματα της Aegean Airlines είναι θετικά από το 2005 έως και το 2009 και από το 2013 έως και το 2016, ενώ για τα έτη 2010,2011,2012 είναι αρνητικά, όπου σημαίνει πως δεν υπάρχουν κέρδη αλλά ζημιές και αυτό εξηγείται στα συγκεκριμένα χρόνια λόγω της οικονομικής κρίσης που επηρέασε πολλές επιχειρήσεις όπως και την Aegean Airlines.

Αριθμοδείκτης Μικτού Περιθωρίου Κέρδους = Μικτά κέρδη εκμετάλλευσης /
Κύκλος Εργασιών

Έτος	Αριθμοδείκτης Μικτού Περιθωρίου Κέρδους
2005	19.899/340.619=0,058
2006	35.212/401.063=0,087
2007	44.623/482.737=0,092
2008	39.938/622.713=0,064
2009	32.526/611.693=0,053
2010	(18.679)/591.004=-0,03
2011	(31.153)/668.218=-0,04
2012	(12.618)/562.858=-0,02
2013	83.610/682.683=0,122
2014	71.777/850.891=0,084
2015	100.317/921.710=0,11
2016	51.600/891.534=0,058

Πίνακας 4 : Αποτελέσματα της Aegean Airlines τα έτη 2005-2016 για τον αριθμοδείκτη μικτού περιθωρίου κέρδους



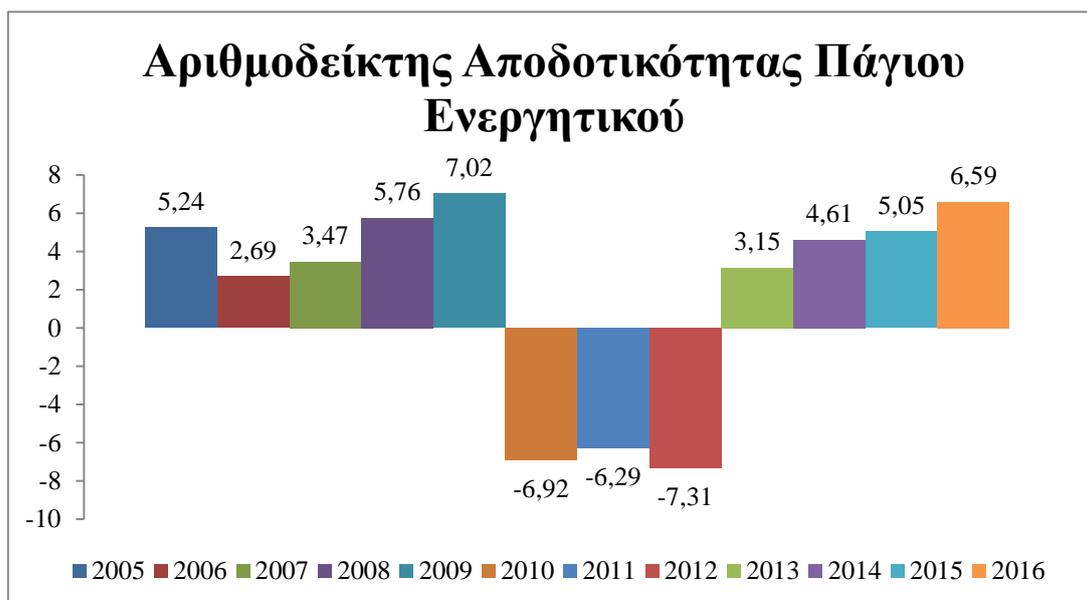
Διάγραμμα 4 : Διάγραμμα αποτελεσμάτων της Aegean Airlines τα έτη 2005-2016 για τον αριθμοδείκτη μικτού περιθωρίου κέρδους

Ο δείκτης μικτού περιθωρίου κέρδους πρέπει να είναι μεγάλος για να μπορεί η επιχείρηση να καλύπτει τα λειτουργικά και συγχρόνως τα υπόλοιπα έξοδα της έτσι ώστε να της μένει ένα ικανοποιητικό καθαρό κέρδος. Όπως παρατηρείται παραπάνω, η Aegean Airlines έχει αρκετά υψηλό ποσοστό μικτού κέρδους (με εξαίρεση τα προαναφερθείσα χρόνια δηλαδή τα έτη 2010,2011,2012 όπου είναι αρνητικά λόγω οικονομικής κρίσης). Αυτό σημαίνει ότι η εταιρεία μπορεί να καλύψει τα έξοδα της και το υπόλοιπο κέρδος να είναι το καθαρό για τον ιδιοκτήτη της Aegean Airlines και τους μετόχους.

Αριθμοδείκτης Αποδοτικότητας Πάγιου Ενεργητικού = Καθαρά κέρδη / Σύνολο πάγιου ενεργητικού

Έτος	Αριθμοδείκτης Αποδοτικότητας Πάγιου Ενεργητικού
2005	78.717/15034=5,24
2006	71.838/26673=2,69
2007	124.343/35766=3,47
2008	169.808/29465=5,76
2009	161.742/23037=7,02
2010	161.297/-23292=-6,92
2011	171.140/-27.176=-6,29
2012	181.768/-10496=-7,31
2013	209.361/66330=3,15
2014	262.202/56866=4,61
2015	274.157/54247=5,05
2016	225.970/34253=6,59

Πίνακας 5 : Αποτελέσματα της Aegean Airlines τα έτη 2005-2016 για τον αριθμοδείκτη αποδοτικότητας πάγιου ενεργητικού



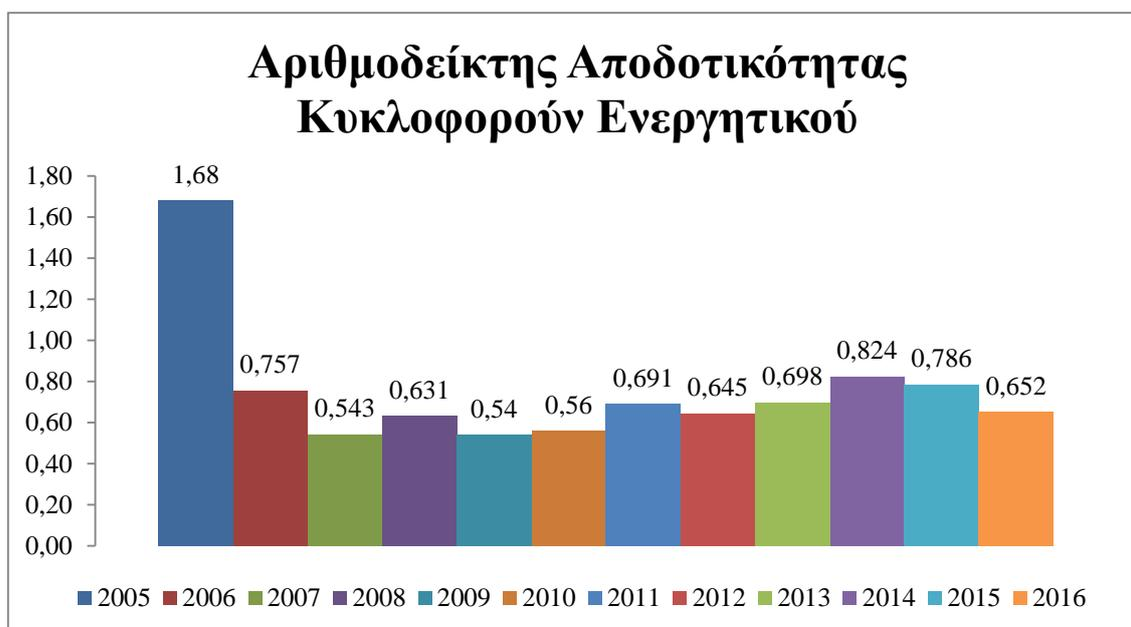
Διάγραμμα 5 : Διάγραμμα αποτελεσμάτων της Aegean Airlines τα έτη 2005-2016 για τον αριθμοδείκτη αποδοτικότητας πάγιου ενεργητικού

Ο συγκεκριμένος αριθμοδείκτης δείχνει την απόδοση που έχουν τα συνολικά περιουσιακά στοιχεία της Aegean Airlines. Διακρίνουμε αυξομειώσεις στα ποσοστά (με εξαίρεση τα 3 χρόνια της οικονομικής κρίσης) όπου τα ποσοστά κυμαίνονται κατά μέσο όρο γύρω στις 4 μονάδες για τα παραπάνω έτη.

Αριθμοδείκτης Αποδοτικότητας Κυκλοφορούν Ενεργητικού = Καθαρά κέρδη /
Κυκλοφορούν ενεργητικού

Έτος	Αριθμοδείκτης Αποδοτικότητας Κυκλοφορούν Ενεργητικού
2005	78.717/46.608=1.688
2006	71.838/94.906=0.757
2007	124.343/228.837=0.543
2008	169.808/268.842=0.631
2009	161.742/300.051=0.54
2010	161.297/286.072=0.56
2011	171.140/247.349=0.691
2012	181.768/281.452=0.645
2013	209.361/299.789=0.698
2014	262.202/317.987=0.824
2015	274.157/348.824=0.786
2016	225.970/346.553=0.652

Πίνακας 6 : Αποτελέσματα της Aegean Airlines τα έτη 2005-2016 για τον αριθμοδείκτη αποδοτικότητας κυκλοφορούντος ενεργητικού



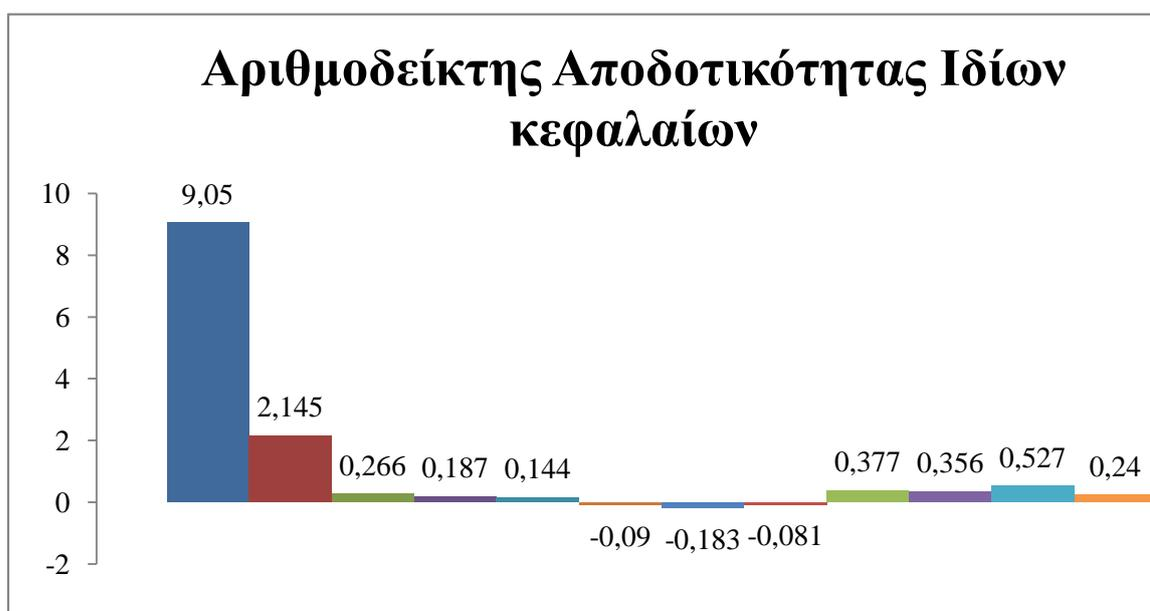
Διάγραμμα 6 : Διάγραμμα αποτελεσμάτων της Aegean Airlines τα έτη 2005-2016
για τον αριθμοδείκτη αποδοτικότητας κυκλοφορούντος ενεργητικού

Ο αριθμοδείκτης αυτός μας δείχνει την απόδοση των συνολικών περιουσιακών στοιχείων της εταιρείας. Από τα στοιχεία φαίνεται ότι η εταιρεία δεν έχει μεγάλη απόδοση των περιουσιακών στοιχείων αλλά είναι αυξανόμενη με σταθερό ρυθμό πράγμα που σημαίνει ότι τα πάγια της αποδίδουν καλά.

Αριθμοδείκτης Αποδοτικότητας Ιδίων κεφαλαίων = Κέρδη προ φόρων / Ίδια κεφάλαια

Έτος	Αριθμοδείκτης Αποδοτικότητας Ιδίων κεφαλαίων
2005	19.899/685=9.05
2006	35212/16.410=2.145
2007	44.623/167.491=0.266
2008	39.938/212.775=0.187
2009	32.526/224.564=0.144
2010	(18.679)/200.942=-0.09
2011	(31.153)/169.318=-0.183
2012	(12.618)/154.370=-0.081
2013	83.610/221.448=0.377
2014	71.777/201.607=0.356
2015	100.317/190.174=0.527
2016	51.600/214.497=0.24

Πίνακας 7 : Αποτελέσματα της Aegean Airlines τα έτη 2005-2016 για τον αριθμοδείκτη αποδοτικότητας ιδίων κεφαλαίων



Διάγραμμα 7 : Διάγραμμα αποτελεσμάτων της Aegean Airlines τα έτη 2005-2016 για τον αριθμοδείκτη αποδοτικότητας ιδίων κεφαλαίων

Παρατηρούμε ότι το έτος 2010,2011,2012 η Aegean Airlines έχει αρνητικό ποσοστό αποδοτικότητας ιδίων κεφαλαίων. Αυτό ίσως οφείλεται σε ανεπαρκή διοίκηση ή ακόμα και στην λανθασμένη χρησιμοποίηση των κεφαλαίων της εταιρείας ή στα αποτελέσματα της εξάπλωσης της οικονομικής κρίσης. Τα προηγούμενα και τα επόμενα από αυτά τα 3 έτη, η αποδοτικότητα των ιδίων κεφαλαίων είναι πάνω από το 0 αλλά και αυξανόμενη με σταθερό ρυθμό πράγμα που σημαίνει ότι τα κεφάλαια αρχίζουν και αποδίδουν καλά χρόνο με τον χρόνο.

3.3 Αριθμοδείκτες Δραστηριότητας

Αριθμοδείκτης Μ.Ο. Είσπραξης Απαιτήσεων = (Απαιτήσεις / Κύκλος Εργασιών) *

365

Έτος	Αριθμοδείκτης Μ.Ο. Είσπραξης Απαιτήσεων
2005	(11.321/340.619)*365=13
2006	(12.915/401.063)*365=12
2007	(18.807/482.737)*365=14
2008	(20.331/622.713)*365=12
2009	(19.739/611.693)*365=12
2010	(16.824/591.004)*365=11
2011	(22.394/668.218)*365=13
2012	(25.640/562.858)*365=17
2013	(19.869/682.683)*365=11
2014	(26.056/850.891)*365=12
2015	(42.730/921.710)*365=17
2016	(27.647/891.534)*365=12

Πίνακας 8 : Αποτελέσματα της Aegean Airlines τα έτη 2005-2016 για τον αριθμοδείκτη του Μ.Ο είσπραξης απαιτήσεων



Διάγραμμα 8 : Διάγραμμα αποτελεσμάτων της Aegean Airlines τα έτη 2005-2016 για τον αριθμοδείκτη του Μ.Ο είσπραξης απαιτήσεων

Αριθμοδείκτης Ταχύτητας Κυκλοφορίας Ενεργητικού = Κύκλος Εργασιών / Σύνολο ενεργητικού

Έτος	Αριθμοδείκτης Ταχύτητας Κυκλοφορίας Ενεργητικού
2005	115.120/340.619=0.34
2006	166.744/401.063=0.41
2007	353.181/482.737=0.73
2008	438.650/622.713=0.70
2009	461.793/611.693=0.75
2010	447.368/591.004=0.76
2011	418.489/668.218=0.63
2012	396.869/562.858=0.71
2013	509.150/682.683=0.75
2014	580.189/850.891=0.68
2015	620.300/921.710=0.67
2016	581.606/891.534=0.65

Πίνακας 9 : Αποτελέσματα της Aegean Airlines τα έτη 2005-2016 για τον αριθμοδείκτη ταχύτητας κυκλοφορίας του ενεργητικού



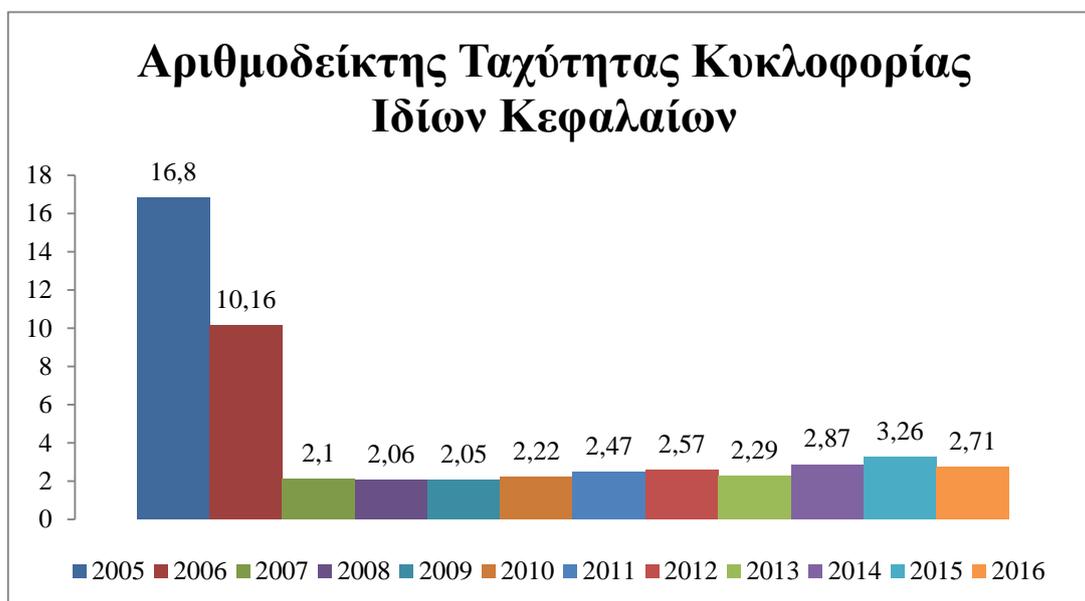
Διάγραμμα 9 : Διάγραμμα αποτελεσμάτων της Aegean Airlines τα έτη 2005-2016 για τον αριθμοδείκτη ταχύτητας κυκλοφορίας του ενεργητικού

Ο αριθμοδείκτης είναι μικρότερος της μονάδας για τα όλα τα έτη οπότε δεν είναι ικανοποιητικός. Αυτό σημαίνει ότι τα περιουσιακά στοιχεία που έχει στην διάθεση της η Aegean Airlines δεν χρησιμοποιούνται εντατικά. Στην περίπτωση αυτή καλό θα ήταν η Aegean Airlines να ρευστοποιήσει μερικά περιουσιακά στοιχεία, εξαιτίας της μη παραγωγικής χρησιμοποίησης.

Αριθμοδείκτης Ταχύτητας Κυκλοφορίας Ιδίων Κεφαλαίων = Κύκλος Εργασιών /
Σύνολο ιδίων κεφαλαίων

Έτος	Αριθμοδείκτης Ταχύτητας Κυκλοφορίας Ιδίων Κεφαλαίων
2005	115.120/685=16,8
2006	166.744/16.410=10.16
2007	353.181/167.491=2.10
2008	438.650/212.775=2.06
2009	461.793/224.564=2.05
2010	447.368/200.942=2.22
2011	418.489/169.318=2.47
2012	396.869/154.370=2.57
2013	509.150/221.448=2.29
2014	580.189/201.607=2.87
2015	620.300/190.174=3.26
2016	581.606/214.497=2.71

Πίνακας 10 : Αποτελέσματα της Aegean Airlines τα έτη 2005-2016 για τον αριθμοδείκτη ταχύτητας κυκλοφορίας των ιδίων κεφαλαίων



Διάγραμμα 10 : Διάγραμμα αποτελεσμάτων της Aegean Airlines τα έτη 2005-2016 για τον αριθμοδείκτη ταχύτητας κυκλοφορίας των ιδίων κεφαλαίων

Ο αριθμοδείκτης είναι σχετικά χαμηλός από το 2007 και μετά. Ως αποτέλεσμα, όσο πιο υψηλός είναι ο δείκτης ταχύτητας κυκλοφορίας ιδίων κεφαλαίων, τόσο πιο πολλές πωλήσεις έχει πραγματοποιήσει η Aegean Airlines την δεδομένη χρονική περίοδο και συνεπώς έχει αυξημένα κέρδη. Επομένως αφού ο δείκτης ταχύτητας κυκλοφορίας ιδίων κεφαλαίων αυξάνεται χρόνο με τον χρόνο τότε σημαίνει ότι και οι πωλήσεις αυξήθηκαν χρόνο με τον χρόνο και αν συνεχίσει έτσι η εταιρεία, ο συγκεκριμένος αριθμοδείκτης θα έχει αυξητική τάση όλο και περισσότερο.

Σχόλια-Συμπεράσματα

Όπως παρατέθηκαν οι αριθμοδείκτες στο παραπάνω κεφάλαιο βλέπουμε ότι η Aegean Airlines για τα έτη που αναφέρθηκαν σε σχεδόν όλους του δείκτες, υπάρχουν καλά ποσοστά σε σχέση με τον χρόνο που εξετάζεται (και εκτός από τα 3 συγκεκριμένα έτη 2010/2011/2012). Γενικά μια εταιρεία, δεν θα πρέπει να έχει γρήγορη ανάπτυξη διαχρονικά, γιατί όσο γρήγορα μπορεί να αναπτυχθεί και να βελτιωθεί, τόσο γρήγορα μπορεί να πέσει και να μειωθεί η τάση της. Όσον αφορά την Aegean Airlines, με βάση την οικονομική της ανάλυση των προηγούμενων ετών αλλά και τα τελευταία χρόνια με βάση τους αριθμοδείκτες που αναλύθηκαν, βλέπουμε ότι έχει μια σταθερή ανοδική πορεία όχι μεγάλη αλλά τόσο όσο να την κρατάει σε κάποια αρκετά καλά επίπεδα. Γενικά, ο κλάδος της αεροπορίας είναι ένας σημαντικός και παραγωγικός κλάδος όπου όλες οι εταιρείες που ανήκουν μέσα σε αυτόν, βοηθάνε στην εξέλιξη του. Εάν κάποιες εταιρείες δεν έχουν τα επιθυμητά αποτελέσματα χρόνο με τον χρόνο, οι εταιρείες που έχουν τα ιδανικά αποτελέσματα για τον κλάδο, καλύπτουν αυτό το κενό έτσι ώστε, το χάσιμο να μην είναι και τόσο μεγάλο. Πολλές εταιρείες του κλάδου έχουν παραρτήματα, θυγατρικές και υποεταιρίες, όπου βοηθούν ως επί το πλείστον την κύρια εταιρεία. Αυτό γίνεται και στην περίπτωση της Aegean Airlines. Εν κατακλείδι, η μέχρι τώρα πορεία της εταιρείας είναι πολύ καλή, και αυτό φαίνεται και από τους αριθμοδείκτες των τελευταίων χρόνων. Μία καλή έρευνα όμως μπορεί να βασιστεί και στα στοιχεία της εν λόγω εργασίας και μπορεί να εξελίξει τις πληροφορίες που θα πάρει από τους νέους ισολογισμούς (των επόμενων ετών) της εταιρείας, έτσι ώστε να παρατηρήσει κατά πόσο συνεχίζει ή όχι την καλή της πορεία η αεροπορική εταιρεία Aegean Airlines.

Βιβλιογραφία

Π. Παπαδέας-Ν. Συκιανάκης (2014), *Ανάλυση & Διερεύνηση Χρηματοοικονομικών Καταστάσεων*. Αθήνα

Ρόκας, Ν. & Παμπούκης, Κ. (2013). *Δίκαιο Εμπορικών Εταιρειών Α.Ε. – Ε.Π.Ε., Εμπορικές Εταιρείες*. Αθήνα

Ρόκας, Ι. (2003). *Εμπορικό Δίκαιο*. Αθήνα

Κάντζος, Κ. (2002). *Ανάλυση χρηματοοικονομικών καταστάσεων*. Αθήνα

Cambanis, G. (2006). *Deloitte: Aviation and transport services, shipping group assurance and advisory*. Athens: Deloitte and Touche Consulting A.E.

Σακέλλης, Ε. (2013). *Κώδικας Φορολογικής Απεικόνισης Συναλλαγών – Ανάλυση και Ερμηνεία*. Αθήνα

Ιστοσελίδες

<https://el.about.aegeanair.com/>

Παρατήματα

Ισολογισμός Ομίλου

	Σημείωση	31/12/2006	31/12/2005	31/12/2004
ΠΕΡΙΟΥΣΙΑΚΑ ΣΤΟΙΧΕΙΑ				
Μη κυκλοφορούντα περιουσιακά στοιχεία				
Υπάρξια απείριστος	(6.1)	0,00	302,86	302,86
Άλλα περιουσιακά στοιχεία	(6.2)	280,54	476,56	597,99
Ενοίκια λόγω στοιχείο	(6.3)	26.515,34	61.860,97	65.592,88
Προκαταβολές για ανοστέ ενσωματωμένων πτηνίων στοιχείο	(6.4)	32.126,21	4.754,01	0,00
Αναβαλλόμενες φορολογικές απαιτήσεις	(6.7)	9.472,39	9.033,90	16.888,66
Λοιπές μακροπρόθεσμες απαιτήσεις	(6.8)	3.443,62	2.288,88	1.164,49
Σύνολο μη κυκλοφορούντων περιουσιακών στοιχείο		71.838,10	78.717,18	84.476,88
Κυκλοφορούντα περιουσιακά στοιχεία				
Αποθέματα	(6.9)	5.872,68	5.284,21	5.346,88
Πελάτες και λοιπές εμπορικές απαιτήσεις	(6.10)	60.380,00	34.253,02	30.594,04
Προκαταβολές	(6.11)	4.336,45	5.284,66	5.855,88
Τραπεζικό διαθέσιμο και ισοδύναμο	(6.12)	24.355,11	7.586,85	3.818,55
Σύνολο κυκλοφορούντων περιουσιακών στοιχείο		94.944,24	52.409,64	45.615,35
ΣΥΝΟΛΟ ΠΕΡΙΟΥΣΙΑΚΩΝ ΣΤΟΙΧΕΙΩΝ		166.782,34	131.126,82	130.092,23
ΙΔΙΑ ΚΕΦΑΛΑΙΑ & ΥΠΟΧΡΕΩΣΕΙΣ				
Ίδια κεφάλαια αναλογούντα στους μετόχους της μητρικής				
Μετοχικό κεφάλαιο	(6.13.1)	80.344,23	80.344,23	80.344,23
Υπό το όριο	(6.13.1)	42.272,52	42.272,52	42.272,52
Λοιπά αποθεματικά	(6.13.2)	(8.872,62)	811,23	415,13
Αποπληρωμένο ως νέο		(97.294,11)	(122.994,55)	(136.533,72)
Ίδια κεφάλαια αποδιδόμενα στους μετόχους της μητρικής		16.452,82	433,43	(13.501,84)
Δικαιώματα μειοψηφίας		0,00	1.542,37	47,83
Σύνολο ιδίων κεφαλαίων		16.452,82	1.975,80	(13.454,01)
Υποχρεώσεις				
Μακροπρόθεσμες υποχρεώσεις				
Μακροπρόθεσμες δανειακές υποχρεώσεις	(6.14)	20.000,00	20.717,42	27.302,32
Υποχρεώσεις από συμβάσεις χρηματοδοτικής μίσθωσης	(6.15)	14.244,37	20.543,71	23.305,09
Υποχρεώσεις παραγών προσωπικού λόγω εξόδου από την υπηρεσία	(6.16)	3.247,38	3.101,91	2.441,43
Σύνολο μακροπρόθεσμων υποχρεώσεων		37.491,75	44.363,04	53.048,84
Βραχυπρόθεσμες υποχρεώσεις				
Πραγματοποιηθείσες και λοιπές υποχρεώσεις	(6.17)	32.562,69	27.524,40	31.638,77
Βραχυπρόθεσμες δανειακές υποχρεώσεις	(6.14)	20.364,24	11.915,93	24.971,34
Μακροπρόθεσμες υποχρεώσεις από συμβάσεις χρηματοδ. μίσθωσης πληρωτέες στην επόμενη χρήση	(6.15)	2.116,70	5.020,35	5.253,34
Μακροπρόθεσμες δανειακές υποχρεώσεις πληρωτέες στην επόμενη χρήση	(6.14)	0,00	9.636,93	7.397,57
Λοιπές βραχυπρόθεσμες υποχρεώσεις	(6.18)	22.403,73	17.332,47	9.873,47
Διδουλευμένα έσοδα	(6.19)	10.223,83	7.683,55	5.672,28
Υποχρεώσεις από συμβάσεις χρηματοοικονομικών παραγώγων	(6.20)	12.578,78	500,28	1.260,40
Τρέχουσες φορολογικές υποχρεώσεις	(6.21)	12.587,80	5.174,07	4.421,23
Σύνολο βραχυπρόθεσμων υποχρεώσεων		112.837,77	84.787,98	90.497,40
Σύνολο υποχρεώσεων		150.329,52	129.151,02	143.546,24
ΣΥΝΟΛΟ ΙΔΙΩΝ ΚΕΦΑΛΑΙΩΝ & ΥΠΟΧΡΕΩΣΕΩΝ		166.782,34	131.126,82	130.092,23

Ισολογισμός Εταιρείας

	Σημειώσεις	31/12/2006	31/12/2005	31/12/2004
ΠΕΡΙΟΥΣΙΑΚΑ ΣΤΟΙΧΕΙΑ				
Μη κυκλοφορούντα περιουσιακά στοιχεία				
Άυλα περιουσιακά στοιχεία	(6.2)	280,54	468,35	597,01
Ενοίκια και πάγια στοιχεία	(6.3)	26.515,34	48.828,47	52.993,59
Προκαταβολές για αγοράς ενσωμάτων παγίων στοιχείων	(6.4)	32.126,21	4.754,01	0,00
Επενδύσεις σε συνδεδεμένες επιχειρήσεις	(6.5)	0,00	2.531,21	2.531,21
Αναβαλλόμενες φορολογικές απαιτήσεις	(6.7)	9.472,39	9.896,77	17.951,63
Λοιπές μακροπρόθεσμες απαιτήσεις	(6.8)	3.443,62	2.033,54	910,20
Σύνολο μη κυκλοφορούντων περιουσιακών στοιχείων		71.838,10	68.512,35	74.983,64
Κυκλοφορούντα περιουσιακά στοιχεία				
Αποθέματα	(6.9)	5.872,68	5.284,21	5.346,88
Πελάτες και λοιπές εμπορικές απαιτήσεις	(6.10)	60.354,52	31.257,93	27.503,30
Προκαταβολές	(6.11)	4.336,45	4.942,40	5.434,98
Τομιακό διαθέσιμο και εισδήματα	(6.12)	24.342,66	5.123,83	1.709,43
Σύνολο κυκλοφορούντων περιουσιακών στοιχείων		94.906,31	46.608,37	39.994,59
ΣΥΝΟΛΟ ΠΕΡΙΟΥΣΙΑΚΩΝ ΣΤΟΙΧΕΙΩΝ		166.744,41	115.120,72	114.978,23
ΙΔΙΑ ΚΕΦΑΛΑΙΑ & ΥΠΟΧΡΕΩΣΕΙΣ				
Μετοχικό κεφάλαιο	(6.13.1)	80.344,23	80.344,23	80.344,23
Υπό το έργο	(6.13.1)	42.272,52	42.272,52	42.272,52
Λοιπά αποθεματικά	(6.13.2)	(8.872,82)	811,23	415,13
Αποπληρώματα ως νέων		(97.333,92)	(122.742,93)	(134.748,54)
Σύνολο ιδίων κεφαλαίων		16.410,01	685,05	(11.716,66)
Υποχρεώσεις				
Μακροπρόθεσμες υποχρεώσεις				
Μακροπρόθεσμες δανειακές υποχρεώσεις	(6.14)	20.000,00	18.956,60	24.954,56
Υποχρεώσεις από συμβάσεις χρηματοδοτικής μίσθωσης	(6.15)	14.244,37	16.358,16	19.475,74
Υποχρεώσεις παροχών προσωπικού λόγω εδδου από την υπηρεσία	(6.16)	3.247,38	2.537,04	2.052,13
Σύνολο μακροπρόθεσμων υποχρεώσεων		37.491,75	37.851,80	46.482,43
Βραχυπρόθεσμες υποχρεώσεις				
Προμηθευτές και λοιπές υποχρεώσεις	(6.17)	32.597,52	26.336,89	30.218,83
Βραχυπρόθεσμες δανειακές υποχρεώσεις	(6.14)	20.364,24	9.815,41	20.205,25
Μακροπρόθεσμες υποχρεώσεις από συμβάσεις χρηματοδοτικής μίσθωσης πληρωτέες στην επόμενη χρήση	(6.15)	2.116,70	3.102,63	3.287,94
Μακροπρόθεσμες δανειακές υποχρεώσεις πληρωτέες στην επόμενη χρήση	(6.14)	0,00	9.636,93	7.397,57
Λοιπές βραχυπρόθεσμες υποχρεώσεις	(6.18)	22.400,30	15.479,12	8.339,59
Διδικαστικά έξοδα	(6.19)	10.223,83	6.807,03	5.491,03
Υποχρεώσεις από συμβάσεις χρηματοοικονομικών παραγώγων	(6.20)	12.578,78	500,28	1.269,40
Τρίτους φορολογικές υποχρεώσεις	(6.21)	12.561,28	4.905,58	4.002,85
Σύνολο βραχυπρόθεσμων υποχρεώσεων		112.842,65	76.583,87	80.212,46
Σύνολο υποχρεώσεων		150.334,40	114.435,67	126.694,89
ΣΥΝΟΛΟ ΙΔΙΩΝ ΚΕΦΑΛΑΙΩΝ & ΥΠΟΧΡΕΩΣΕΩΝ		166.744,41	115.120,72	114.978,23

Κατάσταση λογαριασμού αποτελεσμάτων χρήσης Ομίλου

	Σημειώσεις	31/12/2006	31/12/2005	31/12/2004
Πωλσεις	(6.22)	401.063,49	340.618,72	283.503,78
Λοιπά έσοδα οματόπλειώσεως	(6.23)	1.113,05	1.819,63	3.092,85
Παρασχεσ οι εργαζόμενοι	(6.25)	(54.745,57)	(48.315,44)	(43.549,38)
Αμοιβές	(6.2),(6.3)	(6.202,90)	(6.560,26)	(6.209,39)
Λειτουργικά κέρδη		341.228,07	287.562,65	236.837,86
Κούσημο Αεροσκαφών		(79.185,19)	(63.651,57)	(47.449,40)
Συντήρηση αεροσκαφών		(40.864,81)	(38.109,62)	(35.759,93)
Τέλη υπέρβασης		(15.771,02)	(13.557,35)	(14.621,57)
Έξοδα επίδοσης εξοπλιστήρας		(11.278,46)	(9.825,02)	(9.112,44)
Χρεώσεις αεροδρόμιων		(53.348,11)	(49.774,45)	(41.611,85)
Έξοδα αερίων		(10.250,66)	(7.725,53)	(6.678,34)
Έξοδα διανομής		(34.652,44)	(33.042,39)	(28.595,62)
Έξοδα ηρεβιολής και διαφήμισης		(3.456,00)	(2.621,00)	(2.798,00)
Μισθώσεις αεροσκαφών		(23.685,80)	(21.233,38)	(20.284,99)
Αναλώσεις αποβλήτων	(6.9)	(3.518,36)	(3.085,43)	(2.059,66)
Λοιπά έξοδα οματόπλειώσεως	(6.24)	(25.213,88)	(19.591,22)	(20.358,89)
Αναλώσεις υλικών & υπηρεσιών		(301.224,73)	(262.196,96)	(229.330,69)
Κέρδη προ φόρων, χρηματοδοτικών και επενδυτικών αποτελεσμάτων		40.003,34	25.365,69	7.507,17
Χρηματοοικονομικά έσοδα	(6.26)	4.065,86	5.696,60	4.027,04
Χρηματοοικονομικά έξοδα	(6.26)	(7.099,95)	(11.283,24)	(6.653,04)
Κέρδη από πώληση θυγατρικών επιχειρήσεων	(6.27)	418,44	0,00	0,00
Ζημιές από πώληση συγγενών επιχειρήσεων	(6.28)	(2.954,42)	0,00	0,00
Κέρδη προ φόρων		34.433,27	19.779,05	4.881,17
Φόρος εισοδήματος	(6.29)	(9.802,58)	(7.893,07)	(8.452,29)
Κέρδη/(Ζημιές) νόησης μετά από φόρους από συνεχιζόμενες δραστηριότητες		24.630,69	11.885,98	(3.571,12)
Αποπληρώματα νόησης από διακοπόμενες δραστηριότητες	(6.27)	2.042,54	3.147,73	0,00
Κέρδη νόησης μετά από φόρους		26.673,23	15.033,71	(3.571,12)
Κατανομημένα σε:				
Μετόχους μητρικής		25.703,43	13.539,17	(3.571,12)
Διακρίματα μειοψηφίας		969,80	1.494,54	0,00
		26.673,23	15.033,71	(3.571,12)
Κέρδη/(Ζημιές) ανά μετοχή				
Βασικά κέρδη/(Ζημιές) ανά μετοχή σε €	(6.30)	9,60	5,06	(1,33)

Κατάσταση λογαριασμού αποτελεσμάτων χρήσης Εταιρείας

	Σημείωση	31/12/2006	31/12/2005	31/12/2004
Πωλσεις	(6.22)	401.063,49	340.618,72	283.503,78
Λοιπά έσοδα ομαλοποίησης	(6.23)	1.113,05	1.819,63	2.916,84
Παροχές σε εργαζόμενους	(6.25)	(54.745,57)	(48.315,44)	(43.549,38)
Αποσβέσεις	(6.21),(6.3)	(6.202,90)	(6.560,26)	(6.209,39)
Λειτουργικά κέρδη		341.228,07	287.562,65	236.661,85
Κούσιμα Αεροσκαφών		(79.185,19)	(63.651,57)	(47.449,40)
Συντήρηση αεροσκαφών		(40.864,81)	(38.109,62)	(35.759,93)
Τόλη υπέρβασης		(15.771,02)	(13.557,35)	(14.621,57)
Έξοδα επίγειας εξυπηρέτησης		(11.278,46)	(9.825,02)	(9.112,44)
Χρυσές αεροδρομίων		(53.348,11)	(49.774,45)	(41.611,85)
Έξοδα catering		(10.250,66)	(7.725,53)	(6.678,34)
Έξοδα διανομής		(34.652,44)	(33.042,39)	(28.595,62)
Έξοδα γραφείων και διαφήμισης		(3.456,00)	(2.621,00)	(2.798,00)
Μισθώσεις αεροσκαφών		(23.685,80)	(21.233,38)	(20.284,99)
Αναλώσεις αποβλήτων	(6.9)	(3.518,36)	(3.065,43)	(2.059,66)
Λοιπά έξοδα ομαλοποίησης	(6.24)	(24.987,57)	(19.475,38)	(20.242,81)
Αναλώσεις υλικών & υπηρεσιών		(300.998,42)	(262.081,12)	(229.214,61)
Αποτελέσματα προ φόρων, χρηματοδοτικών και επενδυτικών αποτελεσμάτων		40.229,65	25.481,53	7.447,24
Χρηματοοικονομικά έσοδα	(6.26)	4.065,57	5.696,86	3.877,80
Χρηματοοικονομικά έξοδα	(6.26)	(7.098,03)	(11.279,71)	(6.648,98)
Κέρδη από πώληση θυγατρικών επιχειρήσεων	(6.27)	968,82	0,00	0,00
Ζημιές από πώληση συγγενών επιχειρήσεων	(6.28)	(2.954,42)	0,00	0,00
Κέρδη προ φόρων		35.211,59	19.898,68	4.676,06
Φόροι εισοδήματος	(6.29)	(9.802,58)	(7.893,07)	(8.452,29)
Κέρδη/(Ζημιές) χρήσης μετά από φόρους		25.409,01	12.005,61	(3.776,23)
Κέρδη/(Ζημιές) ανά μετοχή				
Βασικά κέρδη/(Ζημιές) ανά μετοχή σε €	(6.30)	9,49	4,48	(1,41)



ΣΤΟΙΧΙΑ ΕΠΙΧΕΙΡΗΣΗΣ:
 Διεύθυνση: Ελευθερίου Βενιζέλου 101, Τηλ: 210 350 1000
 Αρμόδια Αρχή: Διεύθυνση Επιχειρήσεων Αεροπορίας Ελληνικής
 Ημερομηνία έκδοσης: 19 Φεβρουάριου 2008
 Ολοκληρωμένη κατάσταση στο Δ.Σ.: 19 Φεβρουάριου 2008

Ορισμός ελεγχόμενων:
 Ελεγχόμενη εταιρεία:
 Τύπος ελέγχου:
 Διεύθυνση Διοικητικού Έταρσης:

Πάτριος: Δελφίνων
 Grant Thornton A.E.
 Με σύμφωνη γνώμη
 www.aegeanair.com

Μέλη Διοικητικού Συμβουλίου
ΠΡΕΣΒΥΤΕΡΟΣ ΠΡΟΕΔΡΟΣ: Γεώργιος Παπαδόπουλος, εκτελεστικό μέλος
ΠΡΟΕΔΡΟΣ ΔΙΟΙΚΗΣΗΣ: Γεώργιος Παπαδόπουλος, εκτελεστικό μέλος
ΑΝΤΙΠΡΟΕΔΡΟΣ: Δημήτριος Γεωργιάδης, Διευθυντής Συμβολών, εκτελεστικό μέλος
ΑΡΧΗΓΟΣ ΣΥΜΒΟΥΛΙΟΥ: Παναγιώτης Λαζαράκης, μη εκτελεστικό μέλος
ΑΝΤΙΠΡΟΕΔΡΟΣ: Αποστόλης Δουλιός, μη εκτελεστικό μέλος
ΠΡΟΕΔΡΟΣ ΔΙΟΙΚΗΣΗΣ: μη εκτελεστικό μέλος
ΧΡΗΣΤΗΣ ΚΑΠΟΥΔΑΝΟΣ: μη εκτελεστικό μέλος
ΑΝΤΙΣΤΡΑΤΗΓΟΣ: μη εκτελεστικό μέλος
ΒΑΣΙΛΗΣ ΠΑΠΑΔΟΠΟΥΛΟΣ: μη εκτελεστικό μέλος
ΒΑΣΙΛΗΣ ΠΑΠΑΔΟΠΟΥΛΟΣ: μη εκτελεστικό μέλος
ΑΝΔΡΕΑΣ ΜΑΡΚΙΔΗΣ: μη εκτελεστικό μέλος
ΜΙΧΑΗΛ ΤΣΑΚΑΛΗΣ: μη εκτελεστικό μέλος

**ΑΕΡΟΠΟΡΙΑ ΑΙΓΑΙΟΥ ΑΝΩΝΥΜΗ
 ΑΕΡΟΠΟΡΙΚΗ ΕΤΑΙΡΕΙΑ**

ΣΥΝΟΠΤΙΚΑ ΟΙΚΟΝΟΜΙΚΑ ΣΤΟΙΧΙΑ ΚΑΙ ΠΛΗΡΟΦΟΡΙΕΣ ΠΕΡΙΟΔΟΥ 01.01.2007 ΜΕΧΡΙ 31.12.2007
 (Σύμφωνα με την Απόφαση 2/396/31.08.2006 του Διοικητικού Συμβουλίου της Επιτροπής Κεφαλαιαγοράς)

Τα παρακάτω στοιχεία και πληροφορίες σταθάζουν σε μία γενική ενημέρωση για την οικονομική κατάσταση και τα αποτελέσματα της ΑΕΡΟΠΟΡΙΑ ΑΙΓΑΙΟΥ Α.Ε. Συνοπτικά, σύμφωνα με τον αναγνώστη, πριν προβεί σε οποιαδήποτε κρίση επενδυτική ελλιγή ή άλλη συναλλαγή με την Εταιρεία, να ανατρέξει στην διεύθυνση διαδικασιών της (www.aegeanair.com), όπου αναφέρονται οι περιοδικές οικονομικές καταστάσεις που προβλέπεται να διενεργήσει λογιστικά καθύς και η έκθεση του αρμοτίου ελεγκτή λογιστή όσον αφορά στα στοιχεία.

Ποσό σε χιλιάδες €

ΣΤΟΙΧΙΑ ΙΣΟΛΟΓΙΣΜΟΥ				ΣΤΟΙΧΙΑ ΚΑΤΑΣΤΑΣΗΣ ΜΕΤΑΒΟΛΩΝ ΚΑΘΑΡΗΣ ΘΕΣΗΣ					
	ΕΠΟΧΗΜΕΝΑ ΣΤΟΙΧΙΑ		ΕΤΑΙΡΕΙΑ			ΕΠΟΧΗΜΕΝΑ ΣΤΟΙΧΙΑ		ΕΤΑΙΡΕΙΑ	
	31/12/2007	31/12/2006	31/12/2007	31/12/2006		31/12/2007	31/12/2006	31/12/2007	31/12/2006
ΕΝΕΡΓΗΤΙΚΟ					Καθαρή θέση έναρξης περιόδου	8.452,82	1.975,80	8.452,82	685,06
Πόροι σταθερά Ενεργητικά	124.343,79	71.838,10	124.343,79	71.838,10	Ασπίδα αποθεμάτων	(8.632,46)	(2.954,50)	(8.632,46)	(2.954,50)
Αποθέματα	7.468,92	5.872,68	7.468,92	5.872,68	Αύξηση μετοχικού κεφαλαίου - Έκδοσης κεφαλαίου	24.789,42	0,00	24.789,42	0,00
Αποτίμηση από πωλήσεις	603,32	623.380,00	603,32	623.380,00	Αύξηση μετοχικού κεφαλαίου - Υπό το φέρσι	108.911,01	0,00	108.911,01	0,00
Ασπίδα σταθερά Ενεργητικά	161.254,86	28.691,56	161.254,86	28.691,56	Έξοδα αόριστων μετοχικού κεφαλαίου	(8.545,62)	0,00	(8.545,62)	0,00
ΣΥΝΟΛΟ ΕΝΕΡΓΗΤΙΚΟΥ	353.181,07	166.782,34	353.181,07	166.782,34	Φόρος σταθερών αναγνώρων, αποτίμηση στα ίδια κεφάλαια	2.136,40	0,00	2.136,40	0,00
ΠΑΘΗΤΙΚΟ					Αναβαλλόμενοι φόροι, σταθερών αναγνώρων				
Μεταρρυθμίσεις, υπομνηστές	34.869,40	37.491,75	34.869,40	37.491,75	Αποτίμηση στα ίδια κεφάλαια	4.648,56	3.270,51	4.648,56	3.270,51
Ρευστοποιήσιμες διαθεσίμες υπομνηστές	26.727,25	20.364,24	26.727,25	20.364,24	Πάγια θύγατρον	(26,46)	0,00	0,00	0,00
Λογική διαρρυθμίσιμες υπομνηστές	124.092,73	92.473,13	124.092,73	92.473,13	Καθαρό κέρδος 01/01 - 31/12	25.763,69	24.673,23	25.763,69	24.673,23
Σύνολο υπομνηστών (α)	185.689,38	150.329,12	185.689,38	150.329,12	Καθαρή θέση κλειστή περιόδου	16.492,69	16.452,82	16.492,69	16.452,82
Μετασώζ Κεφάλαια	107.525,65	80.344,23	107.525,65	80.344,23					
Υπό το φέρσι	144.774,41	42.272,52	144.774,41	42.272,52					
Ασπίδα αποθεμάτων	(22.856,72)	(8.872,82)	(22.856,72)	(8.872,82)					
Αποτίμηση στα ίδια	(68.581,68)	(97.230,82)	(68.581,68)	(97.230,82)					
Σύνολο Καθαρά Θέση Μετόχων (Εταιρείας) (β)	167.491,69	16.452,82	167.491,69	16.452,82					
ΣΥΝΟΛΟ ΠΑΘΗΤΙΚΟΥ (γ) = (α) + (β)	353.181,07	166.782,34	353.181,07	166.782,34					

ΣΤΟΙΧΙΑ ΑΠΟΤΕΛΕΣΜΑΤΩΝ ΠΕΡΙΟΔΟΥ				ΓΝΩΣΤΟΠΟΙΗΣΙΣ ΣΥΝΔΕΣΜΕΝΩΝ ΜΕΡΩΝ					
	ΕΠΟΧΗΜΕΝΑ ΣΤΟΙΧΙΑ		ΕΤΑΙΡΕΙΑ			31/12/2007		31/12/2006	
	01.01.2007	01.01.2006	01.01.2007	01.01.2006		01.01.2007	01.01.2006	01.01.2007	01.01.2006
Κόστος εργασιών	482.796,53	470.581,49	482.796,53	470.581,49	α) Πωλσεις αγαθών - υπηρεσιών - παγίων	1.278,67	487,00		
Μιστά κέρδη	485.579,86	348.228,07	485.579,86	348.228,07	β) Αγορές αγαθών - υπηρεσιών - παγίων	1.349,86	12.383,25		
Κέρδη προ φόρων, χρηματοδοτικών, επενδυτικών αποτελεσμάτων και αποσβέσεων	47.040,74	46.206,24	47.077,12	46.432,95	γ) Αρνητικά διαθεσίμων σταθερών και μελών διοικητικού συμβουλίου	2.339,87	2.551,64		
Αποτελέσματα προ φόρων, χρηματοδοτικών και επενδυτικών αποτελεσμάτων	44.606,35	34.432,27	44.622,53	35.211,59					
Καθαρά κέρδη προ φόρων	(8.840,26)	(9.802,58)	(8.840,26)	(9.802,58)	δ) Ανατίμηση - αποτίμηση			31/12/2007	31/12/2006
Κέρδη μετά από φόρους και ανακυκλόμενες δραστηριότητες	35.765,69	24.633,69	35.763,27	25.409,01	ε) Υπομνηστές - δάνεια - χρηματοδοτικά αποτελέσματα			11,58	9.733,08
Αποσβέσεις κερδών από δραστηριότητες	0,00	0,00	0,00	0,00					
Κέρδη μετά από φόρους ανά μετρητό	35.765,69	24.633,69	35.763,27	25.409,01					
Κατανομή ανά: <ul style="list-style-type: none"> Μερίσματα της περιόδου Αναπόσβεστα μεμφορήματα 	35.765,69	25.703,43	35.763,27	25.409,01					
	0,00	969,80	0,00	0,00					

ΣΤΟΙΧΙΑ ΚΑΤΑΣΤΑΣΗΣ ΤΑΜΕΙΑΚΩΝ ΡΟΩΝ

	ΕΠΟΧΗΜΕΝΑ ΣΤΟΙΧΙΑ		ΕΤΑΙΡΕΙΑ	
	01.01.2007	01.01.2006	01.01.2007	01.01.2006
Λειτουργικές δραστηριότητες				
Πόροι / (χρήσι) προαγοράς για Αποθέματα	44.606,15	36.475,81	44.622,53	35.211,59
Αποσβέσεις	4.029,86	6.202,90	4.029,86	6.202,90
Αποσβέσεις από πωλσεις παγίων σταθερών	83,55	(425,40)	83,55	(425,40)
Κέρδη από πωλσεις θύγατρον / αυγήσεων επενδύσεων	(5,00)	2.335,98	(5,00)	1.985,60
Τόκοι και συναφή έσοδα / έξοδα	88,86	3.937,01	88,86	3.937,01
Ζημιές / (κέρδη) από χρηματοοικονομικά παράγωγα	(93,45)	(876,00)	(93,45)	(876,00)
Προβλέψεις	1.368,57	855,71	1.368,57	855,71
Αποσβέσεις ροών από την διοικητική δραστηριότητα	0,00	1.290,82	0,00	0,00
Αποσβέσεις κερδών προ μεταβολών του κεφαλαίου κίνησης	50.068,54	49.176,78	50.074,92	46.071,36
Μείωση / (αύξηση) αποθεμάτων	(1.596,24)	(588,47)	(1.596,24)	(588,47)
Μείωση / (αύξηση) απαιτήσεων	(30.292,99)	(3.987,95)	(30.291,96)	(4.025,36)
(Μείωση) / (αύξηση) υπομνηστών (ή των τραπεζών)	15.873,26	15.285,62	15.875,86	15.446,60
Αύξηση / (μείωση) υπομνηστών χρηματοοικονομικών παράγωγων	4.805,21	2.946,93	4.805,21	2.946,93
Εκαρτί υπομνηστών παραδόντων στο προκύπτον λίγυ εόδου από την υπηρεσία	(61,43)	(145,38)	(61,43)	(145,38)
Λογική μεταβολή κεφαλαίου κίνησης	(2.478,65)	(1.410,07)	(2.478,65)	(1.410,07)
Φόρος εισοδήματος πληρωτέος	(6.643,72)	0,00	(6.643,72)	0,00
Τόκοι πληρωτέοι	(3.152,39)	(3.959,26)	(3.152,39)	(3.959,26)
Σύνολο εισοδών / (εξόδων) από λειτουργικές δραστηριότητες (α)	26.561,40	57.718,20	26.561,41	54.436,35
Επενδυτικές δραστηριότητες				
Αγορές/Πωλσεις σταθερών	(7.069,10)	(8.091,69)	(7.069,10)	(8.091,69)
Πωλσεις ενσώματων παγίων σταθερών	25.843,26	902,96	25.843,26	902,96
Προκαταβολές για αγορά παγίων σταθερών	(43.620,59)	(27.372,20)	(43.620,59)	(27.372,20)
Πωλσεις θύγατρον / αυγήσεων επενδύσεων	2.682,10	45,58	2.694,55	45,58
Τόκοι και συναφή έσοδα εκπληρωθέντα	2.048,78	233,73	2.048,78	233,73
Επενδυτικές ροές από την διοικητική δραστηριότητα	0,00	(1.629,66)	0,00	0,00
Σύνολο εισοδών / (εξόδων) από επενδυτικές δραστηριότητες (β)	(20.105,59)	(15.894,31)	(20.103,10)	(14.260,63)
Χρηματοδοτικές δραστηριότητες				
Σύνολο	17.77,89	2.143,80	17.77,89	2.143,83
Αύξηση μετοχικού κεφαλαίου	126.237,42	0,00	126.237,42	0,00
Έξοδα αόριστων μετοχικού κεφαλαίου	(8.545,62)	0,00	(8.545,62)	0,00
Μεταβολή στο κεφάλαιο χρηματοοικονομικών μεμφοθέντων	(16.363,07)	(3.099,72)	(16.363,07)	(3.099,72)
Χρηματοδοτικές ροές από την διοικητική δραστηριότητα	0,00	(7.031,69)	0,00	0,00
Σύνολο εισοδών / (εξόδων) από χρηματοδοτικές δραστηριότητες (γ)	121.568,62	(2.459,38)	121.508,62	(955,89)
Καθαρά αύξηση / (μείωση) στα ταμειακά διαθέσιμα και ισοδύναμα περιόδου (α) + (β) + (γ)	133.954,48	19.167,37	133.964,94	19.218,83
Ταμειακά διαθέσιμα και ισοδύναμα έναρξης περιόδου	24.355,11	5.187,80	24.355,11	5.123,83
Ταμειακά διαθέσιμα και ισοδύναμα κλειστής περιόδου	158.309,59	24.355,11	158.309,59	24.342,66

ΠΡΟΣΒΕΤΑ ΣΤΟΙΧΙΑ ΚΑΙ ΠΛΗΡΟΦΟΡΙΕΣ:

1. Ο αριθμός των σταθολογούμενων προσωπικών κοπών την 31/12/2007 ήταν 1923 άτομα ενώ την 31/12/2006 ήταν 1729 άτομα.

2. Η εταιρεία έχει ελεγχθεί φορολογικά μέχρι και τον χριστό 2006.

3. Η εταιρεία του ομίλου, τα ποσοστά συμμετοχής, και η μέθοδος ενσωμάτωσης που περιλαμβάνονται στις συστηματικές οικονομικές καταστάσεις είναι:
 31/12/2007 ΑΕΡΟΓΡΑΜΜΕΣ ΕΛΛΑΔΟΣ ΑΕΡΟΠΟΡΙΚΗΣ Α.Σ.Τ.Ε. - Κιφισιά - ολική ενσωμάτωση (από την ημερομηνία πτώσης (21.03.2007) του συνόλου των μετόχων (ποσοστό ενσωμάτωσης 99,29%) της θυγατρικής.
 31/12/2006 ΑΕΡΟΓΡΑΜΜΕΣ ΕΛΛΑΔΟΣ ΑΕΡΟΠΟΡΙΚΗΣ Α.Σ.Τ.Ε. - Κιφισιά
 Ποσοστό Συμμετοχής 99,29% - ολική ενσωμάτωση.
 GOLDAIR HANDLING ΕΓΧΥΡΩΤΙΚΕΣ ΕΛΛΑΔΟΣ Α.Ε. - Αθήνα
 Ποσοστό Συμμετοχής 52,52% - Διακεκοπεί δραστηριότητα.

4. Η εταιρεία του Διευθυντή του 2006 προέβη σε πώληση της θυγατρικής εταιρείας GOLDAIR HANDLING A.E. Η GOLDAIR HANDLING A.E. εμφανίζεται στο συστηματικό απομνημόσυνο της εταιρείας ως το 2006 τον Διοικητικό συμβούλιο.
 Επίσης η εταιρεία το Μάρτιο του 2007 πραγματοποιήσε την πώληση των σταθερών της εταιρείας ΑΕΡΟΓΡΑΜΜΕΣ ΕΛΛΑΔΟΣ - ΑΕΡΟΠΟΡΙΚΗΣ Α.Σ.Τ.Ε. έναντι του ποσού € 0,00. Από την πώληση αυτή προέκυψε ορισμός κέρδους.

5. Στις 29 Ιανουαρίου 2007 ολοκληρώθηκε η Συνδυασμένη Προσφορά για την εξαγορά των μετόχων της Εταιρείας από την χρηματοοικονομική εταιρεία της Συνδυασμένης Προσφοράς Διεύθυνση (7.865.420 μετρητά).

Στις 1 Ιουλίου 2007 έληξε η Διαπραγματευση των 71.471.000 κοινών υπομνηστών μετόχων της εταιρείας από την κατηγορία Μεγάλων Κεφαλαιοκρατών της χρηματοοικονομικής εταιρείας που ανήλθαν από τη Συνδυασμένη Προσφορά (πριν την απόφαση εόδου) εκδόθηκαν σε € 0,02 κα.

6. Επί των παγίων σταθερών δεν υπάρχουν εμμεμφορήματα βάρη.

7. Δεν υπάρχουν απόθεμα ή υπό διαρροή διαγραφές της Εταιρείας, καθώς και αποβέσεις Διοικητικών ή Διαδικαστικών πράξεων που ενδέχεται να έχουν σημαντικό επίσημο στην οικονομική κατάσταση ή λειτουργία της.

8. Έστων ηρθθεί οι Βασικές Λογιστικές Αρχές του Ισολογισμού της 31/12/2006. Δεν υπάρχουν μεταβολές στις λογιστικές μεθόδους και εκτιμήσεις σε σχέση με την προηγούμενη χρήση, με εξαίρεση την εφαρμογή του νέου προτύπου ΔΠΧΠ - χρηματοοικονομικών μέτρων, γνωστοποιήσεως που εφαρμόστηκαν στην τρέχουσα χρήση.

9. Το κέρδη μετά από φόρους ανά μετρητό προεπιβεβαιώνεται με βάση το σταθμισμένο αριθμό μετόχων σε κυκλοφορία.

Αθήνα, 20 Φεβρουάριου 2008

Ο ΓΕΩΡΓΙΟΣ ΤΟΥ Δ.Σ.	Ο ΔΙΕΥΘΥΝΤΗΣ ΣΥΜΒΟΥΛΙΟΥ
ΓΕΩΡΓΙΟΣ ΕΥ. ΒΑΣΙΛΙΑΔΗΣ	ΓΕΩΡΓΙΑΝΝΗΣ ΠΡ. ΔΙΜΗΤΡΗΣ
Α.Τ. 1 458197 *	Α.Τ. Κ 462946

Ο ΟΙΚΟΝΟΜΙΚΟΣ ΔΙΕΥΘΥΝΤΗΣ	Η ΠΡΟΪΣΤΑΜΕΝΗ ΛΟΓΙΣΤΗΡΩΝ
ΚΟΥΒΕΛΑΪΤΗΣ Κ. ΜΑΡΙΑΝΑ	ΖΑΧΑΡΑΚΗ Ι. ΜΑΡΙΑ
Α.Τ. Γ 490269	Α.Τ. Σ 723984



ΣΤΟΙΧΕΙΑ ΕΠΙΧΕΙΡΗΣΗΣ
 Διεύθυνση Εξυπηρέτησης Πελάτη
 Αρμόδια Υπηρεσία - Νομική Υπηρεσία
 10 Μαρτίου 2009
 www.aegeanair.com

Βιτανίου 31, Κηφισός
 11523/06/Β/99/3
 10 Μαρτίου 2009
 www.aegeanair.com

Αρμόδια Υπηρεσία - Νομική Υπηρεσία
 Ορκωτοί ελεγκτές λογιστές
 Ελεγκτική εταιρεία
 Τύπος κλίμακας

Υπουργείο Ανάπτυξης
 Διεύθυνση Α.Ε. & Πιστώσεων
 Παράρτημα Διεύθυνσης
 (ΑΜ 232Α/2009)
 Μάρτυς: Αποστόλης (ΑΜ 232Α/2009)
 Grand Thornton A.E.
 Με σύμφωνη γνώμη

Σύστημα Διοικητικού Συστήματος
 Σύστημα Βασιλικής, Πρόεδρος εκτελεστικού μέρους
 Ευαγγελία Βασιλική, Αντιπρόεδρος εκτελεστικού μέρους
 Αποστόλης Παπαδόπουλος, Διευθυντής εκτελεστικού μέρους
 Ιωάννης Γεωργιάδης, με εκτελεστικό μέρος
 Αποστόλης Διάκος, με εκτελεστικό μέρος
 Χαρίλαος Ιωάννου, με εκτελεστικό μέρος
 Αχιλλέας Κωνσταντινίδης, με εκτελεστικό μέρος
 Γεωργίου Αλεξάκης, με εκτελεστικό μέρος
 Αλέξανδρος Μαρτσής, ανεξάρτητο με εκτελεστικό μέρος
 Βίκτωρ Πλάγια, ανεξάρτητο με εκτελεστικό μέρος
 Νίκος Τροισάνης, με εκτελεστικό μέρος

ΑΕΡΟΠΟΡΙΑ ΑΙΓΑΙΟΥ ΑΝΩΝΥΜΗ ΑΕΡΟΠΟΡΙΚΗ ΕΤΑΙΡΙΑ

ΣΤΟΙΧΕΙΑ ΚΑΙ ΠΛΗΡΟΦΟΡΙΕΣ ΧΡΗΣΗΣ ΑΠΟ 01.01.2008 ΜΕΧΡΙ 31.12.2008

(Δημοσιευμένα βάσει του κν. 2190/20, άρθρο 135, για επιχειρήσεις που συντάσσουν ετήσιες οικονομικές καταστάσεις, ενοποιημένες και μη, κατά ΔΠΠ)
 Τα παρακάτω στοιχεία και πληροφορίες που προκύπτουν από τις οικονομικές καταστάσεις, στοιχάζονται σε μία γενική ενμέρωση για την οικονομική κατάσταση και το αποτέλεσμα της ΑΕΡΟΠΟΡΙΑ ΑΙΓΑΙΟΥ Α.Ε. Συστοιχία, επαμειβόνη στο ανώνυμο, πριν προβεί σε οποιαδήποτε είδους επενδυτική επιλογή ή άλλη συναλλαγή με την Εταιρία, να αναρτήσει στην διεύθυνση διαδικτύου της (www.aegeanair.com), όπου αναγράφονται οι περιεχόμενες οικονομικές καταστάσεις, καθώς και η έκθεση ελέγχου των αρκούντων ελεγκτών λογιστών.

Ποσό εκφρασμένο σε χιλιάδες €

ΣΤΟΙΧΕΙΑ ΕΤΑΙΡΙΑΣ		ΕΤΑΙΡΙΑ	
31.12.2008	31.12.2007	31.12.2008	31.12.2007
ΕΠΕΝΔΥΣΕΙΣ			
Προκαταποστούμενα ενσώματα πάγια στοιχεία	72.217,44	27.413,82	
Άλλα περιουσιακά στοιχεία	598,30	306,33	
Λοπά μη κυκλοφορούντα περιουσιακά στοιχεία	96.992,49	96.628,66	
Αποβλήματα	8.564,07	7.468,90	
Αποτίμηση από πελάτες	70.244,59	60.133,50	
Λοπά κυκλοφορούντα περιουσιακά στοιχεία	187.463,49	161.254,86	
ΣΥΝΟΛΟ ΕΠΕΝΔΥΣΕΩΝ	439.050,18	353.181,07	
ΣΥΝΟΛΟ ΚΑΘΑΡΗΣ ΚΑΙ ΥΠΟΚΡΕΣΕΩΣ			
Μεταβολή κεφάλαιο	46.421,11	107.125,65	
Λοπά στοιχεία καθαρή θέση	166.154,05	60.366,04	
Σύνολο Καθαρή Θέση (α)	212.575,16	167.491,69	
Μακροπρόθεσμες δανειακές υποχρεώσεις	0,00	30.814,89	
Προβλεπόμενες / Λοπά μακροπρόθεσμες υποχρεώσεις	52.794,21	17.646,36	
Βραχυπρόθεσμες δανειακές υποχρεώσεις	39.480,13	26.722,25	
Λοπά βραχυπρόθεσμες υποχρεώσεις	134.600,68	70.500,28	
Σύνολο υποχρεώσεων (β)	226.275,02	185.689,38	
ΣΥΝΟΛΟ ΚΑΘΑΡΗΣ ΘΕΣΗΣ & ΥΠΟΚΡΕΣΕΩΣ (γ) = (α) - (β)	439.050,18	353.181,07	

ΣΤΟΙΧΕΙΑ ΚΑΤΑΣΤΑΣΗΣ ΑΠΟΤΕΛΕΣΜΑΤΩΝ ΧΡΗΣΗΣ		ΕΤΑΙΡΙΑ		
01.01-31.12.2008	01.01-31.12.2007	01.01-31.12.2008	01.01-31.12.2007	
Κόστος εργασιών	611.693,46	482.736,53	611.693,46	482.736,53
Μικτό κέρδη / (ζημιές)	537.371,01	415.579,85	537.371,01	415.579,85
Κέρδη / (ζημιές) προ φόρων, χρηματοδοτικών και επενδυτικών αποτελεσμάτων	50.210,39	42.930,88	50.210,39	42.941,28
Κέρδη / (ζημιές) προ φόρων	39.937,94	44.506,19	39.937,94	44.522,53
Κέρδη / (ζημιές) μετά από φόρους	29.465,42	35.765,89	29.465,42	35.782,27
Κατανεμημένα σε:				
Μετόχους εταιρίας	29.465,42	35.765,89	29.465,42	35.782,27
Μετόχους μη εταίρων	0,00	0,00	0,00	0,00
Κέρδη μετά από φόρους ανά μετοχή - Βασικά (σε ευρώ)	0,4126	0,5742	0,4126	0,5742
Προκαταποστούμενα ανά μετοχή (σε ευρώ)	0,2500	0,0000	0,2500	0,0000
Κέρδη / (ζημιές) προ φόρων, χρηματοδοτικών, επενδυτικών αποτελεσμάτων και συναλλαγών αποβλήτων	57.498,76	47.060,74	57.498,76	47.071,12

ΣΤΟΙΧΕΙΑ ΚΑΤΑΣΤΑΣΗΣ ΤΑΜΕΙΑΚΩΝ ΡΟΩΝ ΧΡΗΣΗΣ		ΕΤΑΙΡΙΑ		
31.12.2008	31.12.2007	31.12.2008	31.12.2007	
Λειτουργικές δραστηριότητες				
Αποβλήματα κτήσης προ φόρων	39.937,94	44.606,45	39.937,94	44.622,53
Πόσιν / (μίσθιν) προσαρτημένες για:				
Αποβλήσεις	7.288,57	4.129,86	7.288,57	4.129,86
Αποβλήματα από πωλήσεις παγίων στοιχείων	2.206,49	183,55	2.206,49	183,55
Κέρδη από πωλήσεις θυγατρικών επιχειρήσεων	0,00	(5,00)	0,00	(5,00)
Τόκοι και συναφή έσοδα / έξοδα	(4.619,37)	88,86	(4.619,37)	88,86
Ζημιές / (κέρδη) από παράγωγα	0,00	(113,45)	0,00	(113,45)
Συνολοικονομικές διαφορές	11.384,47	2.667,20	11.384,47	2.667,20
Προβλεπόμενα	17.003,74	1.168,57	17.003,74	1.168,57
Λειτουργικές κέρδη προ μεταβολών του κεφαλαίου κίνησης	57.898,85	52.725,74	57.898,85	52.742,12
Μείωση / (αύξηση) αποβλήτων	(4.095,15)	(1.596,24)	(4.095,15)	(1.596,24)
Μείωση / (αύξηση) απαιτήσεων	2.897,23	(93.354,42)	2.897,23	(93.353,39)
(Μείωση) / αύξηση υποχρεώσεων (πλην δανειακών)	24.302,62	15.873,26	24.302,62	15.855,86
Αύξηση / (μείωση) υποχρεώσεων παραγόμενων	(5.434,40)	4.805,01	(5.434,40)	4.805,01
Λοπά μεταβολές κεφαλαίου κίνησης	(10.242,94)	(2.478,65)	(10.242,94)	(2.478,65)
Χρηματικό τόκο πληρωθέντες	(3.375,60)	(3.102,39)	(3.375,60)	(3.102,39)
Καταβληθέντα φόρα	(776,67)	(6.643,72)	(776,67)	(6.643,72)
Σύνολο κερδών / (κερδών) από λειτουργικές δραστηριότητες (α)	54.783,94	29.228,60	54.783,94	29.228,60
Επενδυτικές δραστηριότητες				
Πληρωμές για την απόκτηση ενσώματων και άυλων παγίων στοιχείων	(9.033,22)	(7.069,10)	(9.033,22)	(7.069,10)
Εισπραχές από πωλήσεις ενσώματων και άυλων παγίων στοιχείων	1.994,87	25.843,26	1.994,87	25.843,26
Προσαρτημένες για αγοράς παγίων στοιχείων	1.559,89	(43.620,59)	1.559,89	(43.620,59)
Εισπραχές από πωλήσεις θυγατρικών επιχειρήσεων	0,00	2.682,10	0,00	2.694,55
Τόκοι και συναφή έσοδα εισπραχθέντα	7.066,90	2.048,78	7.066,90	2.048,78
Σύνολο κερδών / (κερδών) από επενδυτικές δραστηριότητες (β)	1.584,44	(20.175,51)	1.584,44	(20.173,07)
Χρηματοδοτικές δραστηριότητες				
Εισπραχές από εκδόσεις / αναλήψεις δάνεια	5.333,98	14.510,70	5.333,98	14.510,70
Εξοφλήσεις δανείων	(4.994,66)	0,00	(4.994,66)	0,00
Εισπραχές από αύξηση μετοχικού κεφαλαίου	0,00	135.217,42	0,00	135.217,42
Έσοδα από πωλήσεις μετοχικού κεφαλαίου	0,00	(8.545,62)	0,00	(8.545,62)
Εξοφλήσεις υποχρεώσεων από χρηματοδοτικές συμβάσεις / πωλήσεις	(17.375,95)	(16.361,07)	(17.375,95)	(16.361,07)
Σύνολο κερδών / (κερδών) από χρηματοδοτικές δραστηριότητες (γ)	(31.396,63)	124.841,42	(31.396,63)	124.841,42
Καθαρά αύξηση / (μείωση) στα ταμειακά διαθέσιμα και ονόμας κτήσης (α) + (β) + (γ)	24.971,75	133.954,51	24.971,75	133.954,51
Ταμειακά διαθέσιμα και ονόμας κτήσης έναρξης χρήσης	158.309,59	24.335,11	158.309,59	24.342,66
Ταμειακά διαθέσιμα και ονόμας κτήσης λήξης χρήσης	183.281,34	158.309,59	183.281,34	158.309,59

α) Έσοδα	126,4
β) Έξοδα	730,27
γ) Αποτίμηση	72.437,09
δ) Υποχρεώσεις	91,95
ε) Διαφορές και ποσά δευτερευόντων στοιχείων και μελών διοίκησης	3795,94
στ) Υποχρεώσεις προς δευτερευόντα στοιχεία και μέλη της διοίκησης	399,59
ζ) Αποτίμηση στο ταμειακό διαθέσιμο και μέλη της διοίκησης	11,5
η) Προβλεπόμενα οφειλόμενα	
σε διάστημα	884.000,00
σε κάλεσμα ορισμένων (ετήσιου τόκου)	15,000

Κηφισός, 10 Μαρτίου 2009

Ο ΠΡΟΕΔΡΟΣ ΤΟΥ Α.Ε. Ο ΔΙΕΥΘΥΝΩΝ ΣΥΜΒΟΥΛΟΣ
 ΒΑΣΙΛΙΚΗΣ ΕΥΤ. ΒΕΑΔΩΡΟΣ ΓΕΡΓΟΓΙΑΝΝΗΣ ΔΡ. ΔΗΜΗΤΡΙΟΣ
 Α.Τ. Ε 458797 Α.Τ. ΑΒ 642495

Ο ΟΙΚΟΝΟΜΙΚΟΣ ΔΙΕΥΘΥΝΤΗΣ Η ΠΡΟΪΤΑΜΕΝΗ ΛΟΓΙΣΤΡΩΝ
 ΚΟΥΒΕΛΟΠΟΥΣ Κ. ΜΙΧΑΗΛ ΖΑΝΝΑΚΗ Ι. ΜΑΡΙΑ
 Α.Τ. Ε 490629 Α.Τ. Ε 723984



ΑΕΡΟΠΟΡΙΑ ΑΙΓΑΙΟΥ ΑΝΩΝΥΜΗ ΑΕΡΟΠΟΡΙΚΗ ΕΤΑΙΡΙΑ

ΣΤΟΙΧΕΙΑ ΕΠΙΧΕΙΡΗΣΗΣ :
 Διεύθυνση Εδρας Εταιρείας : Βιλανιώτη 31, 145 64 Κηφισιά
 Αριθμός μητρώου Ανωνύμων Εταιρειών : 3260306/Β/95/3

ΣΤΟΙΧΕΙΑ ΚΑΙ ΠΑΡΗΦΟΡΕΙΣ ΧΡΗΣΗΣ από 1 ΙΑΝΟΥΑΡΙΟΥ 2009 έως 31 ΔΕΚΕΜΒΡΙΟΥ 2009
 (δημοσιευμένα βάσει του κ.ν. 2190/20, άρθρο 135 για επιχαρμό της του συντάσσουσα ετήσια οικονομικά καταστάσεις, ενοποιημένες και μη, κατά ΔΛΠ)

Τα παρακάτω στοιχεία και πληροφορίες που προκύπτουν από τις οικονομικές καταστάσεις σταθάζουν σε μία γενική ενημέρωση για την οικονομική κατάσταση και τα αποτελέσματα της ΑΕΡΟΠΟΡΙΑ ΑΙΓΑΙΟΥ Α.Ε. Συνοσταίμε, επομένως, στον αναγνώστη, πριν προβεί σε οποιαδήποτε είδους επένδυση (πώληση ή άλλη συναλλαγή) με την εταιρεία, να ανατρέξει στην διευθύνση διαδικαίου της (www.aegeanair.com), όπου αναρτώνται οι οικονομικές καταστάσεις καθώς και η έκθεση ελέγχου του ορκωτού ελεγκτή (λογιστή).

Αρμόδια Υπηρεσία - Νομαρχία : Υπουργείο Ανάπτυξης, Διεύθυνση Α.Ε. & Πτώσιων
 Διεύθυνση Διαδικαίου : www.aegeanair.com
 Ημερομηνία Έγκρισης των ετήσιων οικονομικών καταστάσεων από το Δ.Σ. : 23 Μαρτίου 2010
 Ορκωτός ελεγκτής λογιστής : Παναγιώτης Βρουστούρης (ΑΜ ΣΟΕΛ 12921)
 Ελεγκτική εταιρεία : ο ίδιος
 Τύπος έκθεσης ελέγχου ελεγκτών : Με σύμφωνη γνώμη

Σύνθεση Διοικητικού Συμβουλίου
 Θεόδωρος Βασιλάκης, Πρόεδρος εκτελεστικό μέλος
 Ευτύχιος Βασιλάκης, Αντιπρόεδρος εκτελεστικό μέλος
 Δημήτριος Γεωργιάδης, Διπλ. Σύμβουλος εκτελεστικό μέλος
 Παναγιώτης Γεωργιάδης, μη εκτελεστικό μέλος
 Αναστάσιος Δαυίδ, μη εκτελεστικό μέλος
 Χρήστος Ιωάννου, μη εκτελεστικό μέλος
 Αγγελλος Κωνσταντάκος, μη εκτελεστικό μέλος
 Παναγιώτης Λαοκαρδής, μη εκτελεστικό μέλος
 Αλέξανδρος Μαρμαρίδης, ανεξάρτητο μη εκτελεστικό μέλος
 Βίκτωρ Πάριος, ανεξάρτητο μη εκτελεστικό μέλος
 Μάρκος Τσοπάνης, μη εκτελεστικό μέλος

(Ποσά σε χιλιάδες €)

ΣΤΟΙΧΕΙΑ ΚΑΤΑΣΤΑΣΗΣ ΟΙΚΟΝΟΜΙΚΗΣ ΘΕΣΗΣ		ΣΤΟΙΧΕΙΑ ΚΑΤΑΣΤΑΣΗΣ ΣΥΝΟΛΙΚΩΝ ΕΣΟΔΩΝ	
	31/12/2009	31/12/2008	
ΕΝΕΡΓΗΤΙΚΟ			1/1-31/12/2009
Ισοχρηματοδοτούμενα ενσώματα πάγια στοιχεία ενεργητικού	111.088,03	72.217,44	622.713,11
Άλλα περιουσιακά στοιχεία	1.185,09	508,10	49.122,15
Πάγια μη εκλογογραφούμενα περιουσιακά στοιχεία	49.469,45	96.902,49	19.538,91
Αποβλήματα	9.232,00	11.164,07	32.526,33
Απαιτήσεις από πωλήσεις	66.228,51	70.214,59	(9.489,29)
Πάγια εκλογογραφούμενα περιουσιακά στοιχεία	224.589,99	187.463,50	23.937,04
ΣΥΝΟΛΟ ΕΝΕΡΓΗΤΙΚΟΥ	461.793,07	438.658,19	29.462,72
			1/1-31/12/2008
Κυκλικά εργαζών			622.713,11
Μετα κέρδη / (ζημιά)			49.122,15
Κέρδη / (ζημιά) προ φόρων, χρηματοδοτικών και επενδυτικών αποτελεσμάτων			19.538,91
Κέρδη / (ζημιά) προ φόρων			32.526,33
Φόρος εισοδήματος			(9.489,29)
Κέρδη / (ζημιά) μετά από φόρους (Α)			23.937,04
Λοιπά συνολικά έσοδα μετά από φόρους (Β)			6.905,68
Συνολικευμένα συνολικά έσοδα μετά από φόρους (Α) + (Β)			29.462,72
Κέρδη / (ζημιά) μετά από φόρους ανά μετοχή - βασική (σε €)			0,3226
Κέρδη / (ζημιά) προ φόρων, χρηματοδοτικών, επενδυτικών αποτελεσμάτων και αποβλήτων			31.542,13
			57.498,76
ΙΔΙΑ ΚΕΦΑΛΑΙΑ ΚΑΙ ΥΠΟΧΡΕΩΣΕΙΣ			ΣΤΟΙΧΕΙΑ ΚΑΤΑΣΤΑΣΗΣ ΜΕΤΑΒΟΛΩΝ ΙΔΙΩΝ ΚΕΦΑΛΑΙΩΝ
Μετοχές Κεφάλαια	46.421,11	46.421,11	31/12/2009
Λοιπά στοιχεία Καθαρής Θέσης	178.143,37	166.354,05	31/12/2008
Σύνολο Καθαρής Θέσης (Α)	224.564,48	212.775,16	212.775,16
Μεσοπρόθεσμες δανειακές υποχρεώσεις	20.000,00	0,00	Κέρδη/(ζημιά) χρήσιμα μετά από φόρους
Προβλεπόμενες / λοιπές μεσοπρόθεσμες υποχρεώσεις	83.750,54	54.821,09	Διαμορφωθέντα μερίσματα
Βραχυπρόθεσμες δανειακές υποχρεώσεις	5.988,39	39.480,13	Καθαρά εισοδήματα καταχωρημένα από έκθεση στην καθαρή θέση
Λοιπές βραχυπρόθεσμες υποχρεώσεις	128.100,66	131.572,01	Σύνολο ιδίων κεφαλαίων λήξης περιόδου
Σύνολο υποχρεώσεων (Β)	237.228,59	229.873,23	224.564,48
ΣΥΝΟΛΟ ΚΑΘΑΡΗΣ ΘΕΣΗΣ & ΥΠΟΧΡΕΩΣΕΩΝ (Γ) = (Α) + (Β)	461.793,07	438.658,19	212.775,16
			(31.12.2009 και 31.12.2008 αντίστοιχα)

ΣΤΟΙΧΕΙΑ ΚΑΤΑΣΤΑΣΗΣ ΤΑΜΕΙΑΚΩΝ ΡΟΩΝ		ΠΡΟΒΛΕΠΑ ΣΤΟΙΧΕΙΑ ΚΑΙ ΠΑΡΗΦΟΡΕΙΣ	
	31/12/2009	31/12/2008	
Λειτουργικές δραστηριότητες			1. Η εταιρεία έχει κλειστά φορολογικά μέτρα και τη χρήση 2008. Για τις αντίστοιχες φορολογικές χρήσεις, έχει σχηματίσει ουδεμερή πρόβλεψη ύψους 1.100 χιλ. ευρώ
Κέρδη / (ζημιά) λήξης προ φόρων	32.526,33	39.937,04	2. Πέραν της πρόβλεψης (παρ. 1) η εταιρεία έχει σχηματίσει πρόβλεψη που ανέρχεται στο ποσό των 19.212,89 χιλ. ευρώ και αφορά αρχικά τα έσοδα συντήρησης που αναφέρονται στη λειτουργία των αεροσκαφών κατά την παραπομπή (Σημ. 5.42 των οικονομικών καταστάσεων)
Πλέον / μείον προσαρμογές για μεταβολές λογιστικών αρχικών κινήσεων ή που σχετίζονται με τις λειτουργικές δραστηριότητες	12.003,86	7.288,57	3. Δεν υπάρχουν επίθετες ή υπό διαπραγμάτευση, καθώς και απορροφάσιμες δανειακές ή διαπραγματευσιμότητες που έχουν η ενδεχόμενη να έχουν αρνητική επίδραση στο διαπραγματευτικό αποτέλεσμα της εταιρείας. Η εταιρεία δεν έχει σχηματίσει πρόβλεψη για τις πωλήσεις επίθετων ή υπό διαπραγμάτευση
Αποβλήματα	20.341,19	1.700,74	4. Ο αριθμός που απορροφάται προσωπικά κατά την 31.12.2009 ήταν 2.463 άτομα ενώ την 31.12.2008 ήταν 2.142 άτομα
Προβλεπόμενες / λοιπές μεταβολές διαφορών	(3.510,72)	11.384,48	5. Δεν υπάρχουν στο τέλος της τριμηνιαίας περιόδου μετοχές της εταιρείας που να κερδίζονται από την Διο.
Αποαξιωματισμοί/αύξηση, ελάττωση, κέρδη και (ζημιά) επενδυτικές δραστηριότητες	(11.153,54)	(6.328,07)	6. Η Εταιρεία τον Ιανουάριο του 2009 απέκτησε το 25% του μετοχικού κεφαλαίου των εταιρειών Newell Υπερσφαιρών Ελλάδας Α.Ε., Μανδραίοι Κλιμακίων Α.Ε. και Αλβία Ελλάς Υπερσφαιρών, Επιστήμη Α.Ε. Στη συνέχεια τον Μάρτιο του 2009 η Εταιρεία επανεξιμήρη το σύνολο των μετοχών μετοχών στην εταιρεία NEWELL'S GROUP HOLDINGS SA. Από την παραπάνω συναλλαγή καταγράφηκε κέρδος συνολικά ποσού 4.408,35 χιλ. ευρώ. Κατά την περίοδο κατασχέθηκαν μετρητά μετρητών δεν εφραμίστηκαν η μέθοδος της καθαρής θέσης γιατί δεν υπήρξε εισοδήματα επίθετη επί των μετοχών εταιρείας
Μείωση / (αύξηση) αποβλήτων	(587,95)	(4.095,15)	7. Στην τριμηνιαία περίοδο έχουν εφραμισθεί ουδεμερές κοινά κεφάλαια στην κατάσταση οικονομικής θέσης για σκοπούς αρμόδιας παρακολούθησης των οικονομικών καταστάσεων (Σημ. 5.22 των οικονομικών καταστάσεων)
Μείωση / (αύξηση) απαιτήσεων	(4.673,84)	(7.345,71)	8. Μετά από την απόκτηση των μετοχών Λαοκαρδής, μετόχων της «ΑΕΡΟΠΟΡΙΑ ΑΙΓΑΙΟΥ Α.Ε.» που κλήθηκαν συνολικά 58,37% του μετοχικού κεφαλαίου, αφορά και της «ΠΑΡΕΑΝ INVESTMENT GROUP Α.Ε. ΣΥΜΜΕΤΟΧΩΝ» μέσω μετόχων των εταιρειών «OLYMPIC AIR A.E. ΑΕΡΟΠΟΡΙΚΩΝ ΜΕΤΑΦΟΡΩΝ», «OLYMPIC HANDLING A.E. ΕΞΥΠΗΡΕΣΙΑ ΕΣΥΠΗΡΕΤΗΣΗΣ ΑΕΡΟΣΚΑΦΩΝ» και «OLYMPIC ENGINEERING A.E. ΣΥΝΤΗΡΗΣΗΣ ΚΑΙ ΕΠΕΚΣΤΡΩΣΗΣ ΑΕΡΟΣΚΑΦΩΝ» καταγράφηκε την 22.2.2010 ουδεμερή (προσαρμογή) περιττά παραινόμενα των μετοχών εταιρείας
Αύξηση / μείωση υποχρεώσεων παραγόμενων	7.429,37	(5.434,40)	9. Η συναλλαγή τελεί υπό την εγγραφή της παροχής της ενημέρωσης των αρμοδίων αρχών ανταγωνισμού καθώς και εγχαρτών που τυχόν απαιτούνται κατά την περίοδο της διαδικασίας, από άλλες αρμόδιες αρχές (Σημ. 5.66 των οικονομικών καταστάσεων)
Κρατιστικά τόκα και συναφή έσοδα καταβληθέντα	(2.701,70)	(3.375,60)	10. Οι οικονομικές αρχές του 2009 και τα υπόλοιπα απαιτήσεων / υποχρεώσεων της 31.12.2009 με τα συνδεδεμένα μετρητά κατά την έννοια του ΔΛΠ 24 αναλύονται στον παρακάτω πίνακα :
Κρατιστικά τόκα και συναφή έσοδα καταβληθέντα	(4.587,25)	(7.176,67)	
Σύνολο εισοδήμων / (αυχρών) από λειτουργικές δραστηριότητες (α)	41.371,90	54.783,94	Ποσά αναφέρονται σε χιλιάδες ευρώ
Επενδυτικές δραστηριότητες			α) Έσοδα
Αγορές ενσώματων και άυλων παγίων στοιχείων	(14.543,06)	(9.033,22)	β) Έξοδα
Εκπράξεις από πωλήσεις ενσώματων και άυλων παγίων στοιχείων	3.747,66	1.914,87	γ) Απαιτήσεις
Προκαταβολές για αγορές παγίων στοιχείων	41.150,98	1.159,89	δ) Υποχρεώσεις
Εκπράξεις από πωλήσεις επενδυτικών τίτλων (μετοχών)	1.469,79	0,00	ε) Συναμμοχρεώσεις και ομολογίες θεμελιωμένων στοιχείων και μελών διαχείρισης
Αποαξιωματισμοί/αύξηση, ελάττωση, κέρδη και (ζημιά) επενδυτικών δραστηριοτήτων	(8.477,25)	0,00	στ) Υποχρεώσεις προς θεμελιωμένα στοιχεία και μέλη της διαχείρισης
Τόκα εισπραχθέντα	5.724,06	7.068,90	ζ) Απαιτήσεις από τα θεμελιωμένα στοιχεία και μέλη της διαχείρισης
Σύνολο εισοδήμων / (αυχρών) από επενδυτικές δραστηριότητες (β)	31.081,18	1.198,44	η) Απαιτήσεις από τα θεμελιωμένα στοιχεία και μέλη της διαχείρισης
Χρηματοδοτικές δραστηριότητες			θ) Απαιτήσεις από τα θεμελιωμένα στοιχεία και μέλη της διαχείρισης
Εισπραχθέντα από εισοδήματα/ανακεφαλοποίηση δάνεια	0,00	5.333,98	ι) Απαιτήσεις από τα θεμελιωμένα στοιχεία και μέλη της διαχείρισης
Εξοφλήσεις δανείων	(19.480,13)	(24.994,68)	11. Τα λοιπά συνολικά έσοδα μετά από φόρους αναλύονται ως εξής :
Μερίσματα πληρωθέντα	(17.828,34)	0,00	Ποσά αναφέρονται σε χιλιάδες ευρώ
Εξοφλήσεις υποχρεώσεων από χρηματοδοτικές μεθόδους (χρεολύσια)	(9.725,40)	(11.735,94)	Ανακαταβάσεις στα αποτελέσματα
Σύνολο εισοδήμων / (αυχρών) από χρηματοδοτικές δραστηριότητες (γ)	(47.033,86)	(31.396,62)	Αποτελέσματα εφραμίστησης περιόδου
			Φόρος εισοδήματος αναποβλημένων ταμειακών ροών
			Λοιπά συνολικά έσοδα μετά από φόρους
			6.605,68
			15.818,05
Καθαρή αύξηση / (μείωση) στα ταμειακά διαθέσιμα και ισοδύναμα περιόδου (α) + (β) + (γ)	25.419,21	24.495,76	
Ταμειακά διαθέσιμα και ισοδύναμα έναρξης περιόδου	162.805,36	158.309,59	
Ταμειακά διαθέσιμα και ισοδύναμα λήξης περιόδου	208.224,56	182.805,35	

Αθήνα, 23 Μαρτίου 2010

Ο ΠΡΟΕΔΡΟΣ ΤΟΥ Δ.Σ. Ο ΔΕΥΤΕΡΟΘΕΤΟΣ ΣΥΜΒΟΥΛΟΣ Ο ΟΙΚΟΝΟΜΙΚΟΣ ΔΕΥΤΕΡΟΘΕΤΟΣ Η ΠΡΟΪΣΤΑΜΕΝΗ ΛΟΓΙΣΤΗΡΩΝ

ΒΑΣΙΛΑΚΗΣ ΕΥΓ. ΔΕΩΔΟΥΡΟΣ ΠΕΡΓΑΜΩΝΗΣ ΧΡ. ΔΗΜΗΤΡΙΟΣ ΚΟΥΤΣΕΛΙΩΤΗΣ Κ. ΜΠΑΛΑΣ ΖΑΝΝΑΡΗ Ι. ΜΑΡΙΑ

ΑΤ 2 498197 Α.Τ. Β 64265 Α.Τ. Β 49029 Α.Τ. Γ 23994



ΑΕΡΟΠΟΡΙΑ ΑΙΓΑΙΟΥ ΑΝΩΝΥΜΗ ΑΕΡΟΠΟΡΙΚΗ ΕΤΑΙΡΙΑ

ΣΤΟΙΧΕΙΑ ΕΠΙΧΕΙΡΗΣΗΣ :
 Διεύθυνση Εξυπηλ. Πελάτη : Βιθυνιώτη 31, 145 84 Κηφισό
 Αρμόδιος μέλος :
 Ανωμόνιοι Έταροι : 3280308/Β/9/3

ΣΤΟΙΧΕΙΑ ΚΑΙ ΠΑΡΗΛΟΦΟΡΙΕΣ ΧΡΗΣΗΣ από 1 ΙΑΝΟΥΑΡΙΟΥ 2010 έως 31 ΔΕΚΕΜΒΡΙΟΥ 2010
 (Βραβευμένα βήματα του κ.κ. 2198/26, άρθρο 135 για επιχειρήσεις που συντάσσουν ετήσιες οικονομικές καταστάσεις, εννοούμενες και μη, κατά ΔΑΠ)

Τα παρακάτω στοιχεία και πληροφορίες που προκύπτουν από τις οικονομικές καταστάσεις στοιχείων σε μία γλώσσα, ενημερώσεως για την οικονομική κατάσταση και τα αποτελέσματα της ΑΕΡΟΠΟΡΙΑ ΑΙΓΑΙΟΥ Α.Ε. Συνοψιστικά, επιμένουν στον αναγνώστη, πριν προβεί σε οποιαδήποτε είδους επενδυτική απόφαση ή άλλη συναλλαγή με την εταιρία, να ανατρέξει στην Διεύθυνση Διοικητικού της (www.aegeanair.com), όπου αναρτούνται οι οικονομικές καταστάσεις καθώς και η έκθεση ελέγχου του αρμόδιου ελεγκτή λογιστή.

Αρμόδια Υπηρεσία - Νομάρχη : Υπουργείο Ανάπτυξης, Διεύθυνση Α.Ε. & Παισιών
 Διεύθυνση Διοικητικού : www.aegeanair.com
 Ημερομηνία έκδοσης των ετήσιων οικονομικών καταστάσεων από το Δ.Σ.: 14 Μαρτίου 2011
 Ορκωτός ελεγκτής λογιστής : Παναγιώτης Φραουτσόπουλος (Α.Μ. 12021)
 Ελεγκτική Εταιρεία : ΕΝΕΛ ΕΛΕΓΚΤΙΚΗ Α.Ε. (Α.Μ. 155)
 Τύπος έκδοσης ελέγχου ελεγκτών : Με σύμφωνη γνώμη

Σύνθεση Διοικητικού Συμβουλίου

- Θεόδωρος Βασιλάκης, Πρόεδρος εκτελεστικό μέλος
- Ευάγγελος Βασιλάκης, Αντιπρόεδρος εκτελεστικό μέλος
- Δημήτριος Γεωργιάδης, Διευθ. Συμβούλος εκτελεστικό μέλος
- Γεώργιος Βασιλάκης, μη εκτελεστικό μέλος
- Ισάκβιος Γεωργιάδης, μη εκτελεστικό μέλος
- Αναστάσιος Δουλιφ, μη εκτελεστικό μέλος
- Χρήστος Λυθινός, μη εκτελεστικό μέλος
- Αρχάγγελος Κωνσταντινίδου, μη εκτελεστικό μέλος
- Παναγιώτης Ασκαράδης, μη εκτελεστικό μέλος
- Αλέξανδρος Μοκρινός, ανεξάρτητο μη εκτελεστικό μέλος
- Βίκτωρ Ρίζογλι, ανεξάρτητο μη εκτελεστικό μέλος
- Μάρκος Τσιουκλής, μη εκτελεστικό μέλος

(Ποσό σε χιλιάδες €)

ΣΤΟΙΧΕΙΑ ΚΑΤΑΣΤΑΣΗΣ ΟΙΚΟΝΟΜΙΚΗΣ ΘΕΣΗΣ		ΣΤΟΙΧΕΙΑ ΚΑΤΑΣΤΑΣΗΣ ΣΥΝΟΛΙΚΩΝ ΕΣΟΔΩΝ		
	31/12/2010	31/12/2009	01/01-31/12/2010	01/01-31/12/2009
ΕΠΕΡΧΗΜΑΤΙΚΟ				
Ποσολογισμοί/αποτίμηση ενσώρευτα πάγια στοιχεία ενεργητικού	118.158,05	111.088,03	591.004,33	622.713,11
Καθαρά περιουσιακά στοιχεία	4.697,08	1.185,09	10.106,30	49.122,15
Κατά μη εκκαθαρωμένα περιουσιακά στοιχεία	38.441,51	49.409,45	(12.490,03)	19.538,91
Αποτίμηση	5.986,14	9.232,00	(18.879,26)	32.026,33
Αποτίμηση από πτώσεις	67.482,54	66.228,51	(4.613,13)	(9.489,29)
Κατά εκκαθαρωμένα περιουσιακά στοιχεία	212.802,58	224.889,03	(23.292,26)	23.037,04
ΣΥΝΟΛΟ ΕΠΕΡΧΗΜΑΤΙΚΟΥ	447.568,80	461.793,67	(14.337,44)	29.642,72
			Κέρδη / (ζημιές) μετά από φόρους (Α)	(6.320,1)
			Κέρδη / (ζημιές) μετά από φόρους ανά μετοχή - Βασικά (σε €)	0,3226
			Κέρδη / (ζημιές) προ φόρων, χρηματοδοτικών και επενδυτικών αποτελεσμάτων	1.018,57
			Κέρδη / (ζημιές) προ φόρων, χρηματοδοτικών, επενδυτικών αποτελεσμάτων και αποσβέσεων	31.042,13
ΔΙΑ ΚΕΦΑΛΑΙΑ ΚΑΙ ΥΠΟΧΡΕΩΣΕΙΣ				
Μεταβολή Κεφάλαιο	46.421,11	46.421,11		
Πάγια στοιχεία ίδιων κεφαλαίων	154.523,71	170.143,37		
Κεφάλαια Ίδιων Κεφαλαίων (Α)	200.944,82	216.564,48		
Μεταρρυθμίσεις θετικών υποχρεώσεων	0,00	20.000,00		
Προβλέψεις / Λοιπά μεταρρυθμιζόμενα υποχρεώσεων	109.233,57	83.759,54		
Βραχυπρόθεσμες θετικές υποχρεώσεις	27.300,65	5.308,39		
Λοιπά βραχυπρόθεσμες υποχρεώσεις	109.825,95	128.100,65		
ΣΥΝΟΛΟ ΥΠΟΧΡΕΩΣΕΩΝ (Β)	246.425,99	237.228,99		
ΣΥΝΟΛΟ ΙΣΩΝ ΚΕΦΑΛΑΙΩΝ & ΥΠΟΧΡΕΩΣΕΩΝ (Γ) = (Α) + (Β)	447.568,80	461.793,67		
			ΣΥΝΟΛΟ ΙΣΩΝ ΚΕΦΑΛΑΙΩΝ & ΥΠΟΧΡΕΩΣΕΩΝ (Γ) = (Α) + (Β)	200.942,81
				224.564,48

ΣΤΟΙΧΕΙΑ ΚΑΤΑΣΤΑΣΗΣ ΤΑΜΕΙΑΚΩΝ ΡΟΩΝ		ΠΡΟΣΘΕΤΑ ΣΤΟΙΧΕΙΑ ΚΑΙ ΠΑΡΗΛΟΦΟΡΙΕΣ	
	31/12/2010	31/12/2009	
Λειτουργικές δραστηριότητες			1. Η εταιρία δεν διέχεται φορολογικό μέλος και τη χρήση 2008. Για τις εκθέσεις φορολογικά μέλη, έχει σχηματίσει πιστωτική πρόβλεψη ύψους 1.400 γκλ. ευρώ σε βάρος της πρόβλεψης (note 1) η οποία έχει σχηματίσει πρόβλεψη που ανέρχεται στο ποσό των 24.137,00 γκλ. ευρώ και αφορά σε βλάβες συντήρησης που αναμένονται στη λειτουργία των αεροσκαφών κατά την περίοδο χρήση (Σημ. 5.46) των οικονομικών καταστάσεων.
Κέρδη / (ζημιές) χρήσης προ φόρων	(18.879,26)	32.026,33	2. Η χρήση 2010 έχει επηρεαστεί με έκταση κατ'ελάχιστον οικονομικής κλίμακας ποσού 8.027,96 γκλ. ευρώ.
Πόσων (μειών) προσροσώσεών των			3. Δεν υπάρχουν επόψεις € υπό διαπραγ. διαπραχ. καθώς και αποσβέσεις διαπραχ. (ή διαπραχ. οφειλών που έχουν τη επίδραση να έχουν σημαντική επίπτωση στην οικονομική κατάσταση ή λειτουργία της εταιρίας. Η εταιρία δεν έχει σχηματίσει πρόβλεψη για τις τρέχουσες επόψεις € υπό διαπραγ. διαπραχ. €.
Αποσβέσεις	13.506,85	12.003,85	4. Δεν υπάρχουν στο τέλος της τρέχουσας περιόδου μετρήσιμη της εταιρίας που να κερδίζουν από την ίδια.
Προβλέψεις	12.527,66	20.341,19	5. Δεν υπάρχουν στο τέλος της τρέχουσας περιόδου μετρήσιμη της εταιρίας που να κερδίζουν από την ίδια.
Επιπλοκισμοί/αποτίμηση διαπραχ. κέρδη, κέρδη και (ζημιές) επενδυτικών δραστηριοτήτων	6.876,96	(3.510,72)	6. Η Ευρωπαϊκή Επιτροπή γνωστοποίησε την 26/05/2011, ύστερα από έρευνα που διήρκεσε 10 μήνες, την τελική απόφαση της σύμφωνα με την οποία δεν ενέκρινε την προτεινόμενη αναδιάρθρωση που προέβλεπε τη συγκέντρωση της Olympic Air με την ΑΕΡΟΠΟΡΙΑ ΑΙΓΑΙΟΥ όπως αυτή είχε συμφωνηθεί στις 22/02/2010.
Κρατιστικά τόκοι και συναφή έσοδα	3.081,04	2.976,46	7. Η ανακατανομή έχει πραγματοποιηθεί μεταξύ των θετικών μετρήσεων της ΑΕΡΟΠΟΡΙΑ ΑΙΓΑΙΟΥ Α.Ε. και της MAFROU INVESTMENT GROUP την 22/02/2010, εκτός όσον από την άρση της παροχής της εγκρίσεως της Ευρωπαϊκής Επιτροπής, Ανταγωνιστικό. Διευκρίνιση της συντήρησης απόφασης της Ευρωπαϊκής Επιτροπής € σύμφωνα της 22/02/10 μετρήσιμ των δύο μερών δεν υφίσταται πλέον και δεν υπάρχει καμία υποχρέωση του ενός μέρους προς το άλλο σε σχέση με τα προκύψαντα.
Πόσων (μειών) προσροσώσεών για μεταβολές λειτουργικών κεφαλαίων κίνησης ή που σχετίζονται με τις λειτουργικές δραστηριότητες			8. Οι συναλλαγές της χρήσης 2010 και τα υπόλοιπα επενδύσεων / υποχρεώσεων της 31.12.2010 με τα συνδεδεμένα μέρη κατά την άνοδο του ΔΑΠ 24 αναλύονται στον παρακάτω πίνακα:
Μείωση / (αύξηση) αποσβέσεων	(254,14)	(367,99)	
Μείωση / (αύξηση) αποσβέσεων	(8.704,73)	1.251,23	
Μείωση / (αύξηση) αποσβέσεων παραγόντων	(8.940,87)	(8.004,86)	
Μείωση / αύξηση υποχρεώσεων (πλην θετικών)	(2.005,14)	(6.700,51)	
Αύξηση / (μείωση) υποχρεώσεων παραγόντων	9.942,14	7.429,37	
Κρατιστικά τόκοι και συναφή έσοδα καταβληθέντα	(2.715,18)	(2.701,70)	
Καταβληθέντα φόρα	(22.184,27)	(4.597,23)	
Σύνολο κερδών / (ζημιών) από λειτουργικές δραστηριότητες (α)	(29.735,16)	41.371,88	
Επενδυτικές δραστηριότητες			
Αγορές ενσώρευτων και άλλων παγίων στοιχείων	(11.483,32)	(14.543,06)	
Παροχές από πωλήσεις ενσώρευτων και άλλων παγίων στοιχείων	25.398,53	3.747,66	
Προκαταβολές για αγοράς παγίων στοιχείων	7.394,80	41.159,98	
Παροχές από πωλήσεις επενδυτικών πόρων (μετατόν)	1.469,79	1.469,79	
Αποπληρωμές σχετικά με πώληση αξία μέσω αποσβέσεων	0,00	(8.477,29)	
Τόκοι καταβληθέντες	4.548,29	5.224,08	
Σύνολο κερδών / (ζημιών) από επενδυτικές δραστηριότητες (β)	27.346,19	31.881,18	
Χρηματοδοτικές δραστηριότητες			
Επιδράσεις δανείων	(58,49)	(19.480,13)	
Μεταβολές πληρωθέντων	(9.274,05)	(17.828,34)	
Επιδράσεις υποχρεώσεων από χρηματοδοτικές μεθόδους (πρωτόκο)	(12.231,16)	(9.725,49)	
Σύνολο κερδών / (ζημιών) από χρηματοδοτικές δραστηριότητες (γ)	(21.563,71)	(47.033,96)	
Καθαρή αύξηση / (μείωση) στα ταμειακά διαθέσιμα και ισοδύναμα περιόδου (α) + (β) + (γ)	(23.952,29)	25.419,23	
Ταμειακά διαθέσιμα και ισοδύναμα έναρξης περιόδου	298.224,96	182.806,35	
Ταμειακά διαθέσιμα και ισοδύναμα λήξης περιόδου	184.272,67	208.224,47	

Αθήνα, 14 Μαρτίου 2011

Ο ΠΡΟΕΔΡΟΣ ΤΟΥ Δ.Σ. Ο ΔΕΥΤΕΡΟΘΕΣΙΜΟΣ ΟΙΚΟΝΟΜΙΚΩΣ ΔΕΥΤΕΡΗΣ ΗΥΠΟΤΜΕΝΗ ΑΣΕΤΗΡΟΥ

ΒΑΣΙΛΕΥΣ ΟΥ ΔΕΔΑΦΑΝΟΣ ΠΡΟΓΩΓΗΝΗΣ ΚΡ. ΔΗΜΗΤΡΟΣ ΚΩΝΣΤΑΝΤΙΝΟΣ ΚΡΑΥΦΗΣ ΖΑΧΑΡΑΚΗ ΜΑΡΙΑ
 ΑΤ. 6 4082 Α.Τ. 6 4082 Α.Τ. 6 72088



ΑΕΡΟΠΟΡΙΑ ΑΙΓΑΙΟΥ ΑΝΩΝΥΜΗ ΑΕΡΟΠΟΡΙΚΗ ΕΤΑΙΡΙΑ

ΣΤΟΙΧΕΙΑ ΕΠΙΧΕΙΡΗΣΗΣ :
 Διεύθυνση Εξόδου Εταιρείας : Βασιλική 31, 145 64 Κηφισό
 Αριθμός μητρώου :
 Ανώνυμη Εταιρεία : 32603068/95/3

ΣΤΟΙΧΕΙΑ ΚΑΙ ΠΛΗΡΟΦΟΡΙΕΣ ΧΡΗΣΗΣ από 1 ΙΑΝΟΥΑΡΙΟΥ 2011 έως 31 ΔΕΚΕΜΒΡΙΟΥ 2011
 (βραχυπρόθεσμα βάσει του κ.ν. 2790/20, άρθρο 135 για επιχειρήσεις που συντάσσουν ετήσιες οικονομικές καταστάσεις, εννοούμενες και μη, κατά ΔΛΠ)

Τα παρακάτω στοιχεία και πληροφορίες που προκύπτουν από τις οικονομικές καταστάσεις σταθμίζονται σε μία γλώσσα (ενότητα για την οικονομική κατάσταση και τα αποτελέσματα της ΑΕΡΟΠΟΡΙΑ ΑΙΓΑΙΟΥ Α.Ε. Σύντομοι, εποχιακοί, στον αναγνώστη, πριν προβεί σε οποιαδήποτε είδους επένδυση) ετήσια ή άλλη συναλλαγή με την εταιρία, να αναρτήσει στην διεύθυνση διαδικτύου της (www.aegeanair.com), όπου αναρτούν οι οικονομικές καταστάσεις καθώς και η έκθεση αίτησης του ορκωτού ελεγκτή λογιστή.

<p>Αρχηγός Υπηρεσία - Νεοσυρμία : Υπουργείο Ανάπτυξης, Διεύθυνση Α.Ε. & Πίστεως Διεύθυνση Διαδικτύου : www.aegeanair.com Ημερομηνία έκδοσης των ετήσιων οικονομικών καταστάσεων από το Δ.Σ.: 27 Μαρτίου 2012 Ορκωτός ελεγκτής λογιστής : Παναγιώτης Βραυσιλοπούρας (Α.Μ. 12921) Ελεγκτική Εταιρεία : ΕΝΕΛ ΕΛΕΓΚΤΙΚΗ Α.Ε. (Α.Μ. 155) Τύπος έκδοσης ελέγχου ελεγκτών : Μκ σύμφωνα γνώμη</p>	<p>Σύνταξη δικαστηριακού Συμβολαίου Θεόδωρος Βασιλάκης, Πρόεδρος εκτελεστικού μέρους Ευάγγελος Βασιλάκης, Αντιπρόεδρος εκτελεστικού μέρους Δημήτριος Γαυράνης, Δύην Σύμβουλος εκτελεστικού μέρους Γεώργιος Βασιλάκης, μη εκτελεστικό μέλος Ιωάννης Γαυράνης, μη εκτελεστικό μέλος Αναστάσιος Δαυλίδης, μη εκτελεστικό μέλος Χρήστος Ξυθάνης, μη εκτελεστικό μέλος Αρμάκης Κωνσταντίνου, μη εκτελεστικό μέλος Παναγιώτης Λαζαράκης, μη εκτελεστικό μέλος Αλέξανδρος Μοσχίδης ανεξάρτητο μη εκτελεστικό μέλος Βίκτωρ Γιάννης, ανεξάρτητο μη εκτελεστικό μέλος Μάριος Τσοκάνης, μη εκτελεστικό μέλος</p>
--	---

ΣΤΟΙΧΕΙΑ ΚΑΤΑΣΤΑΣΗΣ ΟΙΚΟΝΟΜΙΚΗΣ ΘΕΣΗΣ			ΣΤΟΙΧΕΙΑ ΚΑΤΑΣΤΑΣΗΣ ΣΥΝΟΜΙΚΩΝ ΕΣΟΔΩΝ			
	31/12/2011	31/12/2010	31/12/2011		31/12/2010	
ΕΝΕΡΓΗΤΙΚΟ			Κόστος εργασιών	658.217,77	591.004,33	
Ποσθπραγματοποιημένα ενσώματα πάγια στοιχεία ενεργητικού	98.944,87	116.158,05	Μετά κέρδη / (ζημιές)	2.433,36	10.108,30	
Καθαρά περιουσιακά στοιχεία	27.175,57	4.697,08	Κέρδη / (ζημιές) προ φόρων	(30.652,09)	(12.490,03)	
Κατά μη εκκαθαρωμένα περιουσιακά στοιχεία	45.018,08	38.441,51	Φόρος συντήρησης	(31.152,60)	(18.679,29)	
Ακίνητα	5.075,14	5.995,14	Κέρδη / (ζημιές) μετά από φόρους (Α)	(27.175,70)	(23.292,38)	
Απαιτήσεις από πωλήσεις	52.425,11	67.482,24	Λοπά συνολικά έσοδα μετά από φόρους (Β)	(4.448,10)	8.954,93	
Κατά εκκαθαρωμένα περιουσιακά στοιχεία	188.940,03	212.602,06	Συγκριση συνολικά έσοδα μετά από φόρους (Α) + (Β)	(31.623,80)	(14.337,46)	
ΣΥΝΟΛΟ ΕΝΕΡΓΗΤΙΚΟΥ	416.485,41	447.368,89	Κέρδη / (ζημιές) μετά από φόρους ανά μετρητή - βασικά (σε €)	(0,2830)	(0,3261)	
			Κέρδη / (ζημιές) προ φόρων, χρηματοδοτικών, επενδυτικών αποτελεσμάτων και αποσβέσεων	(17.687,51)	1.018,57	
ΜΙΑ ΚΕΦΑΛΑΙΑ ΚΑΙ ΥΠΟΧΡΕΩΣΕΙΣ			ΣΤΟΙΧΕΙΑ ΚΑΤΑΣΤΑΣΗΣ ΜΕΤΑΒΛΩΝ ΙΔΙΩΝ ΚΕΦΑΛΑΙΩΝ			
Μετοχές Καρφόσπο	46.421,11	46.421,11	31/12/2011	31/12/2010		
Κατά στοιχεία ίδιων Κοινοτήτων	122.897,83	154.521,17	Σύνολο ίδιων κεφαλαίων έναρξης περιόδου (01.01.2011 και 01.01.2010 αντίστοιχα)	200.942,81	224.954,48	
Σύνολο Ίδιων Κοινοτήτων (Α)	169.318,93	200.942,81	Κέρδη/(ζημιές) χρήσης μετά από φόρους	(27.175,70)	(23.292,38)	
Πρόβλεψη / Λοπίες μεταρρυθμίσεις υποχρεώσεων	111.420,89	109.233,57	Διανομή/κέρδη μερίσματα	0,00	(9.294,23)	
Βραχυπρόθεσμες δανειακές υποχρεώσεις	27.724,73	27.309,86	Συγκριση συνολικά έσοδα μετά από φόρους	(4.448,10)	8.954,93	
Κατά τις βραχυπρόθεσμες υποχρεώσεις	110.024,87	109.882,06	Σύνολο ίδιων κεφαλαίων λήξης περιόδου (31.12.2011 και 31.12.2010 αντίστοιχα)	169.318,93	209.942,81	
Σύνολο υποχρεώσεων (Β)	248.175,48	246.425,39				
ΣΥΝΟΛΟ ΙΔΙΩΝ ΚΕΦΑΛΑΙΩΝ & ΥΠΟΧΡΕΩΣΕΩΝ (Γ) = (Α) + (Β)	416.485,41	447.368,89				

ΣΤΟΙΧΕΙΑ ΚΑΤΑΣΤΑΣΗΣ ΤΑΜΕΙΑΚΩΝ ΡΟΩΝ			ΠΡΟΣΕΤΑ ΣΤΟΙΧΕΙΑ ΚΑΙ ΠΛΗΡΟΦΟΡΙΕΣ			
	31/12/2011	31/12/2010	31/12/2011		31/12/2010	
Λειτουργικές δραστηριότητες			1. Η εταιρία δεν έχει κληθεί φορολογικά για τις χρήσεις από 2007 έως και 2010. Για τις ανέλεγκτες φορολογικά χρήσεις έχει σχηματίσει ουραנית πρόβλεψη ύψους 1.400 χιλ. ευρώ. 2. Πήρανε τις προβλέψεις (στον 11) εταιρία έχει σχηματίσει πρόβλεψη που ανέρχεται στο ποσό των 30.303,42 χιλ. ευρώ και αφορά σε δανειακές συντήρησης που αναλογούν στη λειτουργία των αεροσκαφών (Στοιχ 5.305 των οικονομικών καταστάσεων). 3. Δεν υπάρχουν επιθετικές υπό διαπραγμάτευση, καθώς και αποθήκες διακοσμητικά ή διακοσμητικών οργάνων που έχουν η επίδοξη να έχουν σημαντική επίπτωση στην οικονομική κατάσταση της λειτουργίας της εταιρίας. Η εταιρία δεν έχει σχηματίσει πρόβλεψη για τις πωλές φύλλων επίθεσης (1) υπό διαπραγμάτευση. 4. Ο ορκωτός που αποσβέζονται προσηλωτικά από την 31.12.2011 στον 1.615 άτομα ενώ την 31.12.2010 στον 1.949 άτομα. 5. Δεν υπάρχουν στο τέλος της τρέχουσας περιόδου μετοχές που να κερδίζονται από τον θετό. 6. Η Ευρωπαϊκή Επιτροπή γνωστοποίησε την 26/01/2011, ύστερα από έρευνα που διήρκεσε 10 μήνες, την τελική απόφαση της σύμφωνα με την οποία δεν ενδέχεται την προσηλωτική αναμόρφωση που παραμένει η ανυπόσταση της Ομίλου Air με την ΑEGEAN. Η συναλλαγή είχε προσηλωμένη με το ίδιο των βασικών μετόχων της ΑΕΡΟΠΟΡΙΑ ΑΙΓΑΙΟΥ Α.Ε. και της MARFIN INVESTMENT GROUP την 22/02/2010, τελικός όρος υπό την αίρεση της παροχής της ενέγκρισης της Ευρωπαϊκής Επιτροπής. Διαβιβάστη η σχετική απόφαση της Ευρωπαϊκής Επιτροπής, η συμφωνία της 20/02/2010 μεταξύ των δύο μερών δεν αφορούσε τίτλους και δεν υπάρχει καμία αποζημίωση από τους μετόχους προς το τέλος της σχέσης με το προσηλωμένο. 7. Οι συναλλαγές της χρήσης 2011 και τα υπόλοιπα απαιτητών / υποχρεώσεων της 31.12.2011 με τα συνδεδεμένα μέρη κατά την έννοια του ΔΛΠ 24 αναλύονται στον παρακάτω πίνακα:			
Κέρδη / (ζημιές) χρήσης προ φόρων	(31.152,60)	(18.679,25)	Πιστά εισπραχθέντα σε μετρητή ευρώ α) Έσοδα 205,81 β) Έξοδα 1.599,88 γ) Απαιτήσεις 118,31 δ) Υποχρεώσεις 190,70 ε) Συναλλαγές και φοροβ. διαδικασίες σπείρωσης και μελών διοίκησης 2.651,14 στ) Υποχρεώσεις προς δικαστικά σπείρωση και μέλη της διοίκησης 0,00 ζ) Απαιτήσεις από τα δικαστικά σπείρωση και μέλη της διοίκησης 0,00			
Πόσοι (μειον) προσηλωμένοι ως:			8. Τα συνολικά έσοδα μετά από φόρους ανίσταται ως εξής:			
Αποσβέσεις	12.994,06	13.598,95	31/12/2011		31/12/2010	
Πρόβλεψη	7.473,89	12.527,86	Καταστάσεις από αποτελέσματα	(4.265,04)	(6.449,35)	
Συνολοαποσβέσεις, διαφοράς	1.103,26	6.871,09	Αποτελέσματα επηρεάζονται περιόδου	(1.295,19)	(7.432,77)	
Αποσβέσεις/πρόβλεψη, έξοδα, κέρδη και (ζημιές) επενδυτικές δραστηριότητες	(9.123,76)	(16.126,74)	Φόρος συντήρησης ανατοχισμένων ταμειακών ροών	1.110,05	(2.308,49)	
Κρατιστικά τόκοι και συναυτή (έξοδα καταβληθέντα)	3.819,24	3.081,64	Κατά συνολικά έσοδα μετά από φόρους	(4.448,10)	8.954,93	
Πόσοι (μειον) προσηλωμένοι για μεταβολές λογαριασμών κερφαίων κίνησης ή που σχετίζονται με τις λειτουργικές δραστηριότητες:			Αθήνα, 27 Μαρτίου 2012 Ο ΠΡΟΕΔΡΟΣ ΤΟΥ Δ.Σ. Ο ΔΕΥΤΕΡΟΘΕΤΟΣ ΣΥΜΒΟΥΛΟΣ Ο ΟΙΚΟΝΟΜΙΚΟΣ ΔΕΥΤΕΡΟΘΕΤΟΣ Η ΠΡΟΪΣΤΑΜΕΝΗ ΛΟΓΙΣΤΡΩΝ ΒΑΣΙΛΕΥΣ ΕΥΓ. ΔΕΔΟΥΡΟΣ ΓΕΡΓΟΓΙΑΝΗΣ ΚΡ. ΔΗΜΗΤΡΟΣ ΚΟΥΒΕΛΟΠΟΥ Κ. ΜΠΑΛΗΣ ΖΑΡΝΑΚΗ ΜΑΡΙΑ ΑΤ ΑΚ 021549 Α.Τ. ΑΒ 642405 Α.Τ. Ρ 460023 Α.Τ. Γ 72384			
Σύνολο κερφαίων / (κερφαίων) από λειτουργικές δραστηριότητες (α)	(4.156,77)	(29.725,16)				
Επενδυτικές δραστηριότητες						
Αγορές εκμισθώσεων και δικών παγίων στοιχείων	(24.954,20)	(11.463,22)				
Επιπράξεις από πωλήσεις κινήσων και δικών παγίων στοιχείων	12.177,63	25.391,53				
Προσηλωμένες για αγορά παγίων στοιχείων	(154,43)	7.394,80				
Επιπράξεις από πωλήσεις επενδυτικών τίτλων (κερφαίων)	1.459,79	1.459,79				
Τόκοι καταβληθέντες	4.595,13	4.549,22				
Σύνολο κερφαίων / (κερφαίων) από επενδυτικές δραστηριότητες (β)	(6.336,06)	27.348,19				
Χρηματοδοτικές δραστηριότητες						
Επιδράσεις δανείων	(42,15)	(50,49)				
Μητάμματα πληρωθέντα	0,00	(9.274,06)				
Επιδράσεις υποχρεώσεων από χρηματοδοτικές μεσοβάσεις (κερφαίων)	(6.293,95)	(12.321,16)				
Σύνολο κερφαίων / (κερφαίων) από χρηματοδοτικές δραστηριότητες (γ)	(6.336,10)	(21.665,71)				
Καθαρή αίτηση / (μείωση) από ταμειακά διαθέσιμα και ισοδύναμα περιόδου (α) + (β) + (γ)	(17.471,54)	(23.952,28)				
Ταμειακά διαθέσιμα και ισοδύναμα έναρξης περιόδου	184.272,27	208.224,96				
Ταμειακά διαθέσιμα και ισοδύναμα λήξης περιόδου	166.800,74	184.272,27				



ΣΤΟΙΧΕΙΑ ΕΠΙΧΕΙΡΗΣΗΣ :
 Διεύθυνση Όλους Έταίρων : Βατικόννη 31, 145 64 Κηφισιά
 Αριθμός Μητρώου : 32603/06/Β/95/3
 Ανωτάτων Εταίρων

ΣΤΟΙΧΕΙΑ ΚΑΙ ΠΛΗΡΟΦΟΡΙΕΣ ΧΡΗΣΗΣ από 1 ΙΑΝΟΥΑΡΙΟΥ 2012 έως 31 ΔΕΚΕΜΒΡΙΟΥ 2012
 (Σημειομεντά βάσει του κ.ν. 2190/20, άρθρο 135 για επιχειρήσεις που συντάσσουν ετήσιες οικονομικές καταστάσεις, υιοθετημένες και μη, κατά Δ/Π)

Τα παρακάτω στοιχεία και πληροφορίες που προκύπτουν από τις οικονομικές καταστάσεις σταθίσουν οι μετόχους ενημέρωσή για την οικονομική κατάσταση και τα αποτελέσματα της ΑΕΡΟΠΟΡΙΑ ΑΓ ΑΙΓΙΟΥ Α.Ε. Συνοψίζονται, επομένως, στον αναγνώστη, την πρόβλεψη σε οποιαδήποτε είδος επένδυσης (επιλογή ή άλλη συναλλαγή) με την εταιρία, να αντισταθμίσει στην διεύθυνση διεκδικητών της (www.aegeanair.com), όπου αναφέρονται οι οικονομικές καταστάσεις καθώς και η έκθεση ελέγχου του ορκωτού ελεγκτή λογιστή.

Αρχαίο Υπερσολ - Νεαρχαίο : Υπουργείο Ανάπτυξης, Διεύθυνση Α.Ε. & Πόρων Διεύθυνση Διοικήσεων : www.aegeanair.com Ημερομηνία έκδοσης των ετήσιων οικονομικών καταστάσεων στο Δ.Σ.: 26 Μαρτίου 2013 Ορκωτός ελεγκτής λογιστής : Παναγιώτης Βρουσαούρης (Α.Μ. 12921) Ελεγκτική Εταιρεία : ΕΝΕΛ ΕΛΕΓΚΤΙΚΗ Α.Ε. (Α.Μ. 159) Έτος έκδοσης ελέγχου ελεγκτών : Με σύμφωνη γνώμη	Σύνθεση Διοικητικού Συμβουλίου Θεόδωρος Βασιλάκης, Πρόεδρος εκτελεστικό μέλος Ευάγγελος Βασιλάκης, Αντιπρόεδρος εκτελεστικό μέλος Δημήτριος Γεωργιάδης, Μέλος Συμβουλίου εκτελεστικό μέλος Γεώργιος Βασιλάκης, μη εκτελεστικό μέλος Ιάκωβος Γεωργιάδης, μη εκτελεστικό μέλος Αναστάσιος Δαυίδ, μη εκτελεστικό μέλος Χρήστος Ιωάννου, μη εκτελεστικό μέλος Αργύριος Κωνσταντινίδης, μη εκτελεστικό μέλος Παναγιώτης Λαζαράκης, μη εκτελεστικό μέλος Αλέξανδρος Μακρίδης ανεξάρτητο μη εκτελεστικό μέλος Βίκτωρ Πήλιος, ανεξάρτητο μη εκτελεστικό μέλος Μάρκος Τσακνάνης, μη εκτελεστικό μέλος
---	---

ΣΤΟΙΧΕΙΑ ΚΑΤΑΣΤΑΣΗΣ ΟΙΚΟΝΟΜΙΚΗΣ ΘΕΣΗΣ	31/12/2012		31/12/2011	
	ΕΝΕΡΓΗΤΙΚΟ			
Παροχρησιμοποιούμενα ενσώματα πάγια στοιχεία ανεγερμένα	89.240,61	89.944,87		
Άλλα περιουσιακά στοιχεία	26.791,31	27.176,57		
Λοπά με κυκλοφορούντα περιουσιακά στοιχεία	66.025,18	45.018,68		
Αποθέματα	5.331,19	5.975,14		
Απαιτήσεις από πωλήσεις	47.089,63	52.425,11		
Λοπά κυκλοφορούντα περιουσιακά στοιχεία	162.680,08	188.949,03		
ΣΥΝΟΛΟ ΕΝΕΡΓΗΤΙΚΟΥ	397.158,01	418.489,41		
ΠΑΛΙΑ ΚΕΦΑΛΑΙΑ ΚΑΙ ΥΠΟΚΡΕΤΣΕΙΣ				
Μετοχές Κεφάλαιο	46.421,11	46.421,11		
Λοπά στοιχεία ίδιων Κεφαλαίων	106.793,36	122.897,82		
Σύνολο Ίδων Κεφαλαίων (Α)	153.214,47	169.318,93		
Μεταβλητότητας Δεσμεύσεις υποχρεώσεων	8.549,00	8,00		
Προβλεπές / Λοπάς μεταβλητότητας υποχρεώσεων	109.752,33	111.420,89		
Διαμορφωμένες Δεσμεύσεις υποχρεώσεων	4.370,39	27.724,73		
Λοπάς βραχυπρόθεσμες υποχρεώσεις	121.480,83	110.024,87		
Σύνολο υποχρεώσεων (Β)	243.943,54	248.176,48		
ΣΥΝΟΛΟ ΪΔΙΩΝ ΚΕΦΑΛΑΙΩΝ & ΥΠΟΚΡΕΤΣΕΩΝ (Γ) = (Α) + (Β)	397.158,01	418.489,41		

ΣΤΟΙΧΕΙΑ ΚΑΤΑΣΤΑΣΗΣ ΕΥΘΥΝΩΝ ΕΣΟΔΩΝ	31/12/2012		31/12/2011	
	Καθαρά έσοδα	653.388,47	688.217,77	
Κέρδη / (ζημιές) προ φόρων	(8.878,61)	(30.682,09)		
Κέρδη / (ζημιές) προ φόρων	(12.618,40)	(31.152,60)		
Φόρος εισοδήματος	2.121,94	3.976,00		
Κέρδη / (ζημιές) μετά από φόρους (Α)	(10.496,46)	(27.176,70)		
Λοπά συνολικά έσοδα μετά από φόρους (Β)	(5.608,01)	(4.448,19)		
Συνεργητικά συνολικά έσοδα μετά από φόρους (Α) + (Β)	(16.104,47)	(31.623,29)		
Κέρδη / (ζημιές) μετά από φόρους ανά μετοχή - βασικά (σε €)	(0,1470)	(0,3805)		
Κέρδη / (ζημιές) προ φόρων, χρηματοδοτικών, επενδυτικών αποτελεσμάτων και αποβλήτων	2.943,57	(17.687,51)		

ΣΤΟΙΧΕΙΑ ΚΑΤΑΣΤΑΣΗΣ ΤΑΜΕΙΑΚΩΝ ΡΟΩΝ	31/12/2012		31/12/2011	
	Λειτουργικές δραστηριότητες			
Κέρδη / (ζημιές) χρήσης προ φόρων	(12.618,40)	(31.152,60)		
Πόσοι / (μείον) προσαρμογές για:				
Αποσβέσεις	11.822,17	12.994,58		
Προβλεπές	1.956,14	7.472,99		
Συνολοαπομειώσεις διαφοράς	(2.409,18)	1.103,28		
Απομειώσεις/αυξήσεις έσοδα, κέρδη και (ζημιές) επενδυτικής δραστηριότητας	(2.454,98)	(9.123,76)		
Χρεωστικοί τόκοι και συναφή έσοδα	4.381,26	3.819,24		
Πόσοι / (μείον) προσαρμογές για μεταβλητές λογαριασμών κεφαλαίου κίνησης ή που σχετίζονται με τις λειτουργικές δραστηριότητες	17.424,18	(4.188,77)		
Επενδυτικές δραστηριότητες				
Αγορές ενσώματων και άυλων πάγιων στοιχείων	(1.900,24)	(24.564,20)		
Πωλσεις ενσώματων και άυλων πάγιων στοιχείων	196,85	12.177,63		
Προκαταβολές για αγοράς πάγιων στοιχείων	0,00	(15,40)		
Προκαταβολές για απόκτηση επενδύσεων	(20.000,00)	0,00		
Εισπραξίες από πώληση επενδυτικών τίτλων (μετοχών)	0,00	1.469,79		
Τόκοι εισπραχθέντων	2.153,44	4.588,13		
Σύνολο εισπραχθέντων / (κερσών) από επενδυτικές δραστηριότητες (β)	(19.579,98)	(6.335,06)		
Χρηματοδοτικές δραστηριότητες				
Εξοφλήσεις δανείων	(7.524,92)	(42,15)		
Εξοφλήσεις υποχρεώσεων από χρηματοδοτικές μεθόδους (χρεολύσια)	(7.620,38)	(8.938,36)		
Σύνολο εισπραχθέντων / (κερσών) από χρηματοδοτικές δραστηριότητες (γ)	(15.145,30)	(8.978,51)		

ΠΡΟΒΛΕΤΑ ΣΤΟΙΧΕΙΑ ΚΑΙ ΠΛΗΡΟΦΟΡΙΕΣ	
1. Η εταιρία δεν έχει ελεγχθεί φορολογικά για τις χρήσεις από 2007 έως και 2010. Για τις ανελεγχτες φορολογικά χρήσεις έχει σχηματιστεί σφραγιστική / πρόβλεψη ύψους 1.400 μιλ. ευρώ	
2. Πέραν της πρόβλεψης (παρ.1) η εταιρία έχει σχηματίσει πρόβλεψη που ανέρχεται στο ποσό των 29.129,25 μιλ. ευρώ και αφορά σε δαπάνες συντήρησης που αναλογούν στη λειτουργία των αεροσφαιρών (Σημ. 5.39β των οικονομικών καταστάσεων) καθώς και πρόβλεψη ποσού 2.924,77 μιλ. ευρώ που αφορά σε δαπάνες που θα επιβαρυνθούν η εταιρία λόγω της συμφωνίας με την Marfin Investment Group για την αγορά του 100% της Olympic Air (Σημ. 5.39γ των οικονομικών καταστάσεων).	
3. Δεν υπάρχουν επίδικες ή υπό διαίτητρια διαφοράς, καθώς και αποφάσεις δικαστικών ή διαιτηρικών οργάνων που έχουν η ενδέχεται να έχουν σημαντική επίπτωση στην οικονομική κατάσταση ή λειτουργία της εταιρίας. Η εταιρία δεν έχει σχηματίσει πρόβλεψη για τις πάσης φύσεως επίδικες ή υπό διαίτητρια διαφοράς.	
4. Ο αριθμός του απαρχοδομένου προοικτιμικού κατά την 31.12.2012 ήταν 1.347 άτομα ενώ την 31.12.2011 ήταν 1.615 άτομα.	
5. Δεν υπάρχουν στο τέλος της τρέχουσας περιόδου μετοχές της εταιρίας που να κατέχονται από την ίδια.	
6. Η Αεροπορία Αιγίου Α.Ε. συμφώνησε στις 22/10/12 στην αγορά του 100% της Olympic Air από την Marfin Investment Group - Με την ολοκλήρωση της συναλλαγής η Olympic Air θα καταστεί θυγατρική της Aegean. Η συμφωνία τελεί υπό την αίρεση της φερεσίαις της από την Ευρωπαϊκή Επιτροπή Ανταγωνισμού, βάσει της οποίας θα προοριζόταν και το χρονοδιάγραμμα ολοκλήρωσης της. Το τίμημα του 100% της Olympic Air έχει οριστεί σε 72 εκ ευρώ με τμηματική καταβολή μετρητών από την Aegean προς την MIG.	
7. Οι συναλλαγές της χρήσης 2012 και τα υπόλοιπα απαιτήσεων / υποχρεώσεων της 31.12.2012 με τα συνδεδεμένα μέρη κατά την έννοια του	

Ποσά εκφραζόμενα σε μιλιάδες ευρώ	
α) Έσοδα	311,69
β) Έξοδα	1.686,74
γ) Απαιτήσεις	58,77
δ) Υποχρεώσεις	202,84
ε) Συνολικές και εφ'όσον θετικών αποτελεσμάτων και μελίων θετικής	2.898,09
στ) Υποχρεώσεις προς θετικούς αποτελεσμάτων και μελίων θετικής	0,00
ζ) Απαιτήσεις από τα θετικά αποτελέσματα και μελίων θετικής	0,00
α) Τα συνολικά έσοδα μετά από φόρους ανά μετοχή ως εξής:	
Ποσά εκφραζόμενα σε μιλιάδες ευρώ	
Καταβλητέα συνολικά ταμειακά ποσά:	
Αποτελέσματα από αποτελέσματα	(5.254,37)
Αποτελέσματα από επενδύσεις	(1.735,62)
Φόρος εισοδήματος αναπροσαρμογών ταμειακών ποσών	1.401,99
Κατά συνολικά έσοδα μετά από φόρους	(5.608,01)

Αθήνα, 26 Μαρτίου 2013

Ο ΠΡΟΕΔΡΟΣ ΤΟΥ Δ.Σ. Ο ΔΕΥΤΕΡΟΝΟΜΟΣΥΝΘΕΤΟΣ Ο ΟΙΚΟΝΟΜΙΚΟΣ ΔΕΛΤΗΝΤΗΣ Η ΠΡΟΪΤΑΜΕΝΗ ΛΟΓΙΣΤΡΩΝ

ΒΑΣΙΛΑΚΗΣ ΕΥΘ. ΒΕΑΔΡΟΣ ΑΤ ΑΚ 021949 ΓΕΡΓΙΑΝΝΗΣ ΧΡ. ΔΗΜΗΤΡΙΟΣ ΑΤ ΑΒ 64268 ΚΟΥΒΕΛΙΩΤΗΣ Κ. ΜΙΧΑΗΛ ΑΤ Ρ 48829 ΖΑΝΝΗΚΗ Ι. ΜΑΡΙΑ ΑΤ 1 72394

Καθαρή αύξηση / (μείωση) στα ταμειακά διαθέσιμα και ισοδύναμα περιόδου (α) = (β) + (γ)	31/12/2012	31/12/2011
Ταμειακά διαθέσιμα και ισοδύναμα έναρξης περιόδου	168.808,54	184.272,27
Ταμειακά διαθέσιμα και ισοδύναμα λήξης περιόδου	149.299,77	166.808,54



ΑΕΡΟΠΟΡΙΑ ΑΓΙΑΙΟΥ ΑΝΩΝΥΜΗ ΑΕΡΟΠΟΡΙΚΗ ΕΤΑΙΡΙΑ
 ΣΤΟΙΧΕΙΑ ΕΓΚΕΙΡΗΣΗΣ : Διεύθυνση (έδρα) : Εταιρεία : Αρμόδιος υπάλληλος : Ανώτατος Έναρξη :
 Βασιλειάδη 31, 145 64 Κηφισό : ΑΕΡΟΠΟΡΙΑ ΑΓΙΑΙΟΥ : 3265066/093 - Αρμόδιος Γ.Ε.ΜΗ : 179790100

ΣΤΟΙΧΕΙΑ ΚΑΙ ΠΑΡΩΦΟΡΙΕΣ ΚΡΗΣΗΣ από 1 ΙΑΝΟΥΑΡΙΟΥ 2013 έως 31 ΔΕΚΕΜΒΡΙΟΥ 2013
 (Διοικησιμότητα βάσει του κ.ν. 2190/20, άρθρο 135 για επιχειρήσεις που συντάσσουν ετήσιες οικονομικές καταστάσεις, ενοποιημένες και μη, κατά ΔΛΠ)

Το παρόντα στοιχεία και πληροφορίες που προκύπτουν από τις οικονομικές καταστάσεις ετοιμάστηκαν με βάση την ενοποιημένη κατάσταση και τα αποτελέσματα της ΑΕΡΟΠΟΡΙΑ ΑΓΙΑΙΟΥ Α.Ε. Συναρτάει, επιφέρει, στον αναγνώστη, την γραμμή σε επιβεβαιωμένο είδος (συνεδητή) ανάλογη (ή άμεση) ανάλογη με την εταιρία, σε σύγκριση στην διαδικασία διαδότησης της (www.aegeanair.com), όπου αναφέρονται οι οικονομικές καταστάσεις καθώς και η δήλωση ελέγχου του αρμοδίου λογιστή (ελεγκτή).

Σύνθεση Διοικητικού Συμβουλίου
 Ομόλογοι: Βασιλειάδης, Γαβριήλ, εκπαιδευτικό μέλος
 Ευφράτης Βασιλειάδης, Αντιπρόεδρος εκπαιδευτικό μέλος
 Δημήτριος Γεωργιάδης, Άνετος Σύμβουλος εκπαιδευτικό μέλος
 Γεώργιος Βασιλειάδης, μη εκπαιδευτικό μέλος
 Ιωάννης Γεωργιάδης, μη εκπαιδευτικό μέλος
 Ακαθίστατος Δάσκαλος, μη εκπαιδευτικό μέλος
 Χρήστος Γιαννίτσας, μη εκπαιδευτικό μέλος
 Αλέξανδρος Κωνσταντινίδης, μη εκπαιδευτικό μέλος
 Παναγιώτης Ασημακόπουλος, μη εκπαιδευτικό μέλος
 Αλέξανδρος Μπαρδής, ανεξάρτητο μη εκπαιδευτικό μέλος
 Βασίλειος Γάιος Βασιλειάδης, μη εκπαιδευτικό μέλος
 Βίκτωρ Γιάννης, ανεξάρτητο μη εκπαιδευτικό μέλος

ΣΤΟΙΧΕΙΑ ΚΑΤΑΣΤΑΣΗΣ ΟΙΚΟΝΟΜΙΚΗΣ ΘΕΣΗΣ					ΣΤΟΙΧΕΙΑ ΚΑΤΑΣΤΑΣΗΣ ΣΥΝΟΛΙΚΩΝ ΕΣΟΔΩΝ					
	Ετήσια		Ομίλος			Ετήσια		Ομίλος		
	31/12/2013	31/12/2012	31/12/2013	31/12/2012		01/01-31/12/2013	01/01-31/12/2012	01/01-31/12/2013	01/01-31/12/2012	
ΠΕΡΙΛΗΨΗ										
Μεταρρυθμισμένη ενδεικτική ετήσια στοιχεία επιχειρήσεων	78.765,50	89.261,61	81.854,83	89.261,61	Κλίμακας γενικών	662.882,27	562.857,61	698.916,30	562.857,61	
Υπερβόλες και θεμελιώδη	62.416,56	0,00	0,00	0,00	Μετα ελέγχου (Ελεγκτή)	111.051,00	22.308,58	128.793,84	21.208,58	
Υπόλοιπα	0,00	0,00	27.306,30	0,00	Κέρδη / (Ζημιές) προ φόρων, χρηματοδοτικών και αναθεωρημένων αποτελεσμάτων	82.951,50	(8.878,41)	77.696,46	(8.878,41)	
Μεταρρυθμισμένη ετήσια στοιχεία	27.056,40	26.791,31	56.387,44	26.791,31	Κέρδη / (Ζημιές) προ φόρων	83.618,00	(12.618,40)	75.975,47	(12.618,40)	
Κατά μη εκκαθαρισμένα περιουσιακά στοιχεία	41.120,03	65.736,20	57.513,69	65.736,20	Φόρος εισοδήματος	(17.279,27)	2.121,04	(17.316,31)	2.121,04	
Αποβλήματα	5.963,05	5.201,19	39.901,26	5.201,19	Κέρδη / (Ζημιές) μετά από φόρους (Α)	66.338,73	(10.496,46)	57.759,16	(10.496,46)	
Περιουσιακά στοιχεία	46.632,02	47.889,63	76.944,25	47.889,63	Από συνολικά έσοδα μετά από φόρους (Β)	207,71	(1.981,88)	747,71	(1.981,88)	
Κατά εκκαθαρισμένα περιουσιακά στοιχεία	108.195,50	102.680,00	251.208,09	102.680,00	Συνολικώς συνολικά έσοδα μετά από φόρους (Α) + (Β)	67.072,64	(18.478,34)	58.506,86	(18.478,34)	
ΣΥΝΟΛΟ ΕΝΕΡΓΗΤΙΚΟΥ	509.150,64	396.869,01	541.356,15	396.869,01	Κέρδη / (Ζημιές) μετά από φόρους ανά μετρητή - Ποσοστό (σε %)	0,008	(0,1470)	0,808	(0,1470)	
					Κέρδη / (Ζημιές) προ φόρων, χρηματοδοτικών, αναθεωρημένων αποτελεσμάτων και αναθεωρημένων	96.307,22	2.943,57	86.776,83	2.943,57	
ΣΕΙΣ ΚΡΑΤΗΜΑΤΑ ΚΑΙ ΥΠΟΧΡΕΩΣΕΙΣ					ΣΤΟΙΧΕΙΑ ΚΑΤΑΣΤΑΣΗΣ ΜΕΤΑΒΟΛΩΝ ΙΣΤΙΩΝ ΚΕΦΑΛΑΙΩΝ					
Μεταρρυθμισμένα	46.421,11	46.421,11	46.421,11	46.421,11						
Κατά στοιχεία	178.327,26	327.489,26	168.496,13	327.489,26	Ετήσια	31/12/2013	31/12/2012	Ομίλος	31/12/2013	31/12/2012
Μεταρρυθμισμένα	221.448,66	154.329,26	212.877,26	154.329,26						
Υπόλοιπα	0,00	3.362,00	0,00	3.362,00	Συνολικά έσοδα περιόδου (ετήσια)	154.376,39	168.318,39	154.376,39	168.318,39	
Αποβλήματα	116.254,22	95.967,42	133.642,64	95.967,42	Επιφέρει μεταβολών λογιστικής πολιτικής (Δ.Λ.Π. 19)	0,00	1.529,78	0,00	1.529,78	
Περιουσιακά / Αποβλήματα	0,00	4.376,39	0,00	4.376,39	Συνολικώς συνολικά έσοδα μετά από φόρους	67.072,64	(18.478,34)	58.506,86	(18.478,34)	
Αποβλήματα	171.437,76	139.820,81	214.836,27	139.820,81	Συνολικά έσοδα περιόδου (ετήσια)	221.448,66	154.376,39	212.877,26	154.376,39	
Συνολικά έσοδα περιόδου (ετήσια)	287.720,68	242.498,62	348.478,91	242.498,62						
ΣΥΝΟΛΟ ΙΣΤΙΩΝ ΚΕΦΑΛΑΙΩΝ & ΥΠΟΧΡΕΩΣΕΩΝ (Γ) + (Δ) + (Ε)	509.150,64	396.869,01	541.356,15	396.869,01	ΠΡΟΣΩΠΑ ΣΤΟΙΧΕΙΑ ΚΑΙ ΠΑΡΩΦΟΡΙΕΣ					

ΠΡΟΣΩΠΑ ΣΤΟΙΧΕΙΑ ΚΑΙ ΠΑΡΩΦΟΡΙΕΣ

1. Της ενοποιημένης οικονομικής καταστάσεως περιλαμβάνονται οι εταιρείες:
 Επωνυμία: ΑΕΡΟΠΟΡΙΑ ΑΓΙΑΙΟΥ Α.Ε. - ΕΛΛΑΣΙΑ ΕΛΛΑΣΙΑ Μπριτανική ΟΛΙΜΠΙΚ Α.Ε. ΕΛΛΑΣΙΑ ΟΛΙΜΠΙΚ

Επωνυμία	Χώρα Εγγραφείσας	Ισοδύναμο % Συμμετοχής	Μέθοδος Ενοποίησης
ΑΕΡΟΠΟΡΙΑ ΑΓΙΑΙΟΥ Α.Ε.	ΕΛΛΑΣΙΑ	Μπριτανική	ΟΛΙΜΠΙΚ
ΟΛΙΜΠΙΚ Α.Ε.	ΕΛΛΑΣΙΑ	Μπριτανική	ΟΛΙΜΠΙΚ

2. Η εταιρεία δεν έχει ελεγχθεί φορολογικά για τις χρήσεις από 2012 και 2013. Εντός του Δεκεμβρίου 2013 ολοκληρώθηκε ο φορολογικός έλεγχος για τις χρήσεις 2007 έως και 2011, από τον οποίο προέκυψαν φόροι και προστιθέμενοι φόροι 2.413,07 γκν ευρώ. Η εταιρεία έχει προσφέρει στην επιτροπή του άρθρου 708. Για τις χρήσεις αυτές η εταιρεία έχει σχηματίσει εφασταμένη πρόβλεψη ύψους 1.400 γκν. ευρώ. Η χρηματοική εταιρεία είναι ανέλεγκτη φορολογικά για τις χρήσεις 2009 έως 2013. Αναλυτική πληροφορία στην ετησ. 5.40α των ετήσιων οικονομικών καταστάσεων.

3. Γίναν της πρόβλεψη (παρ.2) η εταιρεία έχει σχηματίσει πρόβλεψη που ανέρχεται στο ποσό των 25.475,12 γκν ευρώ και ο όγκος 34.412,83 γκν ευρώ και αφορά οι δεσμεύσεις συντήρησης που αναλογούν στην λειτουργία των αεροσκαφών (Στην 5.40β των οικονομικών καταστάσεων). Επίσης ο όγκος έχει σχηματίσει πρόβλεψη για έσοδα ανακατανομής ύψους 5.932,29 γκν ευρώ.

4. Δεν υπάρχουν ενδείξεις ή υπό διερεύνηση διαφορές, καθώς και αποφασισθεί δεσμεύσεων ή δεσμεύσεων οφειλών που έχουν η ενδεχόμενη έχουν σημαντική επίπτωση στην οικονομική κατάσταση ή λειτουργία της εταιρείας και του ομίλου. Η εταιρεία δεν έχει σχηματίσει πρόβλεψη για τις πιθανές φορολογικές ενδείξεις ή υπό διερεύνηση διαφορές.

5. Ο αριθμός των απαιτούμενων προσωπικών κατά την 31.12.2013 για την εταιρεία ήταν 1.459 άτομα και για τον όμιλο 1.909 άτομα ενώ την 31.12.2012 ήταν 1.347 άτομα για την εταιρεία και τον όμιλο.

6. Δεν υπάρχουν στο τέλος της τρέχουσας περιόδου μαζικές της εταιρείας που να καλύπτονται από την ίδια.

7. Η Αεροπορία Αγιαίου Α.Ε. και η Marfin Investment Group ολοκλήρωσαν την συναλλαγή για την πώληση του 100% της Ολυμπίας Air στην Αεροπορία Αγιαίου Α.Ε. την 23η Οκτωβρίου 2013. Με την ολοκλήρωση της συναλλαγής η Ολυμπία Air αποτελεί θυγατρική της Αεροπορίας Αγιαίου Α.Ε. και συντάσσει την κατάσταση συνολικών εσόδων τα ενοποιημένα στοιχεία αφορούν το χρονικό διάστημα από την ημερομηνία εγγραφής έως και 31/12/2013.

8. Το Δ.Σ. της Εταιρείας αποφάσισε τη σύγκληση Έκτακτης Γενικής Συνέλευσης των Μετόχων στις 14/3/2014 με βασικό θέμα την αύξηση του μετρητικού κεφαλαίου της Εταιρείας κατά το ποσό των 71.417.100 Ευρώ, με κεφαλαιοποίηση μέρους του απομειωμένου - διαφορά από έσοδα μεταρρυθμισμένων από την ίδρυση της Εταιρείας, κατά το ποσό των 1.000 Ευρώ (από 0,65 Ευρώ) και με αύξηση της ονομαστικής αξίας κατά το ποσό των 1,65 Ευρώ και το υπόλοιπο της αύξησης του μετρητικού κεφαλαίου της Εταιρείας κατά το ποσό των 70.417.100 Ευρώ, με μείωση της ονομαστικής αξίας κατά το ποσό των 1,00 Ευρώ (από 1,65 Ευρώ σε 0,65 Ευρώ) και την επιστροφή - καταβολή του αναπόσπαστου ποσού στους μετόχους της Εταιρείας (Στην 5.60β των οικονομικών καταστάσεων).

9. Επειδή της τροποποίησης του Δ.Λ.Π. 19 αναπροσαρμόστηκαν στις προηγούμενες χρήσεις το λοιπό συνολικά αποτελέσματα, τα ίδια κεφάλαια και οι παρτίδες προσωπικού λόγω κέρδους από την υπεραξία. Επίσης οι δεσμεύσεις κεραιών αεροδρόμιων της εταιρείας για την συγκεκριμένη περίοδο 2012, αναπροσαρμόστηκαν οφειλόμενα από τον ομίλο. Η εν λόγω αναπροσαρμογή δεν είχε επίπτωση στα ίδια κεφάλαια και αποτελέσματα της εταιρείας, Αναλυτική πληροφορία δίνεται στις σημειώσεις 5.3 και 5.4 των ετήσιων οικονομικών καταστάσεων.

10. Οι συναλλαγές της χρήσεως 2013 και τα υπόλοιπα απαιτήσεων / υποχρεώσεων της 31.12.2013 με τα συνδεδεμένα μέρη κατά την έννοια του Δ.Λ.Π. 24 αναλύονται στον παρακάτω πίνακα:

Επωνυμία	Ετήσια	Ομίλος
α) Έσοδα	3.085,08	384,63
β) Έσοδα	7.146,22	1.697,31
γ) Απαιτήσεις	3.787,87	88,24
δ) Υποχρεώσεις	1.617,95	200,88
ε) Συναλλαγές και αμοιβές θεμελιωμένων στελεχών και μελών Διοικήσεως	4.713,65	5.155,62
στ) Υποχρεώσεις προς θεμελιωμένα στελέχη και μέλη της Διοικήσεως	0,00	0,00
ζ) Απαιτήσεις από τα θεμελιωμένα στελέχη και μέλη της Διοικήσεως	0,00	0,00

11. Τα λοιπά συνολικά έσοδα μετά από φόρους αναλύονται ως εξής:

	Ετήσια	Ομίλος
Συνολικά έσοδα περιόδου (ετήσια)	2.101,54	3.103,54
Καταβλήματα συμψηφισμένων περιόδων	(1.756,47)	(1.756,47)
Καταβλήματα προς τρίτους χρηματοοικονομική εταιρεία	1.682,88	1.682,88
Μόρος εισοδήματος	(202,55)	(202,55)
Σύνολο (α)	822,61	(5.608,01)
β) Με μεταβλητότητα στο απομειωμένο κεφάλαιο διαφορά	(114,70)	(468,94)
Καταβλήματα φόρων	28,80	92,97
Σύνολο (β)	(84,90)	(373,87)
Συνολικά έσοδα μετά από φόρους	737,71	(5.981,88)

Αθήνα, 27 Φεβρουαρίου 2014

Ο ΠΡΟΕΔΡΟΣ ΤΟΥ Δ.Σ. **Ο ΔΙΕΥΘΥΝΩΝ ΣΥΜΒΟΥΛΟΣ**

ΒΑΣΙΛΑΚΗΣ ΕΥΓ. ΘΕΟΔΩΡΟΣ **ΓΕΩΡΓΙΑΝΝΗΣ ΣΠ. ΔΙΟΝΥΣΙΟΣ**
 Α.Τ. ΑΦ035149 Α.Τ. ΑΦ 642465

Ο ΟΙΚΟΝΟΜΙΚΟΣ ΔΙΕΥΘΥΝΤΗΣ **Η ΠΡΟΣΙΤΑΜΕΝΗ ΔΙΟΙΤΗΡΙΑ**

ΣΤΟΙΧΕΙΑ ΚΑΙ ΠΛΗΡΟΦΟΡΙΕΣ ΧΡΗΣΗΣ ΤΩΝ 1 ΙΑΝΟΥΑΡΙΟΥ 2014 έως 31 ΔΕΚΕΜΒΡΙΟΥ 2014
(Θρησκευόμενη βάση του κ.ν. 2190/20, άρθρο 125 για επιχειρησιακά στοιχεία σύμφωνα με την οικονομική κατάσταση, ενοποιημένες και μη, κατά ΔΛΠ)

Τα παρακάτω στοιχεία και πληροφορίες που προκύπτουν από τις οικονομικές καταστάσεις σταθμίζονται σύμφωνα με τη γενική εγγραφή για την οικονομική κατάσταση και τα αποτελέσματα της ΑΕΡΟΠΟΡΙΑ ΑΙΓΑΙΟΥ Α.Ε. Συνοψίζονται, εκτός από αναγνώσεις, πριν αρχίσει οι διαδικασίες ελέγχου συντάσσονται ελεγχόμενη ή άλλη συναλλαγή με την εταιρεία, να ανατρέξει στην διεύθυνση διαδικτυακή της (www.aegeanair.com), όπου αναφέρονται οι οικονομικές καταστάσεις καθώς και η έκθεση ελέγχου του ορκωτού ελεγκτή λογιστή.

Αρμόλις Υπάλληλοι - Νοσηρία : Τηλεφωνία Ανωτέρων, Δεξιότατη Α.Ε. & Πίστεως	Φιλόδοξοι Βασιλείδης, Πρόεδρος εκτελεστικού μέρους
Διεύθυνση Διαδικτυακή : www.aegeanair.com	Ευθύμιο Βασιλείδης, Αντιπρόεδρος εκτελεστικού μέρους
Παραρτηματική Έκθεση των ετήσιων οικονομικών καταστάσεων στο το Δ.Σ. : 26 Μαρτίου 2015	Αργύριος Παπαδόπουλος, Διευθύνων Σύμβουλος εκτελεστικού μέρους
Ορκωτός ελεγκτής λογιστής : Μηχανικός Διοικητικός (ΑΜ 13191)	Γεώργιος Βασιλείδης, μη εκτελεστικό μέλος
Ελεγκτική Εταιρεία : ΕΕΘΥΣ HELLAS Α.Ε. (Α.Η. 155)	Ιάκωβος Γεωργιάδης, μη εκτελεστικό μέλος
Υπόψη έκθεσης ελέγχου ελεγκτή : Μη σύμφωνη γνώμη	Χρήστος Ιωάννου, μη εκτελεστικό μέλος
	Αργύριος Κωνσταντίνου, μη εκτελεστικό μέλος
	Παναγιώτης Ασημακόπουλος, μη εκτελεστικό μέλος
	Αλέξανδρος Χατζηεπίσκοπος, μη εκτελεστικό μέλος
	Νικόλαος Φαίσιος Νουτσόπουλος, μη εκτελεστικό μέλος
	Βασίλειος Πύρνας, ανεξάρτητο μη εκτελεστικό μέλος

(Ποσό σε ευρώ/€)					ΣΤΟΙΧΕΙΑ ΚΑΤΑΣΤΑΣΗΣ ΟΙΚΟΝΟΜΙΚΗΣ ΘΕΣΗΣ					ΣΤΟΙΧΕΙΑ ΚΑΤΑΣΤΑΣΗΣ ΣΥΝΟΛΙΚΩΝ ΕΣΟΔΩΝ				
	Ετήσια		Ορισμός			Ετήσια		Ορισμός			Ετήσια		Ορισμός	
	31/12/2014	31/12/2013	31/12/2014	31/12/2013		01/01-31/12/2014	01/01-31/12/2013	01/01-31/12/2014	01/01-31/12/2013					
ΕΠΕΝΔΥΣΗ					Κόστος αγαστών	850.881,29	682.882,72			Κόστος αγαστών	850.881,29	682.882,72		
Προγράμματα/ενοίκια πλοίων σταθμίζονται	78.587,99	78.768,50	80.488,00	81.004,81	Κόστος κέρδη / (ζημιές) κέρδη / (ζημιές) προ φόρων, χρηματοδοτικών και αποθεμάτων αποτελεσμάτων	117.946,59	113.255,80	145.418,11	145.793,64	Κόστος κέρδη / (ζημιές) κέρδη / (ζημιές) προ φόρων	117.946,59	113.255,80	145.418,11	145.793,64
Επιδοτήσεις σε θυγατέρες	62.416,56	62.416,56	0,00	0,00	Κέρδη / (ζημιές) μετά από φόρους	83.504,41	82.581,50	105.976,23	77.696,48	Κέρδη / (ζημιές) μετά από φόρους (Α)	83.504,41	82.581,50	105.976,23	77.696,48
Ποσάκια	0,00	0,00	30.102,30	30.102,30	Από συνολικό έσοδο/ζημιά μετά από φόρους (Β)	71.776,83	83.616,00	94.630,54	75.075,47	Κέρδη / (ζημιές) μετά από φόρους (Α) + (Β)	71.776,83	83.616,00	94.630,54	75.075,47
Άλλα περιουσιακά στοιχεία	28.474,78	27.296,49	57.302,21	57.299,44	Μεταφορά αποτελεσμάτων από επεξεργασία αποτελεσμάτων	164.810,61	117.239,22	174.389,50	177.318,11	Κέρδη / (ζημιές) μετά από φόρους (Α)	164.810,61	117.239,22	174.389,50	177.318,11
Από μη εκκαθαρισμένα περιουσιακά στοιχεία	92.712,00	41.128,07	105.336,78	94.013,70	Μεταφορά αποτελεσμάτων από επεξεργασία αποτελεσμάτων	66.866,39	66.339,73	80.345,00	87.739,15	Κέρδη / (ζημιές) μετά από φόρους (Β)	66.866,39	66.339,73	80.345,00	87.739,15
Αποθέματα	8.272,45	5.862,65	13.227,24	16.022,28	Συνολικότητα συνολικού έσοδο/ζημιά μετά από φόρους (Α) + (Β)	153.288,02	150,00	164.810,61	165,00					
Αποθήκες από πτήσεις	78.420,03	48.022,02	87.648,24	76.944,55	Κέρδη / (ζημιές) μετά από φόρους ανά μετοχή - βασικό (σε €)	0,7963	0,3288	1,1236	0,8088					
Από εκκαθαρισμένα περιουσιακά στοιχεία	211.285,32	244.195,59	293.126,70	251.248,08	Κέρδη / (ζημιές) προ φόρων, χρηματοδοτικών, αποθεμάτων αποτελεσμάτων και αναπροτιμήσεων	94.963,11	94.307,22	118.760,59	88.778,83					
ΣΥΝΟΛΟ ΕΠΕΝΔΥΣΕΩΝ	580.189,12	508.120,84	627.442,86	561.356,15										
ΣΥΝΟΛΟ ΕΠΕΝΔΥΣΕΩΝ	580.189,12	508.120,84	627.442,86	561.356,15										

ΣΤΟΙΧΕΙΑ ΚΑΤΑΣΤΑΣΗΣ ΜΕΤΑΒΟΛΩΝ ΙΣΤΩΝ ΚΕΦΑΛΑΙΩΝ

	Ετήσια			
	31/12/2014	31/12/2013		
Μεταφορά κερμάτων	46.421,11	46.421,11	46.421,11	46.421,11
Από στοιχεία Ίσως Κερφαίων	155.086,15	175.027,76	170.047,73	166.456,13
Σύνολο Ίσως Κερφαίων (Α)	201.507,26	221.448,86	216.468,84	212.877,24
Μεταφορά κερμάτων/Διακρίσεις υπεραξίας	0,00	0,00	0,00	0,00
Προβλεπόμενα/Αποτελέσματα μεταρρυθμίσεων υπεραξίας	398.958,61	114.264,22	125.176,63	133.642,64
Μεταφορά κερμάτων/Διακρίσεις υπεραξίας/Αποτελέσματα μεταρρυθμίσεων υπεραξίας	0,00	0,00	0,00	0,00
Μεταφορά κερμάτων/Αποτελέσματα μεταρρυθμίσεων υπεραξίας	398.958,61	114.264,22	125.176,63	133.642,64
Σύνολο υπεραξιών (Β)	398.958,61	114.264,22	125.176,63	133.642,64
ΣΥΝΟΛΟ ΙΣΤΩΝ ΚΕΦΑΛΑΙΩΝ & ΥΠΕΡΑΞΙΩΝ (Γ) = (Α) + (Β)	580.189,12	508.120,84	627.442,86	561.356,15

ΣΤΟΙΧΕΙΑ ΚΑΤΑΣΤΑΣΗΣ ΤΑΜΕΙΑΚΩΝ ΠΟΩΝ

	Ετήσια		Ορισμός	
	31/12/2014	31/12/2013	31/12/2014	31/12/2013
Διαθεσίμων Διαθεσίμων				
Κέρδη / (ζημιές) προ φόρων	71.776,83	83.616,00	84.636,94	75.075,46
Από/προς μεταβολές				
Κέρδη/ζημιές	11.938,70	11.762,72	13.813,36	13.086,36
Καταθέσεις	4.486,03	(3.320,72)	2.748,29	1.631,43
Αποδοκίματα/δωρεές	8.876,40	(3.123,62)	8.421,95	(3.316,28)
Ζημιές από απομείωση τίτλων	55,14	0,00	55,14	1.146,76
Καταθέσεις/Αποδοκίματα, κέρδη, κέρδη και (ζημιές) συνολικής δραστηριότητας	(3.826,96)	(3.399,77)	(3.496,62)	(3.244,78)
Κερμολογία τίτλων και συναφή έξοδα	4.686,36	3.778,43	4.956,76	3.814,46
Κέρδη / (ζημιές) προ φόρων	16.788,67	18.644,73	19.606,81	15.247,26
Κέρδη / (ζημιές) προ φόρων	(16,788,67)	(18,644,73)	(19,606,81)	(15,247,26)
Κέρδη / (ζημιές) προ φόρων	(16,788,67)	(18,644,73)	(19,606,81)	(15,247,26)
Κέρδη / (ζημιές) προ φόρων	(16,788,67)	(18,644,73)	(19,606,81)	(15,247,26)
Κέρδη / (ζημιές) προ φόρων	(16,788,67)	(18,644,73)	(19,606,81)	(15,247,26)
Σύνολο κερμάτων / (ζημιών) από λειτουργία	96.831,12	111.289,76	111.543,66	104.817,78
Σύνολο κερμάτων / (ζημιών) από λειτουργία	96.831,12	111.289,76	111.543,66	104.817,78

ΠΡΟΣΩΠΑ ΣΤΟΙΧΕΙΑ ΚΑΙ ΠΛΗΡΟΦΟΡΙΕΣ

1. Όνομα	Χώρα καταγωγής	Ποσοστό	Μέθοδος Εκπομπής
ΑΕΡΟΠΟΡΙΑ ΑΙΓΑΙΟΥ Α.Ε.	ΕΛΛΑΔΑ	100%	ΟΜΟΗ
OLYMPIA AIR A.E.	ΕΛΛΑΔΑ	100%	ΟΜΟΗ

Τα στοιχεία των ενοποιημένων οικονομικών καταστάσεων της τριμηνιαίας περιόδου δεν είναι συγκρίσιμα με αυτά της συγκριτικής περιόδου δεδομένου ότι η απόφαση της Διοικήσεως OLYMPIA AIR ΑΕ έγινε την 23.10.2013

2. Για την εταιρεία οι χρήσεις 2012 και 2013 της εταιρείας, ελεγχθέντες βάσει της φορολογικής νομοθεσίας (ΠΟΛ 1159/2011) από τους τραπεζικούς ελεγκτές. Εντός του Δεκεμβρίου 2013 ολοκληρώθηκε ο φορολογικός έλεγχος για τις χρήσεις 2007 έως και 2011, από τον οποίο προέκυψε φόρος, τόκος και προστιθέμενη συνολικού ύψους 2.413 κ. ευρώ. Η εταιρεία προέβλεψε το μεγαλύτερο μέρος των διαβαρύνσεων και καταβλήθηκαν και έχει προσφέρει στα διαστήματα για το μέρος των διαβαρύνσεων που είναι αποσβεσθέντα υπό τη διαμερίσθαι των αποτελεσμάτων δεδομένου ότι εκκλιόντων από ορισμένες προβλέψεις ποσού 1.400 κ. ευρώ, εκ των οποίων 461 κ. ευρώ κέρδη των προαναφερθέντων διαφορών.

3. Η διοικητική εταιρεία OLYMPIA AIR A.E. α έχει ελεγχθεί για τις χρήσεις 2011, 2012 και 2013 βάσει της φορολογικής νομοθεσίας (ΠΟΛ 1159/2011) από τους τραπεζικούς ελεγκτές. Για τις χρήσεις 2009-2012 ελεγχθέντες με τραπεζικό έλεγχο που ολοκληρώθηκε εντός του Νοεμβρίου 2014. Για την θυγατρική δεν έχουν σχηματιστεί προβλέψεις για διαφορές φορολογικού ελέγχου λόγω των σημαντικών ανισορροπιών φορολογικών όψεων.

4. Πέραν της προβλέψης (παρ.2) η εταιρεία έχει σχηματίσει προβλέψεις που ανέρχονται στο ποσό των 22.450,54 κ. ευρώ και ο όλος 29.200,89 κ. ευρώ και αφορά σε δαπάνες συντήρησης που αναλογούν στη λειτουργία των αεροσκαφών (Παμ 1.409) των οικονομικών καταστάσεων. Επίσης ο όλος έχει σχηματιστεί λοιπών προβλέψεων ποσού 1.238,12 κ. ευρώ.

4. Δεν υπάγονται επίσημα ή υπό διαμερίσθαι διαφορές, καθώς και αποφασισθέντες ή διαπραγματευθέντες με ίδιους ή τρίτους αντιστοίχως στην ορισμένη επίσημη στην οικονομική κατάσταση ή λειτουργία της εταιρείας και το αμείβει. Η εταιρεία δεν έχει προβλέψει για τις πιθανές φορολογικές επίδρασεις ή υπό διαμερίσθαι διαφορές.

5. Ο αριθμός των απορροφούμενων προνομιούχων κατά την 31.12.2014 για την εταιρεία ήταν 1.678 άτομα και για τον όλο 1.988 άτομα ενώ την 31.12.2013 ήταν 1.459 άτομα για την εταιρεία και για τον όλο 1.809 άτομα.

6. Δεν υπάγονται στο τίτλος της τριμηνιαίας περιόδου μετοχής της εταιρείας που να κατέχονται από την ίδια.

7. Η Αεροπορία Αιγαίου Α.Ε. και η Marfin Investment Group ολοκλήρωσαν την συναλλαγή για την πώληση του 100% της Olympra Air Α.Ε. στην Αεροπορία Αιγαίου Α.Ε. την 23η Οκτωβρίου 2013. Με την ολοκλήρωση της συναλλαγής η Olympra Air αποτελεί θυγατρική της Αεροπορίας Αιγαίου Α.Ε.

8. Η Έκτακτη Γενική Συνέλευση των Μετόχων που συνεκλήθη στις 14/3/2014 αποφάσισε την αύξηση του μετοχικού κεφαλαίου της εταιρείας κατά το ποσό των 71.417.100 Ευρώ, με κεφαλοποίηση μέρους του αποθεματικού -νομόφαση από έκδοση μετρητών υπέρ το όνομα και με αύξηση της συνολικής αξίας κάθε μετοχής της εταιρείας κατά 1,00 Ευρώ (από 0,85 Ευρώ σε 1,85 Ευρώ) και την καταβολή -καταβολή του αντίστοιχου ποσού στους μετόχους της εταιρείας -39 οριστικά ελέγχεται πραγματοποιήθηκε στις 07/07/2014 (Παμ 5.398 των οικονομικών καταστάσεων).

9. Οι συναλλαγές της χρήσης 2013 και τα αποτελέσματα αποτελούν / υπολογίζονται στις 31.12.2014 με τα συνδεδεμένα μέρη κατά την έννοια του ΔΛΠ 24 αναφέρονται στον παρακάτω πίνακα :

(Ποσάκια σε ευρώ/€)

Συναλλαγές με συνδεδεμένα μέρη	Ετήσια	Ορισμός
	31/12/2014	31/12/2013
Α) Έσοδο	5.622,19	736,43
Β) Έξοδα	98.286,13	1.602,15
Γ) Αποτίμηση	1.494,45	60,88
Δ) Προβλεπόμενα	3.265,64	340,20
Ε) Συνολικές και ενομολογικές διακρίσεις από κέρδη και ζημιές	4.833,60	5.803,98
ΣΤ) Προβλεπόμενα προς διακρίσεις από κέρδη και ζημιές	881,68	881,68
Ζ) Αποτελέσματα από τις διακρίσεις από κέρδη και ζημιές	0,00	0,00

35. Τα συνδεδεμένα μέρη (έσοδα/ζημιές) μετά από φόρους αναφέρονται ως εξής :

Ετήσια	Ορισμός	
31/12/2014	31/12/2013	
Αεροπορία Αιγαίου Α.Ε.	1.863,27	3.293,54
Μεταφορές Αεροπορίας Αιγαίου Α.Ε.	(4.512,12)	(3.758,47)
Συνολικά	(2.648,85)	(484,93)
ΟΙΚΟΝΟΜΙΚΗ ΕΞΥΠΝΕΥΣΗ	832,61	(3.283,49)
Συνολικά	(1.816,24)	(868,42)
Αεροπορία Αιγαίου Α.Ε.	1.863,27	3.293,54
Μεταφορές Αεροπορίας Αιγαίου Α.Ε.	(4.512,12)	(3.758,47)
Συνολικά	(2.648,85)	(484,93)
ΟΙΚΟΝΟΜΙΚΗ ΕΞΥΠΝΕΥΣΗ	832,61	(3.283,49)
Συνολικά	(1.816,24)	(868,42)

ΑΕΡΟΠΟΡΙΑ ΑΙΓΑΙΟΥ ΑΝΩΝΥΜΗ ΑΕΡΟΠΟΡΙΚΗ ΕΤΑΙΡΙΑ

ΣΤΟΙΧΕΙΑ ΚΑΙ ΠΛΗΡΟΦΟΡΙΕΣ ΠΕΡΙΟΔΟΥ από 1 ΙΑΝΟΥΑΡΙΟ 2016 έως 31 ΔΕΚΕΜΒΡΙΟΥ 2016
(θρυλασμένα βήματα του άρθρου 4 του Ν. 4403/2016 για επιχειρήσεις που συντάσσουν ετήσιες οικονομικές καταστάσεις, ενοποιημένες και μη, κατά ΔΑΤ)

Τα παρακάτω στοιχεία και πληροφορίες που προκύπτουν από τις οικονομικές καταστάσεις σε μία γενική ενμύληση για την οικονομική κατάσταση και τα αποτελέσματα της ΑΕΡΟΠΟΡΙΑ ΑΙΓΑΙΟΥ Α.Ε. Συγκολληθεί, επεκτάθηκε στον αναγκαστικό, πριν προβεί σε αποδόσεις ίδιου συνόλου) επιλογή ή άλλη αναλογία με την εταιρία, να αντρεφεί στην διαθέσιμη δωδεκάτιξη της (www.aegeanair.com), όπου αναγράφονται οι οικονομικές καταστάσεις.

ΣΤΟΙΧΕΙΑ ΕΠΙΧΕΙΡΗΣΗΣ:
Διεύθυνση: Βίλνιτον 31, 145 64 Κηφισός
Αριθμός μετρώου: 3280106B/993
Αριθμός Εταιρείας: Εταιρία Βίλνιτον AM 20411
Νέος κωδικός: Ermit & Young (ΕΛΜΣ) Α.Ε.
Ελεγχτική εταιρία: Με σύμφωνη γνώμη

Αριθμός Υποεπιχειρήσεων: Υποεπιχειρήσεις: Διεύθυνση Α.Ε. & Πάτρους
Διεύθυνση Δωδεκάτιξης: www.aegeanair.com
Ημερομηνία έκδοσης των οικονομικών καταστάσεων από το Δ.Σ.: 22 Μαρτίου 2017

Σύνθεση Διοικητικού Συμβουλίου
Πρόεδρος: Γεωργίου Γεωργίου, Πρόεδρος εκτελεστικό μέλος
Γεωργίου Γεωργίου, Αντιπρόεδρος εκτελεστικό μέλος
Δημήτριος Γεωργίου, Διευθυντής Συμβούλου εκτελεστικό μέλος
Γεωργίου Γεωργίου, με εκτελεστικό μέλος
Αντιστέφανος Δολιάς, με εκτελεστικό μέλος
Χρήστος Βιάννος, με εκτελεστικό μέλος
Κωνσταντίνος Κολακιάς, ανεξάρτητο με εκτελεστικό μέλος
Αργύριος Κωνσταντινίδης, με εκτελεστικό μέλος
Γεωργίου Γεωργίου, με εκτελεστικό μέλος
Αλέξανδρος Μακρής, ανεξάρτητο με εκτελεστικό μέλος
Νικόλαος Γεωργίου Νηπιούλης, με εκτελεστικό μέλος
Βίκτωρ Πύρρος, ανεξάρτητο με εκτελεστικό μέλος

(Ποσό σε χιλιάδες €)

	Ετησίως		Ομίλος		ΣΤΟΙΧΕΙΑ ΚΑΤΑΣΤΑΣΗΣ ΣΥΝΟΛΙΚΩΝ ΕΣΟΔΩΝ			
	31/12/2016	31/12/2015	31/12/2016	31/12/2015	01/01-31/12/2016	01/01-31/12/2015	01/01-31/12/2016	01/01-31/12/2015
ΕΣΟΔΙΑ								
Πωλησιών αεροπλανίων ενδοετήσια πωλησιών εναερίων	100.915,74	103.867,01	100.768,20	103.937,07	891.534,49	921.718,09	1.000.111,38	962.963,63
Πωλησιών σε θυγατέρες	72.414,56	72.414,56	0,00	0,00	89.132,51	111.084,37	104.466,48	113.944,38
Πωλησιών	0,00	0,00	29.756,50	29.756,50	0,00	0,00	0,00	0,00
Άλλοι περιλαμβανόμενα εσοδή	28.170,80	28.973,11	47.046,73	47.682,29	0,00	0,00	0,00	0,00
Από μη εκκαθαρωμένα περιλαμβανόμενα εσοδή	32.501,57	66.218,83	38.398,83	82.860,05	0,00	0,00	0,00	0,00
Αποδοτίων	8.974,90	8.615,96	16.079,85	13.181,67	0,00	0,00	0,00	0,00
Αποδοτίων από πωλήσεις	92.064,11	111.713,12	100.937,88	104.479,87	0,00	0,00	0,00	0,00
Από εκκαθαρωμένα περιλαμβανόμενα εσοδή	246.106,79	238.495,89	302.734,29	277.019,68	0,00	0,00	0,00	0,00
ΣΥΝΟΛΟ ΕΣΟΔΩΝ	581.606,48	629.309,60	650.761,87	668.834,02	980.667,00	1.032.802,46	1.104.577,86	1.076.968,01
ΛΑΙΑ ΚΕΦΑΛΑΙΑ ΚΑΙ ΥΠΟΧΡΩΣΗ								
Πρωτόκολλο κεφαλαίων	46.421,11	46.421,11	46.421,11	46.421,11	0,00	0,00	0,00	0,00
Από πωλησιών	100.000,00	100.000,00	100.000,00	100.000,00	0,00	0,00	0,00	0,00
Σύνολο Ίδιων Κεφαλαίων (Α)	146.421,11	146.421,11	146.421,11	146.421,11	0,00	0,00	0,00	0,00
Παροχές οφελών εργαζομένων	0,00	0,00	0,00	0,00	0,00	0,00	0,00	0,00
Προβλεπόμενα / Ανεπιβεβαιωμένα οφέλη εργαζομένων	77.506,39	103.645,99	87.287,20	113.884,78	0,00	0,00	0,00	0,00
Προβλεπόμενα / Ανεπιβεβαιωμένα οφέλη εργαζομένων	0,00	0,00	0,00	0,00	0,00	0,00	0,00	0,00
Ανεπιβεβαιωμένα οφέλη εργαζομένων	289.142,95	326.480,09	319.403,62	327.974,81	0,00	0,00	0,00	0,00
Σύνολο υποχρεώσεων (Β)	367.149,34	429.126,08	406.690,82	441.859,59	0,00	0,00	0,00	0,00
Σύνολο κεφαλαίων / υποχρεώσεων (Γ) = (Α) + (Β)	513.571,75	575.547,19	552.731,98	588.280,70	0,00	0,00	0,00	0,00

	Ετησίως		Ομίλος		ΠΡΟΣΘΕΤΑ ΣΤΟΙΧΕΙΑ ΚΑΙ ΠΛΗΡΟΦΟΡΙΕΣ			
	31/12/2016	31/12/2015	31/12/2016	31/12/2015	1. ΣΤΕΝΟΙΣ ΟΡΙΣΜΟΙ	2. ΣΤΕΝΟΙΣ ΟΡΙΣΜΟΙ	3. ΣΤΕΝΟΙΣ ΟΡΙΣΜΟΙ	4. ΣΤΕΝΟΙΣ ΟΡΙΣΜΟΙ
ΚΑΤΑΣΤΑΣΗ ΕΠΙΧΕΙΡΗΣΗΣ								
Κέρδη / (ζημιές) προ φόρων	59.017,76	61.069,06	51.998,60	100.316,89	ΑΕΡΟΠΟΡΙΑ ΑΙΓΑΙΟΥ Α.Ε.	ΕΛΛΑΔΑ	Μετρώου	100%
Κέρδη / (ζημιές) μεταφορών	16.922,66	12.720,86	17.984,43	34.010,00	OLYMPIC AIR A.E.	ΕΛΛΑΔΑ	100%	ΟΛΙΚΗ
Αποδοτίων	0,00	0,00	0,00	0,00	ΑΕΓΕΑΝ ΑΙΡΛΙΝΣ ΚΥΠΡΟΣ ΛΤΔ	ΚΥΠΡΟΣ	100%	ΟΛΙΚΗ
Αποδοτίων προ φόρων	12.273,76	(16.381,49)	(8.907,79)	(18.007,79)				
Αποδοτίων φορολογικών	2.113,83	(8.282,48)	1.908,53	(7.850,80)				
Αποδοτίων φορολογικών	153,14	(1.132,83)	177,06	(1.351,59)				
Αποδοτίων φορολογικών	5.392,93	5.818,28	5.517,68	5.869,81				
Κέρδη / (ζημιές) προ φόρων με μεταβολές λειτουργικών κεφαλαίων								
Κέρδη / (ζημιές) προ φόρων	(238,94)	(151,34)	(2.898,18)	248,24				
Κέρδη / (ζημιές) μεταφορών	(13.281,66)	(42.123,83)	(14.407,51)	(29.890,40)				
Κέρδη / (ζημιές) μεταφορών	16.720,08	42.251,33	36.879,91	38.217,05				
Κέρδη / (ζημιές) μεταφορών	(3.367,91)	(2.960,22)	(3.486,99)	(2.853,76)				
Κέρδη / (ζημιές) μεταφορών	(24.268,22)	(18.420,20)	(24.268,22)	(18.420,20)				
Σύνολο κερδών / (ζημιών) προ φόρων με μεταβολές λειτουργικών κεφαλαίων (α)	37.881,91	94.298,72	59.776,18	69.992,65				
ΚΑΤΑΣΤΑΣΗ ΕΠΙΧΕΙΡΗΣΗΣ								
Κέρδη / (ζημιές) προ φόρων	(4.981,97)	(20.090,82)	(4.671,13)	(20.378,51)				
Κέρδη / (ζημιές) προ φόρων	0,00	172,15	0,00	1.980,71				
Κέρδη / (ζημιές) προ φόρων	32.997,28	30.622,38	32.997,28	30.622,38				
Κέρδη / (ζημιές) προ φόρων	0,00	(43.501,27)	0,00	(43.501,27)				
Κέρδη / (ζημιές) προ φόρων	36.708,16	12.301,60	41.294,35	12.301,60				
Κέρδη / (ζημιές) προ φόρων	(10.400,81)	(90.400,81)	0,00	0,00				
Κέρδη / (ζημιές) προ φόρων	20.308,29	40.000,00	(10.400,81)	(10.400,81)				
Κέρδη / (ζημιές) προ φόρων	126,08	703,96	182,00	714,67				
Σύνολο κερδών / (ζημιών) προ φόρων με μεταβολές λειτουργικών κεφαλαίων (β)	24.841,43	(40.191,81)	39.382,27	(28.498,23)				
ΚΑΤΑΣΤΑΣΗ ΕΠΙΧΕΙΡΗΣΗΣ								
Κέρδη / (ζημιές) προ φόρων	(49.889,00)	(49.889,00)	(49.889,00)	(49.889,00)				
Κέρδη / (ζημιές) προ φόρων	(139.099,47)	(79.729,06)	(139.099,47)	(79.729,06)				
Σύνολο κερδών / (ζημιών) προ φόρων με μεταβολές λειτουργικών κεφαλαίων (γ)	(188.988,47)	(129.618,06)	(188.988,47)	(129.618,06)				
Κέρδη / (ζημιές) / (ζημιές) προ φόρων με μεταβολές λειτουργικών κεφαλαίων (δ)								
Κέρδη / (ζημιές) / (ζημιές) προ φόρων	52.487,67	(45.507,67)	59.152,88	(18.157,16)				
Κέρδη / (ζημιές) / (ζημιές) προ φόρων	142.946,68	187.554,65	189.324,88	207.482,23				
Κέρδη / (ζημιές) / (ζημιές) προ φόρων	194.434,35	142.046,98	248.477,76	189.324,88				
Κέρδη / (ζημιές) / (ζημιές) προ φόρων με μεταβολές λειτουργικών κεφαλαίων (ε)	389.968,70	386.588,56	447.855,52	381.837,95				
Κέρδη / (ζημιές) / (ζημιές) προ φόρων με μεταβολές λειτουργικών κεφαλαίων (στ)								
Κέρδη / (ζημιές) / (ζημιές) προ φόρων	21.589,25	26.799,64	21.589,25	26.799,64				
Κέρδη / (ζημιές) / (ζημιές) προ φόρων	36.799,29	(48.765,30)	36.799,29	(48.765,30)				
Κέρδη / (ζημιές) / (ζημιές) προ φόρων	(16.634,00)	6.536,34	(16.634,00)	6.536,34				
Κέρδη / (ζημιές) / (ζημιές) προ φόρων με μεταβολές λειτουργικών κεφαλαίων (ζ)	1.944,54	(15.429,32)	1.944,54	(15.429,32)				
Κέρδη / (ζημιές) / (ζημιές) προ φόρων με μεταβολές λειτουργικών κεφαλαίων (η)								
Κέρδη / (ζημιές) / (ζημιές) προ φόρων	1.944,54	1.944,54	1.944,54	1.944,54				
Κέρδη / (ζημιές) / (ζημιές) προ φόρων	(1.944,54)	(1.944,54)	(1.944,54)	(1.944,54)				
Κέρδη / (ζημιές) / (ζημιές) προ φόρων με μεταβολές λειτουργικών κεφαλαίων (θ)	0,00	0,00	0,00	0,00				
Κέρδη / (ζημιές) / (ζημιές) προ φόρων με μεταβολές λειτουργικών κεφαλαίων (ι)								
Κέρδη / (ζημιές) / (ζημιές) προ φόρων	0,00	0,00	0,00	0,00				
Κέρδη / (ζημιές) / (ζημιές) προ φόρων	0,00	0,00	0,00	0,00				
Κέρδη / (ζημιές) / (ζημιές) προ φόρων με μεταβολές λειτουργικών κεφαλαίων (κ)	0,00	0,00	0,00	0,00				
Κέρδη / (ζημιές) / (ζημιές) προ φόρων με μεταβολές λειτουργικών κεφαλαίων (λ)								
Κέρδη / (ζημιές) / (ζημιές) προ φόρων	0,00	0,00	0,00	0,00				
Κέρδη / (ζημιές) / (ζημιές) προ φόρων	0,00	0,00	0,00	0,00				
Κέρδη / (ζημιές) / (ζημιές) προ φόρων με μεταβολές λειτουργικών κεφαλαίων (μ)	0,00	0,00	0,00	0,00				

Αθήνα, 22 Μαρτίου 2017

Ο ΠΡΟΕΔΡΟΣ ΤΟΥ Δ.Σ.

Ο ΔΙΕΥΘΥΝΤΗΣ ΣΥΜΒΟΥΛΟΣ

ΒΑΣΙΛΕΙΑΣ ΕΥΓ. ΘΕΟΔΩΡΟΣ
Α.Τ. Α0231549

ΓΕΡΓΟΓΙΑΝΝΗΣ ΧΡ. ΔΗΜΗΤΡΙΟΣ
Α.Τ. ΑΒ 642495

Ο ΟΙΚΟΝΟΜΟΣ ΔΙΕΥΘΥΝΤΗΣ

Η ΠΡΟΪΣΤΑΜΕΝΗ ΛΟΓΙΣΤΗΡΩΝ

ΚΟΥΒΑΛΙΩΤΗΣ ΜΕΛΑΧΗΣ
Α.Τ. Ρ498029

ΖΑΝΝΑΚΗ Ι. ΜΑΡΙΑ
Α.Τ. Ρ723994